# Peace Corps

## Tunisian Arabic A beginner's course




DOCUMENT RESUME

ED 402 739	FL 024 288
AUTHOR	Amor, Taoufik Ben
TITLE	A Beginner's Course in Tunisian Arabic.
INSTITUTION	Peace Corps, Tunis (Tunisia).
PUB DATE	90
NOTE	258p.; Photocopied pages and illustrations may not reproduce clearly.
PUB TYPE	Guides - Classroom Use - Teaching Guides (For Teacher) (052)
LANGUAGE	Arabic; English
EDRS PRICE	MF01/PC11 Plus Postage.
DESCRIPTORS	Alphabets; *Arabic; Conversational Language Courses; Daily Living Skills; Dialogs (Language); Foreign Countries; Grammar; *Interpersonal Communication; Introductory Courses; Language Usage; Phonology; Regional Dialects; Second Language Instruction; *Second Language Learning; Sociocultural Patterns; Uncommonly Taught Languages; Vocabulary Development; Voluntary Agencies; Volunteer Training
IDENTIFIERS	*Arabic (Tunisian); Peace Corps; *Tunisia

#### ABSTRACT

This guide is designed for the Arabic language training of Peace Corps volunteers serving in Tunisia and focuses on daily communication skills needed in that context. It contains 15 lessons, each made up of: a teacher's guide sheet, which outlines specific objectives, contents, and materials needed; a dialogue introducing the lesson's theme; a vocabulary list, illustrations, and/or exercises; notes on grammar and usage; in some cases, supplementary dialogue or prose passage; and additional exercises and activities. Lesson topics include: greetings; rituals; countries and nationalities; food; shopping; colors; transportation; expressing time; family; housing; seasons; health; getting help; work-related problem-solving; and religious, political, and sociocultural vocabulary. (MSE)

Reproductions supplied by EDRS are the best that can be made
 from the original document.



### PEACE CORPS/TUNISIA

هَيْئَة ٱلسَّلاَم ٱلأَمرِيكِيَّة بِتُونِس

# **A BEGINNERS' COURSE IN TUNISIAN ARABIC**


US DEPARTMENT OF EDUCATION Office "Found from Research and important EDUCATIONAL RESOURCES INFORMATION EDUCATIONAL HE STOLENCES INFORMATIO CENTER (ERIC) This document has been repurdue many received from the person of organization

or-ginating it

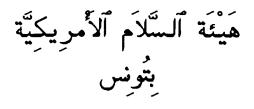
 Minor changes have been made to improve reproduction quality

Prints of view or opin, one stated in the decoment do not neer ensuring represent offs on OERI position, in policy.

### Taoufik Ben Amor




### PEACE CORPS/TUNISIA



# A BEGINNERS' COURSE IN TUNISIAN ARABIC

Taoufik Ben Amor



### TABLE OF CONTENTS

Table of Contents	i	
Introduction	1	
Acknowledgements	5	
Alphabetic and Phonetic Chart		

### Lesson 1

4

j

,

1

4

,

Objectives, Contents, and Materials needed	8
Main Dialogue "issla:m"	9
Greetings	11
Classroom Terms	12
Clarification Expressions	13
Grammar Point 1: Numbers and Nouns	14
GrammarPoint 2: TheDemonstrative	15
Supplementary Dialogue	18

### Lesson 2

Objectives, Contents and Materials needed	20
Main Dialogue "ittaqdi:m"	21
Rituals	
Countries and Nationalities "inti mni:n?"	24
GrammarPoint 1: Subject Pronouns	25
GP2: Numbers and Nouns (continued)	26
Recitation: Identity	28
A map of the United States of America	
Constructolog	30
Constructolog 2	

### Lesson\_3

Objectives, Contents and Materials needed	34
Main Dialogue "wi:n ja: ilmarshi:?"	35
Locative Prepositions	37
Grammar Point 1: The Imperative	40
Grammar Point 2: The Gender	41
i	

オモモラ

Supplementary Dialogue "f-ittaksi:"		
Some Adjectives	4	5

### Lesson 4

.

Objectives, Contents and Materials needed	46
Main Dialogue "isslaf"	47
Vocabulary "ilflu:s"	49
GrammarPoint 1: To Have "3and"	
Grammar Point 2: The Article	53
Grammar Point 3: Question Word "qadda:sh"	55

### Lesson 5

Objectives, Contents and Materials needed	59
Main Dialogue "ilqadhya"	61
Vocabulary: Fruit	63
Vocab: Vegetables	
Vocab: Who sells what?	
Vocab: Buying Things in Units	67
Grammar Point 1: Mass Nouns	71
Grammar Point 2: The Dual	73
Cartoon "ech-chaf"	76

### Lesson 6

Objectives, Contents and Materials needed	77
Main Dialogue "f-irrastu:run"	7 <b>9</b>
Vocab: Meals of the day	
Vocab: Some Tunisian Dishes	
Vocab: Silverwear and Kitchen Utensils	84
Vocab: The Cafe and the Patisserie	85
Grammar Point 1: Simple Present Tense	87
Gramma Point 2: Telling Time	91
Constructolog "f-ilqahwa"	

### Lesson 7

Main Dialogue "hwa:yij il3i:d"	15
Some Rituals	)7

Vocab: "ilhwa:yij"	98
Vocab: Some Adjectives and Nouns	
Colors	102
Grammar Point 1: The Present Progressive	104
Constructelog "ilbi:3 w-ishshra:" (bargaining)	

-----

-----

### Lesson 8

Ì

Objectives, Contents and Materials needed	107
Main Dialogue "f-ilbu:STa"	109
Vocab "a:sh tnajjim ta3mil f-ilbu:STa?"	
Grammar Point 1: The Future	113
Grammar Point 2: Question Words	115
Supplementary Dialogue "muka:lma b3i:da"	118

### Lesson 9

Objectives, Contents and Materials needed	120	
Main Dialogue "issfar"	122	Ł
Main Dialogue "issfar" Vocab Means of Transportation in Tunisia	124	Ŧ
Vocab Days of the Week and Time Expressions	127	
Grammar Point 1: Past Tense: Group 1	128	
Grammar Point 2: Past Tense: Group 2	131	
Vocab "qbal", "ba3d"	132	
Passage Composition (PC) "a:sh 3malt ilwi:kand ilfa:yit?"	133	
Prose Passage (PP) "zya:ra"	134	

### Lesson 10

Objectives, Contents and Materials needed	
Vocab Kinship Terminology	
Structures (S) "za:da", "hatta:" 14	
Rituals (R) From Birth to Death 14	
Gramme Point 1: The Comparative and the Superlative 14	17
Prose Passage "il3a:yla fi: tu:nis" 15	56

### Lesson 11

Objectives, Contents and Materials needed	158
Main Dialogue "ilkra:"	160
Vocab Types of Houses	163

Vocab House Components and Facilities	164
Prose Passage "ki:fa:sh tikri: da:r?"	166
Structures "qbal ma:" and "ba3d ma:"	168
Vocab Months and Seasons	168
Grammar Point 1: Past Tense: Group3	170
Grammar Point 2: Past Tense: Group4	
Grammar Point 3: To Be in the Past "ka:n"	
Some Tunisian Proverbs	175

### Lesson 12

Objectives, Contents and Materials needed	170	5
Main Dialogue "ilmaw3id"	171	7
Vocab "ilbdan" (the body)		
Vocab Describing Pain		
Vocab "3and iddunti:st"		
Vocab "filfarmasi:" and "iddwa:" (Medicine)	182	2 🗃
Vocab "issxa:na" (Tempretature)	184	4 3
Constructolog "ma:w la:ba:s?"	18:	5
Grammar Point 1: Object Pronouns	180	5 -
Role Play (RP) Doctor and Patient	190	0

### Lesson 13

Objectives, Contents and Materials needed	191
Main Dialogue "fi: markiz ishshurTa"	191
Vocab "isshshurTa, ilharas, ilbaladiyya"	192
Emergency Vocab (Fire, accident, theft)	195
Emergency Glossary (How to ask for help)	197
Grammar 1: Request, Command, Obligation, and Advice	199
Grammar Point 2: The Possessive	203
Supplementary Dialogue "shnuwwa hay'it issala:m?"	209
Application form for visa and Carte de Sejour	211

### Lesson -14

Objectives, Contents and Materials needed	212
Main Dialogue "uwwil nha:r filxidma"	213
Vocab "ilxidma"	
Work Problem-Solving	218
Vocab "ilqra:ya"	
Structures: "ma:za:]" and "ma:3a:dish"	

Grammar Point 1: Relative Pronouns	224
Grammar Point 2: Prepositions	225
Supplementary Dialogue "qarri:ni: b-ilangli:z"	228
Some Tunisian Proverbs	230

### Lesson 15

Ì

Objectives, Contents and Materials needed	231
Main Dialogue "Sla:t ijjim3a"	232
Re <sup>1</sup> gious Vocab	235
Political Vocab	237
Socio-Cultural Vocab	238
Structures: "ka:n/ ma:ka:n"	239
Structures: "3umrma:"	240
Some Useful Expressions	241
Grammar Point 1: The Conditional	243
Some Tunisian Proverbs	244

v

9

-----

List of Abrevi	ations
adj adv V n V, v V:, v: C	Adjective Adverb Verb Noun Shoert Vowel Long Vowel Consonant
R CD Re N PP 1 C RP SD TD CPP QAP VQAP TPR FIB MP PS SC ST PC Ta PPD CD Q A	Ritual Cumming Device Recitation Narrative Prose Passage Interview Constructolog Role-play Substitution Drill Transformation Drill Chart Pattern Practice Question Answer Practice Visual Question Answer Practice Visual Question Answer Practice Total Physical Response Fill-In the Blanks Matching Pairs Problem Solving Sentence Construction Sentence Transformation Passage Composition Task Pattern Practice Discussion Group Discussion Question Answer

۰.

- Andrews (A)

vi

# もちちてある

#### INTRODUCTION

-

This textbook is the fruit of more than a year of research, design, testing and reviewing. There was a need for a new textbook that would be eclectic enough in both content and form so that any teaching method could be applied to it. The textbook had to be condensed so that its content could be covered within the ten weeks allotted for the Peace Corps Pre-Service Training (PST). The textbook needed to be written in Arabic script in order to enhance the trainees' learning of reading and writing during and after PST. Finally, the textbook had to include a more substantial cultural content to allow for more understanding of the Tunisian culture on the part of Peace Corps tr<del>ain</del>ees and Volunteers.

In its first publication, the entire textbook was written in Arabic script. After using it during the PST of 1987 and receiving feedback from the trainees and the language teachers, some transliteration was added. All dialogues and passages were transliterated. These transliterations, however, are placed at the back pages of the script

1

1 1 BEST COPY AVAILABLE

versions so as to leave the student with the choice of learning through -sither medium.

WINST DEPTY OF DEPTY

Some grammar tables and glossaries were also transliterated and, whenever necessary, translated into English.

The dialect used in this textbook is that spoken in the Tunis area at the present time. Volunteers who will live and work in sites other than Tunis will notice some differences between the dialect they have learned and the one spoken at their sites. These differences occur mainly at the levels of pronunciation (such as the use of <g> instead of <q>) and vocabulary (such as the use of *shi:shma* in the Sousse area instead of *sabba:la* for 'faucet') and are easy to adapt to. It is recommended that trainees be introduced to some of these differences before they leave training.

This is a language textbook. In other words, this is neither the curriculum nor the teaching method. It is often thought that a good language book and an energetic teacher are enough to guarantee the successful learning of a language. Unfortunately this is not so. In addition to the textbook and the teacher, a sound language curriculum and a suitable teaching method or combination of methods are necessary. The set of clearly stated competency-based objectives listed for every lesson in this textbook should be supplemented with a more specific and individualized syllabus with activities designed especially for each training. The teacher may believe that his/her students need more exercises or more vocabulary than what is provided in this textbook, and so s/he should introduce these changes in his/her lesson plan and evalue e their outcome. We hope that this textbook is flexible enough so as to allow for any input as long as it is well thought out and purposeful.

This textbook contains fifteen lessons. Each lesson is made up of the following-components:

#### 1. Teacher's Guide-Sheet.

At the beginning of every lesson a guide sheet is presented with the following components:

#### A. Objectives.

These are the objectives of the lesson upon which every activity is based. These objectives should guide the teacher in planning his/her

lesson and evaluating it. In other words, these objectives are, if grouped, a syllabus which lists specific competencies to be learned by the trainees. It is recommended that these objectives be adjusted to the specific needs of the trainees if necessary.

### B. Contents.

Contents of each lesson will be included under the general theme (or semantic field) and the grammar points. We recommend that the order of themes and grammar points be kept as it is in this textbook since they were purposefully and carefully graded.

### C. Materials Needed.

Teaching aids are listed under this heading in an attempt to help the teacher select and prepare them in advance.

### 2. Main Dialogue.

These dialogues introduce the theme of the lesson with a number of selected words, idiomatic expressions as well as the grammar, structure(s) chosen to be presented in the course of that lesson. Mose of these dialogues are rich with cultural expressions and situations. Some of them are long and should be taught in parts.

### 3. Vocabulary Expansion.

The dialogue is usually followed by a vocabulary section which is presented either in the form of a glossary, a set or series of illustrations, or in the context of some exercises. It is recommended that the vocabulary expansion be taught through a planned activity rather than a mere listing of new terms.

### 4. Grammar point(s).

Tables are usually used to illustrate the grammar point(s) as clearly as possing. Few notes and comments are made in an attempt to be simple and brief. Few technical terms are used, and teachers can help their students comprehend them in case of difficulty. The grammar points are graded in such a way that they not only go from less to more complex but also suit the theme of the lesson in which they are included. All grammar points are followed by grammar exercises which the teacher should feel free to expand if there is a need for more practice.

### 4. Supplementary Dialogues and Prose Passages.

Both supplementary dialogues and prose passages are included with the aim of extending the vocabulary presented in and after the main dialogue to a different socio-cultural situation or context. This will enable the studen s to understand the determining role of variables such as time, place, social status of the interlocutors, subject of the interlocution, etc.

#### 5. Other Activities.

a. <u>Constructolog(s)</u>. Students are asked to construct a dialogue from a picture, a series of pictures, a description of a situation, or a list of selected vocabulary.

b. <u>Task(s)</u>. Students are provided with some instructions, are asked to perform an out-of-class activity, and come back to report on it is class. We hope that teachers will suggest more of these tasks to set the basis for more experiential learning.

c. <u>Tunisian Proverbs.</u> Some of the lessons end with a selection of the most common Tunisian proverbs. These proverbs are chosen according to the theme of the lesson, and are included so as to increase the cultural content of the language course.

Finally, we hope that this book will make its modest contribution to the development of a better understanding and communication between the peopleof the Arab world.

Taoufik Ben Amor March, 1990 Tunis.

### ACKNOWLEGEMENTS

This handbook appears under the name of one author, but it took more than him to produce it. The author's warmest thanks therefore go to:

Dr. Payne, Dr. Maamouri, and Dr. Ben Hamza for having provided me with invaluable technical advice.

Steve Hanchey, Peace Corps Director/Tunisia and former director Betty Dillon for their continual support and guidance.

John Guevin, Peace Corps/Tunisia Programming and Training Officer for his editorial advice.

All the language teachers and trainees involved in the Peace Corps Pre-Service Training of the summer of 1987 for their pertinent feedback and constructive criticism.

Barbara Shriner-Schmidt, former Peace Corps Volunteer, for designing the illustrations to units 1 and 6.

Faouzia Sassi for the Arabic typing.

To all **Mace** Corps staff for having provided me with space and assistance to complete this project.

Taoufik Ben Amor

5

15

JEST COPY AVAILABLE

### THE ARABIC ALPHABETIC SYSTEM

final	middle !	initial	phonetics ! (transliteration) !	the letter
- ر ا ر	! ! J	! ! ,	r	ر
-بز / ز	· · ·	ز <u>:</u>	z !	ز
ـ / د	ىد ي	د ا	d	د
ذ / ذ	ذ !	د ! !	d !	ذ
. Letters that c	an be connected to t	he left (consor	nants)	<u> </u>
پ / پ		! !	! P !	 پ
ـــــ / بــ	!	!	! b !	ب
ـت / ت /ة /	! !	: تــ !	t	<u>ت</u>
<u>ـث / ثـ</u>	<u> </u>	<u>د</u>	! <u>th</u> !	ل. ت ت ت مرجع معمود
_ف / ف	! !	! فــــــــــــــــــــــــــــــــــــ	f f	ف
ـق / ق	ــــــــــــــــــــــــــــــــــــــ	ت_	! q !	
_ں ں _ق / ڨ	<u>ة</u>	؛	! ! ! g !	ق ڨ
بر			! v !	ٽ ٽ
<u>ک / ك / ا</u>	<u>ب</u> ک	•• •	k	2
		!	! 3 !	-
_ح / ع	· · ·	<b>ء</b> ا	! gh	E
<u>خ</u> / غ		غـــ ! !	! <u>0</u> !	٤
o / a_	_ <b>_</b>	ھـــ !	s s	\$
ــس / س		· · · ·	1 1	س
ــش / ش		شـــ	sh sh	ش
نے ایس / اص		<u>مــــــــــــــــــــــــــــــــــــ</u>	! !	ص
- ــض / ض	ف ا	ضــــــــــــــــــــــــــــــــــــ	dh T	ض
- ـط/ ط	_ط	ط_ !		ط
_ظ_ / ظ	لظ	ظـــــــــــــــــــــــــــــــــــــ	<u>dh</u>	ڟ
z / <del>z</del>	حــــــــــــــــــــــــــــــــــــ	د !	И	5
	ـخــــــــــــــــــــــــــــــــــــ	<b>خ</b> ــــــــــــــــــــــــــــــــــــ	! x	ż
e ' =	<u>حــــــــــــــــــــــــــــــــــــ</u>		j j	5
ـل / ل	!	<u>ر</u>	! 1	J
e / e	!	· !	m	. F
	-		! n	ن

- 6 -

3. Semi-vowels:

Ì

final	middle ! !	initial	! phonetics	! the letters
- <sup>1</sup> / <sup>1</sup> / <sup>1</sup>	الے و ، کے	1	! ā	1 1
1 1/1 !	1 1_ !		! ā: / a:	! t
! / ي ! ي /	! !	<u> </u>	У	<u>ب</u>
! / ي !	!		! i:	ي !
یـــر و <sup></sup>	: ب ـــو و	و	W	و
! _ و و !	! ــر و		! u:	,
: !!	2		: !	1

4. Vowels:

1	ong	! sho	rt t
phonetics	vowel	phonetics	vowel
ā: / a:		! ā / a	
i:		i	
u:	و ا	! u	و
u:	نو ا	! u !	و

=	
	LESSON 1
A. OBJECTIVES	
By the end of	the lesson students will be able to:
l. Greet peop	ble properly according to the time of the day
2. Greet peop	ole properly according to the situation of the greeting
3. Greet peop	ole properly according to age, status and social relationsh
4. Recognize	and name class room materials and routine instructions
5. Use basic	clarification expressions
6. Count var:	lous items
B. CONTENTS	
1. Theme:	a. Greeting
	b. Familiarization with the classroom
2	a. Point 1: Numbers and Nouns
2. Grammar:	b. Point 2: The Demonstrative
2. <u>Grammar</u> :	
2. <u>Grammar</u> :	
C. MATERIALS NEE	DED
	DED
C. MATERIALS NEE	
C. MATERIALS NEE	facilities ls: a. a picture of two people greeting each other
C. MATERIALS NEE	facilities ls: a. a picture of two people greeting each other b. a picture of one person working and another greeting
C. MATERIALS NEE	facilities ls: a. a picture of two people greeting each other b. a picture of one person working and another greeting him/her
C. MATERIALS NEE	facilities ls: a. a picture of two people greeting each other b. a picture of one person working and another greeting him/her c. a picture of an old man
C. MATERIALS NEE	facilities ls: a. a picture of two people greeting each other b. a picture of one person working and another greeting him/her
C. MATERIALS NEE	facilities ls: a. a picture of two people greeting each other b. a picture of one person working and another greeting him/her c. a picture of an old man

درس عدد 1 ÷. السّلاَمُ Ì عَالسُلاَمَة مُحَمّد علي و سو ه محمل يْسَلْمِكْ نې ملي شُنُوَ حُوَالِكْ ؟ لاَبَاسْ و انْت ؟ محمد الحَمْدُولِلَّهُ شُنُوَّ حُوالْ الدَّارْ ؟ علي لاَبَّاسْ يْعَيْشِكْ ... محمد علي أَيَّهُ تَوَهْ فِي لَمَانْ بِالسَّلاَمَة. سَلَّمْ عْلَى الدَّارْ. محمد -9- 19 BEST COPY AVAILABLE

λ,

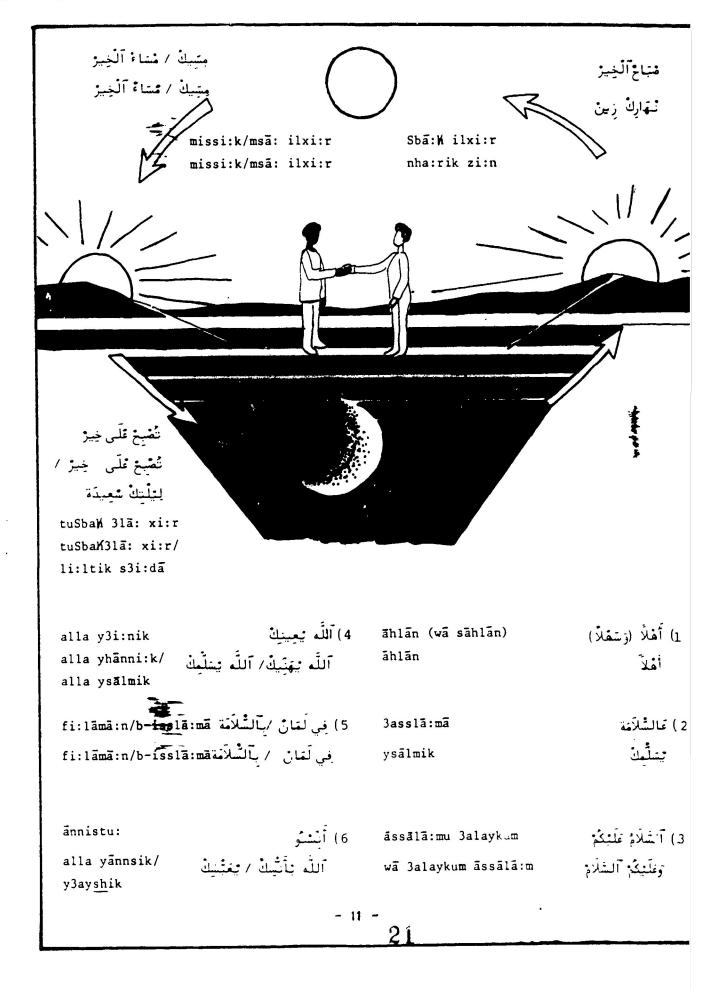
=

### <u>isslā:m</u>

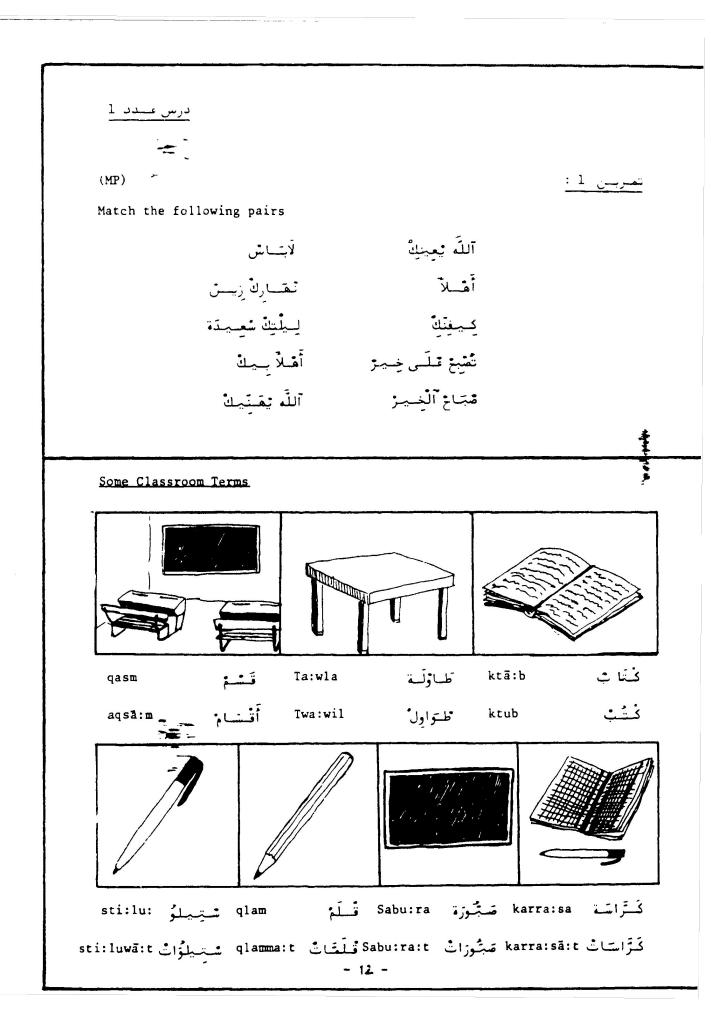
----

3li:	:	3asslā:mā mu∦ammid
mu∦ammid	:	ysāllmik
31i:	:	<u>sh</u> nuwwa Mwa:lik ?
mu∦ammid	:	lā:bā:s w-inti ?
31i:	:	il) wndu:llah, <u>sh</u> nuwwa Mwa:l idda:r ? 🛔
muNammid	:	lā·Jā:s y3āyy <u>sh</u> ik ay i tāwwā fi:lāmā:n
31i:	:	ay i tāwwā fi:lāmā:n
mu <b>Xa</b> mmid	:	bis lā:mā, sāllim 3lā: idda:r.

- 10 - 20



BEST COPY AVAILABLE



أَقْبَرًا / أَقْبَرَادُ aqra / aqta:w iktib / iktbu: إِكْتِبْ / إِكْتَبْهُو 3a:wid / 3a:wdu: عَساود / عَساؤدُو حسلُ ٱلْكُتَابُ / جِسلُ ٱلْكُتَرَاسَة Will ilktā:b / Will ilkarra:sa Sakkir ilktā:b / Sakkir ilkarra:sa سَيدَرْ ٱلْكُتَابْ / سَكِّرْ ٱلْكُتَرَاسَة إسْسْسْلْ شْمُوالْ / شْمُوَالْتْ isil suā:l / suā:lā:t جاوب جَـوَاب / أَجْسُوْبَتَة jā:wib jāwā:b / ājwbā دَرِين / دُرُوس dars / dru:s تعريبن / تسارين tāmri:n / tāmā:ri:n جُعْلَة / جُعْلُ jumlā / jumāl دلمة / كِلْمَاتُ kilmā / kilmā:t

درس عـــدد ا

Some Clarification Expressions شَبْعَ هَذَا ؟ Shnuwwā hā:dā: كِـــِفَاشْ تْـقُـولْ ــــــــ بِآلْـغَـرْبِـي ؟ <b-il3arbi: ? ..... أَشْ مَعْنَاهَا \_\_\_\_ ؟ ā: sh ma3ta shā: ----? تساود بالشوية 3a:wid b-ishshwayya أَشْ قُلْتُ ؟ ā: sh qult ? ساتخيس ما ستغيركش sā:ma¥ni: mā: sma3tiksh سامخيي ما فهنيش sā:makni: mā: fhimtish ۰ شنبة ۲ shnuwwa ? - 13 -

درس عـــدد 1

Grammar point 1:

NUMBERS AND NOUNS

\_\_\_\_\_

number		object	singular	1
وَاحِدٌ (wā: kid)	(ktä:b)	(M)	كْتَابْ	e.g.
وَحْدَة (wākdā)	(karra:sa)	(F)	كَرَّ اسَة	

Combine the following nouns	and numbers			<u>تمرين</u>
karhba/kra:hib	كراهب	1	كَرْهْبَة	1
ra:jil/rjā:1	رجال	1	رٓاجِل	1
mra:/nsā:	نستس	1	شترا	1
karra:sa/karra:sā:t	كَرّاسَاتْ	1	كَرَّاتَيَة	1
ktā:b/ktub	كتسبت	1	كمتاب	1
qasm/aqsā:m	أقسسام	1	قسم	l

,	ŧ
	それ
	ž

object plural	number		10-2
لْتُبُ (ktub)	(zu: <b>z</b> )	زوز	2
كْتُبُ	(thlā:thā)	ؿڵؘڒؿؘڐ	3
فْتُبُ	(arb3a)	أزبعة	4
نتنب _	(xamsā)	خ	5
	(sittā)	ستة	6
نین- <u>-</u>	(sab3a)	شبقه	7
نْتُبْ	( <u>th</u> mānyā)	ن <b>مَ</b> تَّه	8
کنٹ ا	(tis3a)	ينشقه	9
كتُبُ	(3a <u>sh</u> ra)	<u>عَشَّرَة</u>	10

- 14 - 24

درس عــدد 1

Combine the folowing numbers and nouns

ktā: ktub	كمتك	7	كُتَّات	з
kar <b>ra:sa</b> /karra:sā:t		1	کت ب کر است	2
Ta:wla/Twa:wil	طواول	1	تطاؤلة	- 9
qlam/qlammā:t	قلمات	1	قلية	7
sti:lu:/sti:luwā:t	شتيلۇات	1	ستبلو	10
māktib/mkā:tib	مكاتـــب	1	مَكَتِتْ	4

object singular	+ [in] + number	19_ 11
(ir لأتلث (ktā:b)	حْدَاشِ ( Kdā: <u>sh</u> ) - نْ (	11
كْتَابْ	شْنَاش ( <u>th</u> na: <u>sh</u> ) - نْ	12
فحتاب	ثَلُطًاش <u>(th</u> laTTa: <u>sh)</u> _ ن	13
فتتث	أربعطاف (arba3Ta:sh	14
كْتَاب	خَمْسْطَاشْ(xamsTa: <u>sh</u> ) ن	15
كْتَاف	سُمَّاش (suTTa: <u>sh)</u> _ ن	16
كْتَاب	شبغطاش(sba3Ta: <u>sh</u> ) _ ن	17
كْتَابْ	ثْمَنْطَاش( <u>th</u> manTa: sh) ، ن	18
کْتَابْ	تْسَعْطَاشْ(tsa3Ta: <u>sh</u> ) _ ن	19

Combine the folowing numbers and nouns

ت<u>مـرين</u> :

<u>تعرين</u> :

ku**kir**/krā:si: shibbā:k/shbā:bik tilmi:d/tlā:mdā Sabu:ra/Sabu:ra:t bā:b/bi:bā:n māktib/mkā:tib

كَرُسِي / كُرَاسِي شِبَاكَ / شَبَابِكَ يَلِمِيذُ / تَلاَمْذَه صَبُّورَة / صَبُورَاتُ 12 14 19 17 تاب / بيتان منيب / مكايب 15 11

- 15 -

23

DECT CODV AVIALLADI E

<u>درس عـدد 1</u> Grammar Po**fire**\_2:

٠,

THE DEMONSTRATIVE

#### A. Objects within a close distance:

plural	feminine	masculine	
مَذُومًا hādu:mā:	هَذِي	َهُذَا	
مَادَمَ hā:dum	hā:¢i:	hā: <b>d</b> ā:	

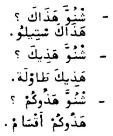
### Examples:

A.	shnuwwā hā:dā: ?	- شَنُوَ هَذَا ؟
	h <b>ā:dā:</b> ktā:b	عَدًا كُتَابً.
в.	shnuwwā hā:di: ?	۔ شُنُوَ هَذِي ؟
	hā:di: karra:sa	قذِ ي كَرَّ أَسَة .
с.	shnuwwa hadu:ma: ?	۔ شَنُو هَذُومًا ؟
	hādu:mā: Twā:wil	هَذُوْمًا طَوَاوِلْ

### B. Objects within a far distance:

plural	feminine	masculine
هَذُوكُمْ hādu:kum	مَذِيكَ hādi:kā	هَذَاكَ hādā:kā
Examples:	ā:kā ?	- شُنُوَ هَذَاكَ ؟
hādā:kā sti		- شَنُوَّ هَذَاكَ ؟ هَذَاكَ سَتِيلُو. **: قَدْ الْ ع

- <u>B. shnuwwā</u> hādi:kā ? hādi:kā Ta:wla
- C. shnuwwā hādu:kum ? hādu:kum aqsā:m



あまちうちう

26

- 16 -

درس عبندد 1

₫.

تمرين 1 :

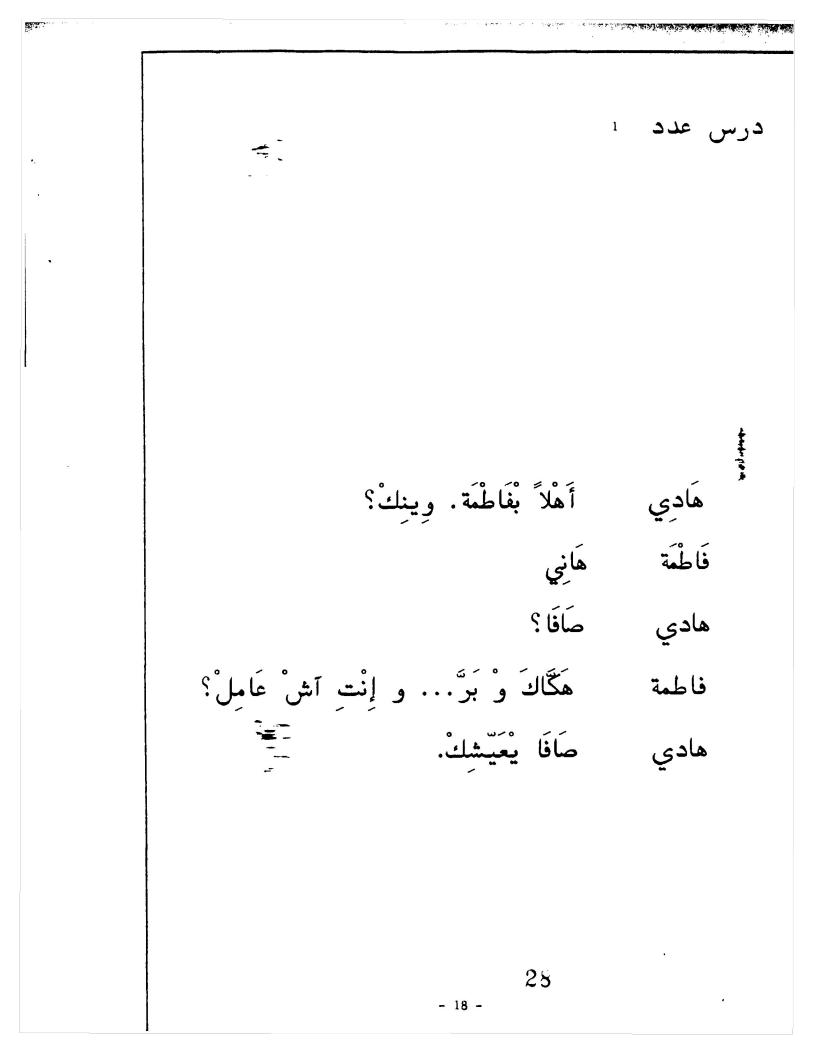
Students point to the various objects in the classroom and ask each other questions and answer using the demonstrative

قَسْمَ / أَقْسَامَ	قْلَمْ / قْلَمَّاتْ	طاؤلَة / ْطوَاولْ
مَكْيت / مْكَاتِتْ	كَرَّاتَهُ / كَرَّاسًاتْ	كْتَابْ / كُتْشُبْ
كُرْسِي / كُرَّاسِي	وَرْقَة / أَوْرَاقْ	صَبُورَة / صَبُورَاتْ

オートー



- 17 27



<u>lesson l</u>

ちちもし

Supplementary Dialogue



£.

hā:di:	:	āhlān b-fa:Tma, wi:nik ?
fa:Tma	:	ha:ni:
hā:di:	:	Sa va ?
fa:Tma	:	hākkā:kā w-barraw-inti ā: <u>sh</u> 3a:mil ?
hā:di:	:	Sa va y3ayy <u>sh</u> ik



- 19 -

29

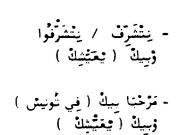
<u>lesson 2</u>	
LESSON 2	
A. OBJECTIVES	
By the end of the lesson students will be able to:	
1. Introduce themselves properly	ł
2. Introduce other people properly	]
3. Count various items	1
	* <b>F</b>
B. CONTENTS	}
La Theme: Identity and Introducing	
Grammar: a. Point 1: Subject Pronouns	
b. Point 2: Numbers and Nouns (continued)	
C. MATERIALS NEED	
1. Visual Aid a. a map of the world	
b. a picture of two people or more shaking hands	
c. pictures of famous people with different nationalities (especially American, Tunisian, French, Italian, British, etc. nationalities).	
- 20 -	

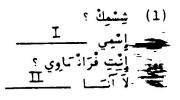
درس عدد 2 ٱلتَقْدِيمُ صباح الخير ر سور ه محمل نْهَارِكْ زِينْ مَا يْكْ میں۔ محمد آنًا إِسْمِي مُحَمَّدْ و إِنْتَ شِسْمِكْ؟ إسمى مَايْكْ مايك مَيِّكْ ؟ محمد لاً مَا يْكُ مايك إنْتِ فْرَانْسَاوِي؟ محمد ちちも لاَ أَمَرِيكَانِي مايك نتشرف محمد وْ بِيكْ يْعَيْشِكْ. مايك - 21 -

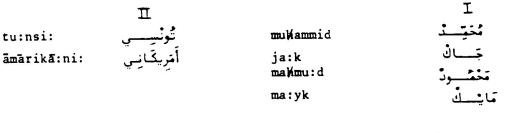
<u>lesson 2</u> ittaqdi:m muMammid : Sba:M ilxi:r Mike : nha:rik zi:n mukammid : ā:nā ismi: mukammid w-inti shismik ? Mike : ismi: ma:yk muKammid : māyik ? Mike : lā: ... ma:yk muliammid : inti fransa:wi: ? : lā:, āmā:rikā:ni: Mike muMammid : nitsharrif Mike : w-bi:k y3ayyshik 32 - 22 -

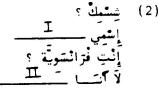
درس عــدد 2

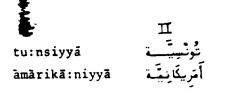
- A. Some Rituals:
  - nit<u>sharrif/nitsharrfu</u>: w-bi:k (y3ayshik)
  - 2. makbā: bi:k (fi: tu:nis) w-bi:k (y3ayshik)
- B. Cumming Device:






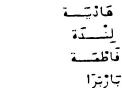






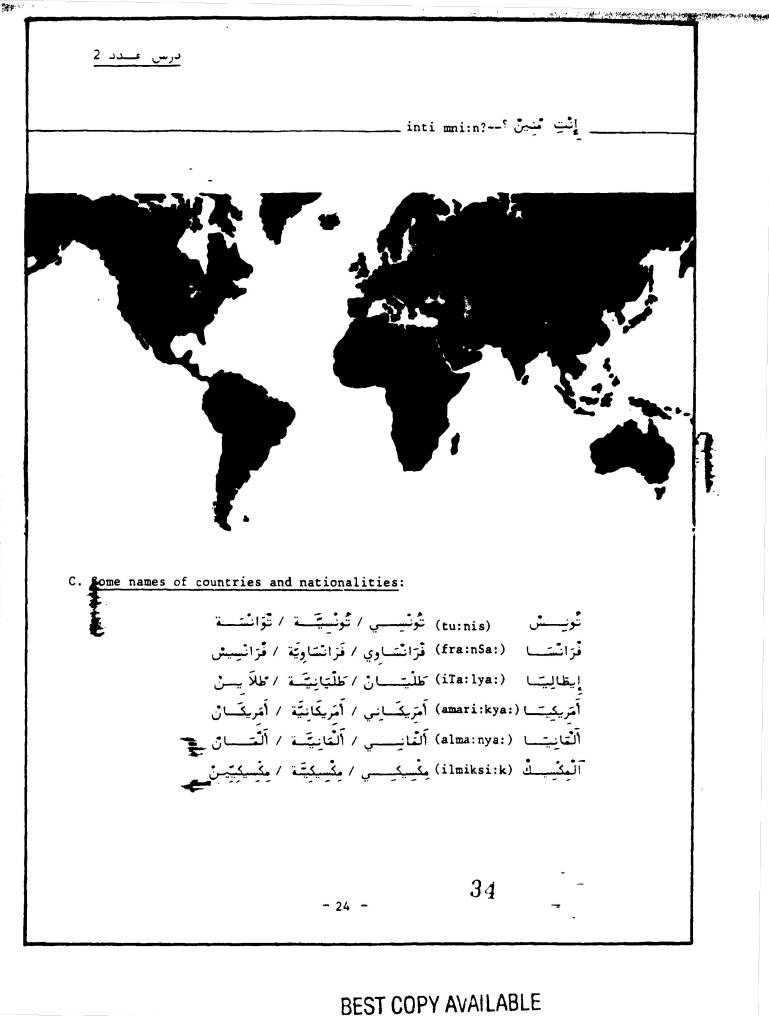






I


- 23 -




درس عــدد 2

### Grammar point 1:

### SUBJECT PRONOUNS







(TD)





- 25 -

# Grammar point 2: NUMBERS AND NOUNS (continued)

objec <b>t</b> singular	+		number		
كْتَــابْ	3ishri:n		<u>_</u>	<b>ع</b> شر بـ	20
ktā:b	wā:Kid w-3 thni:n thlā:thā arb3a	n 11	د ویشیرین ویشیرین ویشیرین	<u>وَ</u> احِد تَسْيَرُ تُلِائَهُ	21 22 23 24
	arbja xamsā sittā sab3a thmānyā	11 11 11	ه وعسرین ه وعشرین وعشرین ه وعشرین	اربع خمسا ستة مبتع	25 26 27 28
	tis3a thlā:thi:	" "	ومسترين ومشرين م	تيشقيا توشقياً غلاً د	29 30
	wā: Nid w-t	<u>h</u> lă: <u>th</u> " "	وَثَلَاثِينَ وثلاثين وثلاثين وثلاثين وثلاثين	وَاحِدً شين ثلاثه أربع	31   32   33   34   35
		н п п п	ونلا نين وثلاثــين وثلا ثين وثلا ثين	حمسه ستة سبعة ثمنية تسعة	36 37 38 39
	arb3i:n xamsi:n sitti:n sāb3i:n thmā:ni:n tis3i:n		ين ين ين ين	آزني خيني شني متايد	40 50 60 70 80 90
	myā: - t mi:ti:n thlā:thā arb3a	17 17 11	ا _ ٹ میں : فیا _ ٹ فیا _ ٹ نیا _ ٹ	نیے۔ میں آزیعنا خینیہ سینہ	100 200 300 400 500 600 700 800
	ālf mālyu:n milya:r		فیتا ۔ ٹ ف ون ار	نینغه آن فیلی 10 میلی 1000 (	900 1000 000 000 000 000
Laura					
		- 2	6 -	36	

- 26 -

درس عبيدد 2			
		: 1 :	
(CD)			£
2		رین 1 : ایش عُمْرِكْ ؟ I ري	
		ري	<b>غم</b> ۲. <u>دین</u>
		I	T.
		23	
		27 31	
		58	
		66	د
		00	
(R)		يين 2_:	تعسير
Read the follow .g n	umbers		
<b>1325</b> 10	777	0	
9222304	1201	18	
1432807	7543	<b>39</b> 7	
698755400	92111	566	
Ŧ			
			-
	- 27 -	:	
		37	-

درس عسدد 2

Recitation:

(Re)



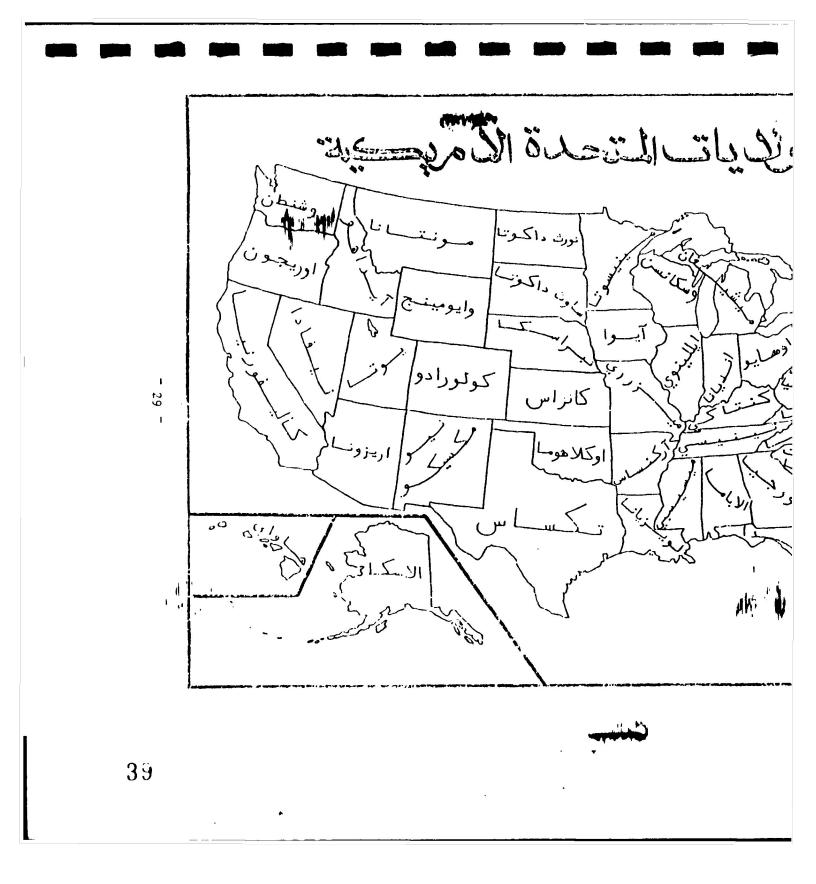
ismi: maMmu:d a:na: tu:nsi: ب مرجعیت آنا مِنْ تُونِيش آلْقاضمة a:na: min tu:nis il3a:Sma مُعْرِي خَمْسَة وْعِشْرِينْ سْنَة 3umri: xamsa w-3ishri:n sna:

تمـــرين 2 :

شمى مخمود


آنا تتوذ


(1) غل (31i:) م تەز (tu:nis) (ba:ja) بالحسبة 1948/9/28 (2) مجوت متاقمارييي آمريكيتي (Bob McKarthy) (amari:kya:) (Detroit) يتأرو يست 1952/2/15 (inti) (3) إنْتِ (yourself) آنا إشمِي ـ \_\_\_\_\_[1] آنا مِنْ ـــــ ـــــــ ممنسري \_\_\_\_ 38 - 28 -




درس عـــدد 2 (C) <del>تمـرين :</del> Make a dialogue out of the pictures on page 31 • ÷ ちちも polit **e**-41 --30 -

a ser and a car a ser a s









lesson 3				1
				1
	LESSON 3			
A. OBJECTIVES			- 🏝	
By the end o:	the lesson students will b	e able to:		
1. Ask for á	rections			
2. Give dire				1
			· · ·	1 t <b>R</b>
3. Express an	nd respond correctly to requ	ests, instruction	s and orders	
3. Express a	nd respond correctly to requ	ests, instruction	s and orders	F
	nd respond correctly to requ	ests, instruction	s and orders	
3. Express an B. <u>CONTENTS</u>	nd respond correctly to requ	ests, instruction	s and orders	
B. <u>CONTENTS</u>	nd respond correctly to requ	ests, instruction	s and orders	
B. <u>CONTENTS</u>			s and orders	
B. <u>CONTENTS</u>	sking and Giving Directions a. Some Prepositions of Spa b. Point 1: The Imperative		s and orders	
B. <u>CONTENTS</u>	sking and Giving Directions a. Some Prepositions of Spa b. Point 1: The Imperative c. Point 2: The Gender		s and orders	
B. <u>CONTENTS</u>	sking and Giving Directions a. Some Prepositions of Spa b. Point 1: The Imperative		s and orders	
B. <u>CONTENTS</u>	sking and Giving Directions a. Some Prepositions of Spa b. Point 1: The Imperative c. Point 2: The Gender		s and orders	
B. <u>CONTENTS</u>	sking and Giving Directions a. Some Prepositions of Spa b. Point 1: The Imperative c. Point 2: The Gender d. Some Adjectives		s and orders	
B. <u>CONTENTS</u> 1. <u>Theme</u> : A <u>Grammar</u> : C. <u>MATERIALS NE</u>	sking and Giving Directions a. Some Prepositions of Spa b. Point 1: The Imperative c. Point 2: The Gender d. Some Adjectives	Ce	s and orders	
B. <u>CONTENTS</u> <b>1.</b> <u>Theme</u> : A <b>Grammar</b> :	sking and Giving Directions a. Some Prepositions of Spa b. Point 1: The Imperative c. Point 2: The Gender d. Some Adjectives	ce Tunis)	s and orders	
B. <u>CONTENTS</u> 1. <u>Theme</u> : A <u>Grammar</u> : C. <u>MATERIALS NE</u>	sking and Giving Directions a. Some Prepositions of Spa b. Point 1: The Imperative c. Point 2: The Gender d. Some Adjectives	ce Tunis) orps Office	s and orders	
B. <u>CONTENTS</u> 1. <u>Theme</u> : A <u>Grammar</u> : C. <u>MATERIALS NE</u>	sking and Giving Directions a. Some Prepositions of Spa b. Point 1: The Imperative c. Point 2: The Gender d. Some Adjectives	ce Tunis) orps Office	s and orders	
B. <u>CONTENTS</u> 1. <u>Theme</u> : A <u>Grammar</u> : C. <u>MATERIALS NE</u>	sking and Giving Directions a. Some Prepositions of Spa b. Point 1: The Imperative c. Point 2: The Gender d. Some Adjectives	ce Tunis) orps Office	s and orders	

درس عدد 3 وینْ جَا الَرْشی ؟ أحمد سامَحْنى بالله ٳؾ۫ۘڡؘؘۻؖڵ راجل أحملتَ آ بُرَبِّي تَعْرِفْشْ وِينْ جَا مَرْشِي لاَفَايَات ؟ إِي نْعَمْ ... دُورْ الدُّورَة الأُولِيَ راجل عاللّيسار و بَعْدْ إِمْشِي طُول طُولْ في نَهْجُ العِرَاقْ ... المَرْشِي عَاللَّيمينْ بِجْنَبْ بِجَارْكِينْتْ و مْقَابِلْ بَيَّاعِةْ النَّوَّارِ قْرِيبْ وَلَا بْعِيدْ مِنْ هُونِي؟ أحمد متْوَسِّطْ ... تَقْرِيبْ مَشْيْ كَيلُومَا تْرْ راجل شكراً أحمد مِنْ غيرْ مُزيَّة. راجل - 35 -46

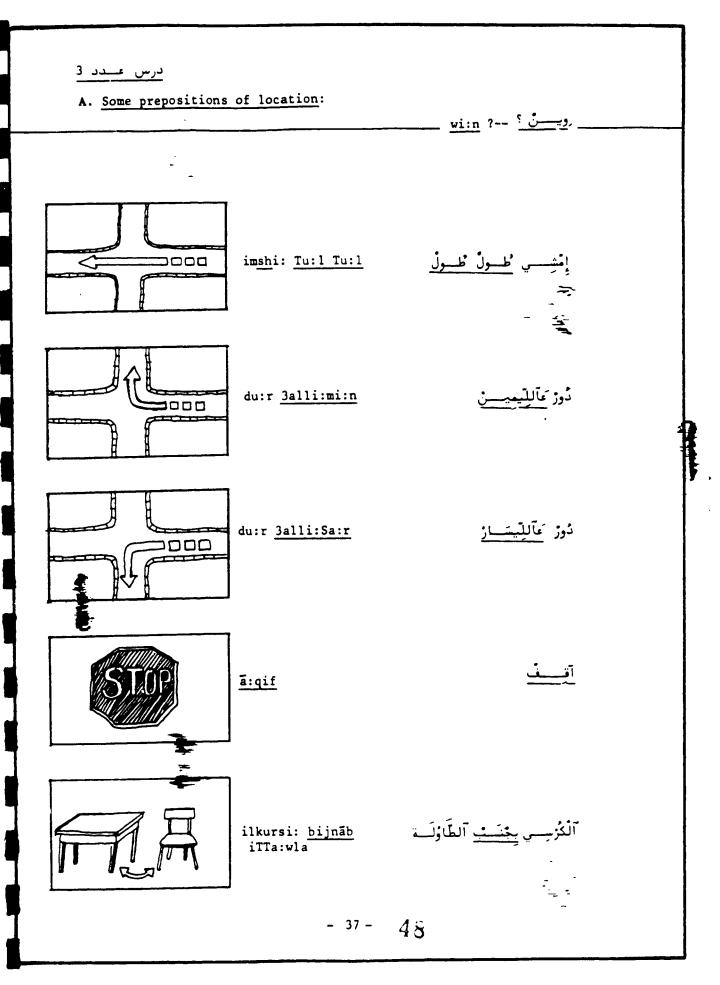
lesson 3

-

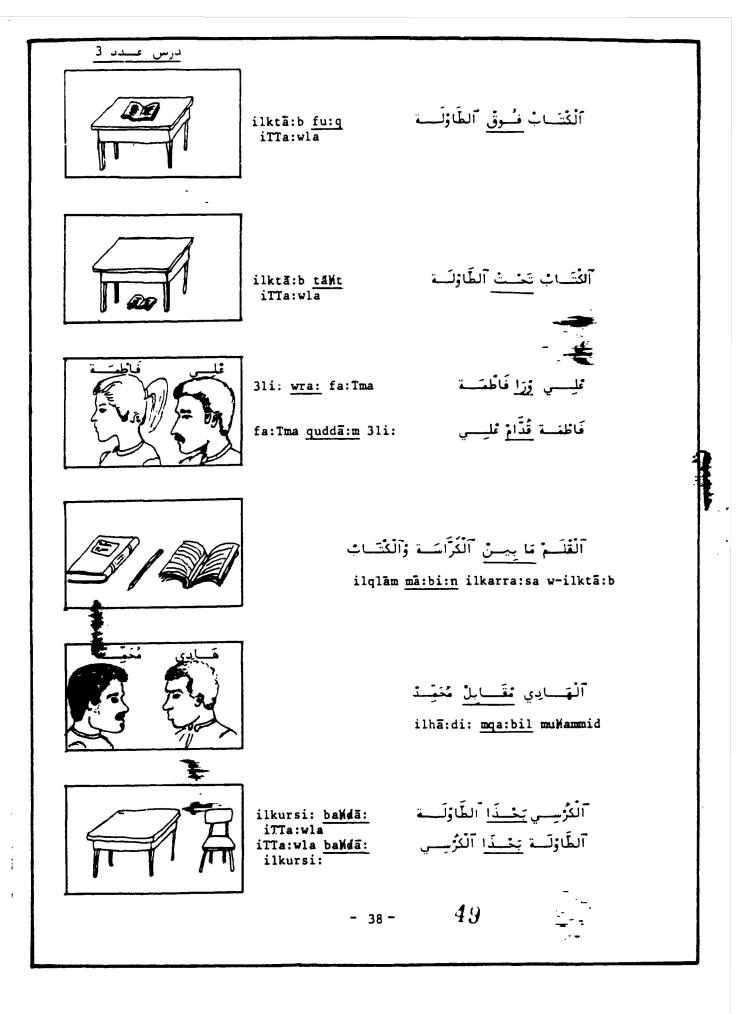
4

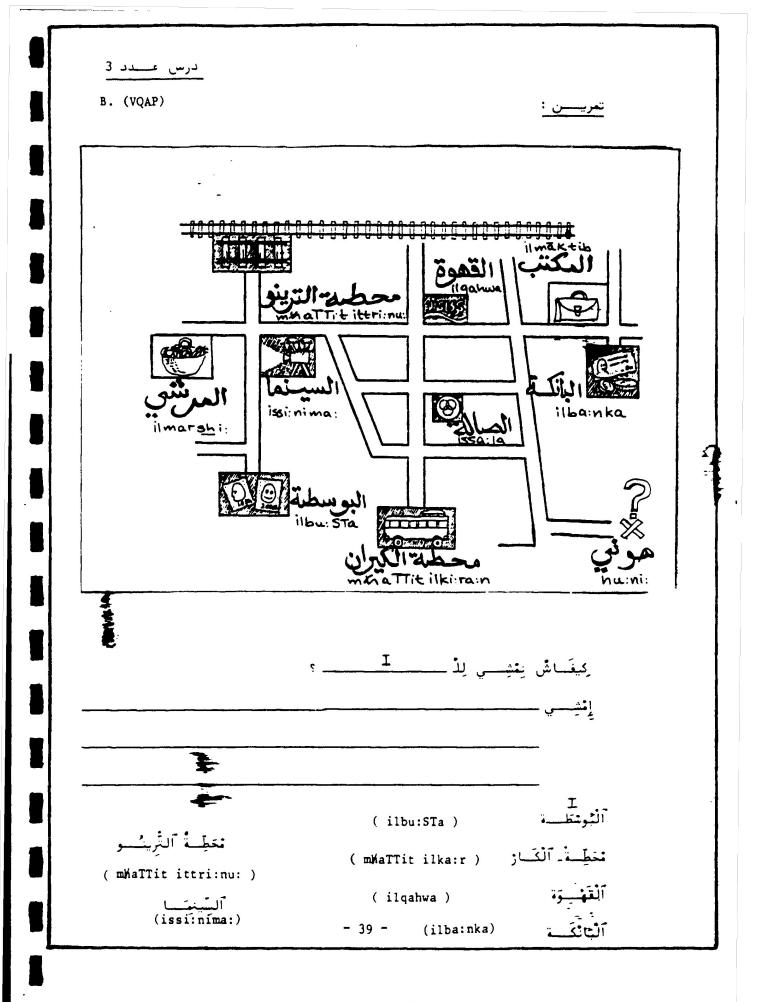
### wi:n jā: ilmarshi: ?

Mmid	:	sā:māMni: billā:hi
ra:jil	:	itfa <u>dhdh</u> il
Mmid	:	brabbi: ta3rif <u>sh</u> wi:n jā: mar <u>sh</u> i: "lafayā:t" ?
ra:jil	:	in3amim <u>sh</u> i: <u>sh</u> wāyyā m3a innāhj hā: <b>d</b> ā:
		w-ba3d du:r 3alli:Sa:r w-imshi: Tu:l Tu;l
		fi; nāhj <sup>®</sup> il3ira:q <sup>®</sup> ilmar <u>sh</u> i: mqa:bil
		innāhj bijnāb parking
Mmid	:	qri:b wāllā b3i:d min hu:ni: ?
ra:jil	:	mitwaSSiTtāqri:b mā <u>sh</u> y ki:lumā:tir
Mmid	:	<u>sh</u> ukran
ra:jil	:	min <u>gh</u> i:r mziyyā



------





درس عــدد 3

Grammar point 1: THE IMPERATIVE inti imshi: إنت إنش imshi:w intu:mã إنتثوتم إقشيب (TPR) Act out the following instructions imshi: lilbā:b (lishshibbā:k)(لِلشِّبَانَ (لِلشِّبَانَ) انت inti Will ilbā:b (ishshibbā:k) حِسلٌ ٱلْبَابَ (ٱلشِّبَّاكُ) سَيَرَ آلْبَبْ ( ٱلشِبَانَ ) (sakkir ilba.b (i<u>shsh</u>ibb**ā**:k) إيجَـــا لَهُونِـــي آقِـــفْ i:jā: lhu:ni: ā:qif أزجع يبلاضط arja3 libla:Stik intu:ma إنتوم - 40 -

Grammar point 2:

THE GENDER

A. Regular (People)

-

masculine	ustā: <b>d</b>	ا أنتَ ذ
feminine	ustā:dā	ا أُسْتَ ذَه

- 4

. .

B. Irregular (people)

1 1 1	masculine	ra:jil	ا ا زاجِـلْ ا
   	feminine	mra:	ا ا <b>ن</b> ـــرَا ا

C. Regular (animals)

----

qaTTu:S	قَطُّــوسْ
qaTTu:Sa	<b>تَطُ</b> وسَة
	-

D. Irregular (animals)

   masculine	e sārdu:k	ا سَـــرْدُوڬْ ا
feminine	djā:jā	ا ا دْجَاجَــة ا

- 41 -

NOTES:

- 1. The feminine is obtained by adding an [a] sound to the masculine nouns of people and animals except for the irregular forms where the feminine is totally different from the masculine.
- 2. Names of things are either feminine or masculine and, unlike people and animals, they have only one form.

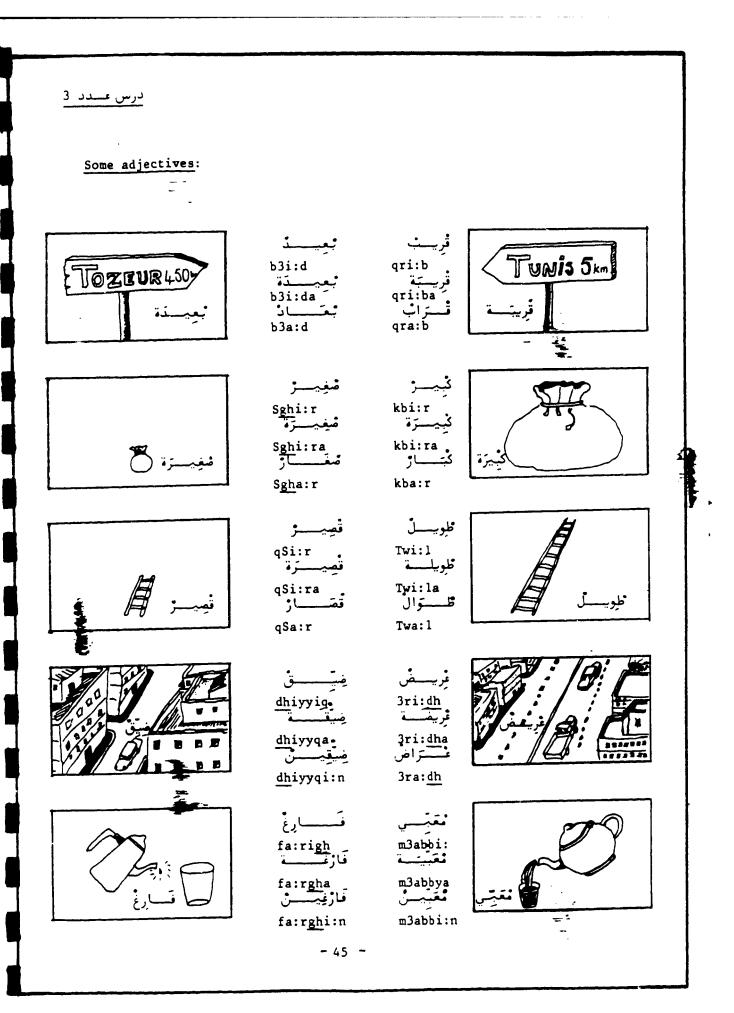
E. Things:

feminine	masculine	1	
گرات آ		1	
karra:sa	kta:b	1	
مخطَّــــة	قلَــــــــــــــــــــــــــــــــــــ	1	4
mhaTTa	qlam	1	
قهــــوة	ستيام ا	THINGS	
qahwa	sti:lu:	1	
طاؤليسة	۔ تھـــــخ	1	
Ta:wla	nahj	1	
زَنْقَــــة	شـارغ ا	t	
zanqa	sha:ra3	1	

NOTE ON ADJECTIVES:			
Adjectives follow	the nouns occuring before the	n in:	
1. <u>Gender</u> :	(masculine) ra:jil kbi:r	رَاجِــلْ نْجِيــز	
	(feminine) mra: kbi:ra	فسسترا فبيمسترة	
2. <u>Number</u> :	(singular) ra:jil kbi:r	رَاجِسُلْ كَبْيِسِرْ	
*	(plural) rja:l kba:r	زجَــالْ كُبَــاز	
	- 42 -		
		53	<b>b</b>

درس عدد 3 في التاكسي نَاكْسِي ... نَاكْسِي ... السَّلاَمُ عَلَيْكُمْ مَايك شِيغُورْ التَّاكْسِي وَ عَلَبْكُمْ السَّلاَمْ شارع فكسطين بالله ما يك وِينْ فِي شَارِعْ فَلَسْطِينْ ؟ الشيغُور بي الاخِرْ قَرِيبْ مِنْ بُلاَصْ بُسَتُورْ ما يك إنت فرانساوي ؟ الشيغور CULLER STREET لاً أمريكاني ما يك منِين مِنْ أَمَرِيكَياً...مِنْ التَّكْزَاسُ ؟ الشيغور لاً مِنْ نَيُويُورِكُ ما يك I نيو بورك مدينة كبِيرة يَاسِر...بَاجَة وَلاً لاَ ؟ الشيغور شُوَيَّة ... دُور عالليَّمين ... إمشي طُول ... مايك قدَّام الغيلاً البيضة ... هُنَّا ... بَارَكَ اللهُ فيكُ. HEST COPY AVAILANT 54 - 43 -

lesson 3 fi: ittāksi: Mike tāksi:...tāksi:...āssālā; mu 3alāykum : shi:fu:r ittaksi:: wā 3alāykum āssālā:m <sup>pla:S</sup> virji:l<sup>b</sup>illa:hi Mike : wi:n jā:t pla:S virji:1 ? ishshi:fu:r : fi: "mityā:l vi:l"...nu:trda:m"...imshi: Mike : tāw nwārri:k fi:n ishshi:fu:r inti franSa:wi: ? : Mike lā:, āmā:rikā:ni: : mni:n min āmāri:kyā:...min"ittikza:s"? ishshi:fu:r : lā: min"nyu:yu:rk" Mike : "nyu:yu:rk"mdi:nā kbi:ra yā:sir... ishshi:fu:r : bā:hyā wāllā lā: ? shwāyyā...du:r 3allimi:n...imshi: Tu:1 Mike : ...du:r 3alliSa:r...ā:gif guddā:m ilvi:lla ilkbi:ra...hna:. barakallahufi:k - 44 -



~


		1
		1
LESSON 4		
	· · · · · · · · · · · · · · · · · · ·	
		1
n students will be able to:		
		17
ney		
*****		
	ene arphaver (CIA33-	
icture of a bank	-	1
		1
	students will be able to: rency system ficiently mank sand ( To Have) The Article qadda:sh (How Many/How Much) sand coins) cture of a grocer (3aTTa:r) sures of various objects the name th all the different letters of om equipment can be used here)	ey 3and— (To Have) The Article qadda: <u>sh</u> (How Many/How Much) is and coins) ceture of a grocer (JaTTa:r) Hures of various objects the names of which start th all the different letters of the alphabet (class- om equipment can be used here)

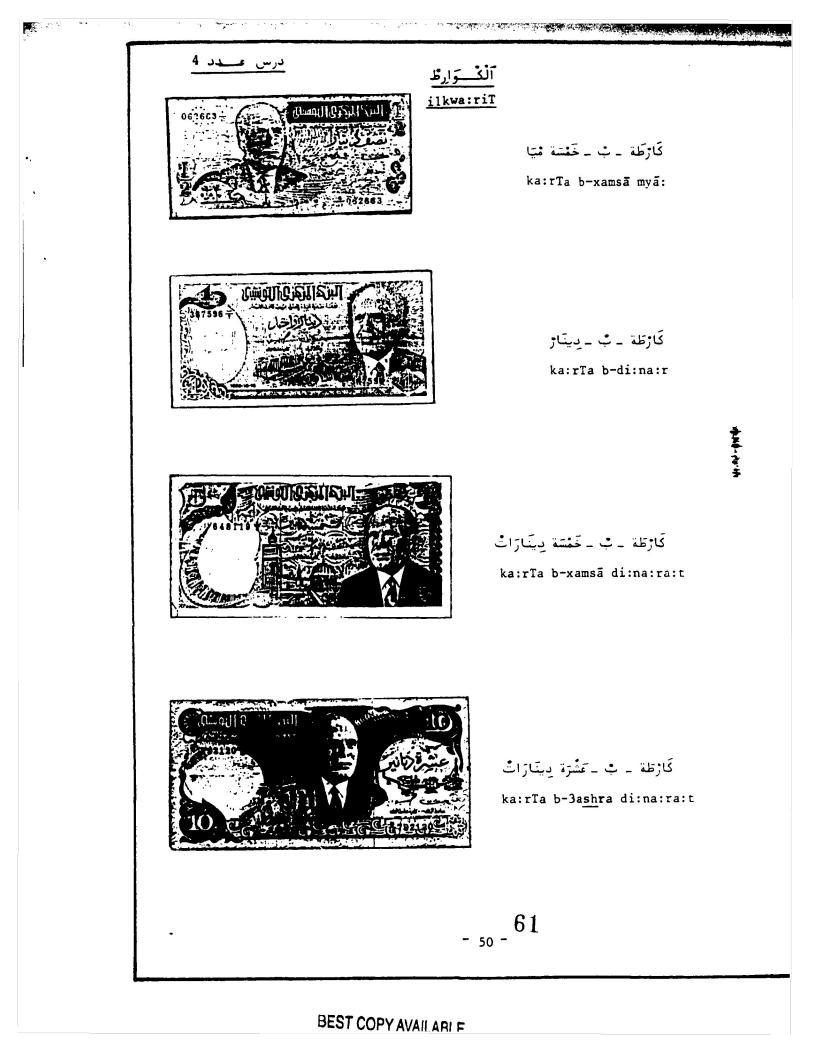
4 درس عدد آلسلَف آلهلا بعلي . ج<u>ب</u>ب أملأ غلي . . حبيب يَا وِلْدِي وِينِكْ ؟ هَانِي يَا حْبِيبْ يَا خُويَ...وَاللهِ جَايِكُ عْلَى قَضْيَة وْ علي حَاشِمُ إِنْشَالله خِيرْ... شُنُوَ؟ ----. لاَ خِيرْ...حَاجْتِي بِسُوَيَّة فْلُوسْ علي قَدَّاش ؟ خَمْسَة آلأف علي اللهِ يَبَارِكْ...هَايْ كَارْطَة بِعَشْرَة آلاَفْ. إِمْشِي لِلْعَطَّارْ حبيب الْتُرِيبْ صَرْفْهَا...خُوذْ خَمْسَة و رَجَّعْلَى ٱلْإِقِي مَرْسِي عَلِيكَ يَا حَبِيبَ. علي 58. .7 \_

<u>lesson 4</u>

## <u>isslāf</u>

		- · · · ·
Mbi:b	:	āhlān b-3li:
31i:	:	āhlān
Nbi:b	:	yā: wildi: wi:nik ?
31i:	:	ha:ni: yā: Mbi:b yā: xu:yāwalla:hi:
		jā:yik 3lā qa <u>dh</u> ya w <b>-K</b> a: <u>sh</u> im
Mbi:b	:	in <u>sh</u> a:lla xi:r <u>sh</u> nuwwā ?
31i:	:	lā:xi:rµa:jti: b- <u>sh</u> wāyyā flu:s
Mbi:b	:	qaddā: <u>sh</u> ?
31i:	:	xamsā ā:lā:f
Nbi:b	:	alla:h ybā:rikha:y ka:rTa b-3a <u>sh</u> ra
		ā:lā:f im <u>sh</u> i: l-il3aTTa:r ilqri:b
		Sarrifhā:xu:d xamsā w-rajja3li:
		xamsā
31i:	:	<b>mā</b> rsi: 3li:k yā: Mbi:b
		v <sup>i</sup>
-	<b>.</b>	
1		
4		
		-
		- 48 -





Grammar point 1:

TO HAVE

The conjugation of (3and) in the three forms (affirmative, negative and question forms)

Subj. Pron.	Negative Form			
		Question		Form
		Affir.	Form	
ā:na:	mā:	3and	i:	<u>sh</u> (i:)
inti:	mā:	3and	ik	<u>sh</u> (i:)
huwwā	mā:	3and	u:	<u>sh</u> (i:)
hiyyā	mā:	3and	hā:	<u>sh</u> (i:)
āķīnā:	mā:	3and	nā:	<u>sh</u> (i:)
intu:mã	mā:	3and	kum	<u>sh</u> (i:)
hu:mã	mā:	3and	hum	<u>sh</u> (i:)

#### Notes.

 (3and) is considered to be an irregular verb because only suffixes are added to the root of the verb to conjugate it.
 (3and) also means "at".

example: 3and ijjirbi = at the grocer's .

(TD)

484 earse

:

Grammar point 2:

#### THE ARTICLE

- A. <u>The indefinite article</u> does not exist in arabic, instead there is an indefinite form of nouns, i.e. when these nouns are in their simple form without the definite article.
- B. <u>The definite article</u> takes 2 forms depending on the initial sound of the noun it is connected with.

noun and	noun in the	init	ial
definite article	indefinite form	່ ຣວເ	ınd
أَلْغِكْــرَة ilfikrā	فِکْــَرَة fikrā	f f	ـــــــــــــــــــــــــــــــــــــ
ilmāktib آلْمَكْتِبْ	māktib	l n	م
أَلْبَانُكَــة ilba:nka	ba:nka بَنْكَسَة	Ъ	Ļ
ilhindi: آلْيِهنْـَدِي	منسبدي hindi:	h h	4
أَلْخِدْمَ أَلْخَدْمَ أَلْخَدْمَ الْعَامَةُ أَلْعَامَ الْعَامَةُ أَلْعَامَ أَلْعَامَ أَلْعَامَ أَلْعَ	خِدْمَـَــة xidmā	i i x	ż
ألْمَــاخ illa:j	حَــــــــــــــــــــــــــــــــــــ	i K	۲
ألْغَبْــــرَة il <u>gh</u> abra	غَبْــــرَة ghabra	l gh	غ
آلغيسيزف il3urf	ا <u>محسر</u> ف <sup>3</sup> urf	3	ع
ٱلْكَرَّاسَ السَبِية ilkarra:sa	کَرَّا <u>سَ karra</u> :	   k	ك
ٱلْغَــازُوزُ ilgā:zu:z	يَ فَسَسَرُورُ	1 1 8	ڨ
ألْقَهْوة ilqahwa	قَهْــــوَة qahwa	1 1 q	ق
ilyid	yid	y I	ي
ألوَقْــــــــــــــــــــــــــــــــــــ	وَقْــــــــــــــــــــــــــــــــــــ	1 W	,
آلِإِدَارَة ilida:ra	إدارة ida:ra	i	Ţ
ilawra:q	أورَاقَ āwra:q	i 1 a	Ĩ

 This first form of the definite article is obtained by adding [il] at the beginning of the noun.

درس عـــدد 4

(2)

noun and definite article		noun in the indefinite form		initial sound	
iddārs	۔ ا آلــدَّرْش	dārs	<b>د</b> ژش	c b	
iTTa:wla	ٱلطَّاوْلَة	Ta:wla	كطاؤلة	ط T	
ittā:y	ٱلتَّسايُ	tā:y	ؾۜٵؠؖ	ت t	
innā:s	اً آلنَّساش	nā:s	نَّـاسْ	ن n	
illu:n	ا آلتُ ون	lu:n	نسون	ل 1	
issukkur	آل <b>تُس</b> َدِّر	sukkur	شك.	س s	
i <u>shsh</u> har	آلشه_ز	shhar	شهَــر	ہ ش <u>sh</u> ا	
iSSabu:ra	ٱلصَبَوْرَة	Sabu:ra	صبورة	ص s	
irra:jil	۔ الراجـل	ra:jil	رَ اجِـل <b>ْ</b>	ر ۲	
iddkā:	آلذك	dkā:	ذْكَـــا	ذ ام	
i <u>dhdh</u> bā:b	الضبتيات	<u>dh</u> bā:b	صبّات	ظ/ض <u>dh</u> ا	
iththilj	ٱلشِّلْسَبِ	<u>th</u> ilj	ثِلْــــــج	ث <u>th</u>	
ijjirbi:	ِ ٱلجِّرْبِسِي	jirbi:	جربيسي	ح ز	
izzya:ra	ٱلزيتارة	zya:ra	زْيَـــارَة	ز z	

(2) This second form of the definite article is obtained by adding an [i] and doubling the initial sound of the noun.

65

(SD)

Ż

تمريــــن : 1

Put the definite article in front of the following nouns

.....

-----

ــــــ ڤيَـــا	ــــــــــــــــــــــــــــــــــــــ	ــــــ كُتَّابُ
ــــــــــــــــــــــــــــــــــــــ	قَهْوَة	، فلوش
قَبْرُوزَة	کُوکَ	شِبَّكْ
رَيتُون	کې کېوزه	ـــــ قَلَـــم
رَاجِـلْ	ـــــــ کَش	ــــــــــــــــــــــــــــــــــــــ
•	دینَار	شوق
·!	ثبيًا سَة	ـــــ تَـــايْ
·	مَتْرَفْ	قَسْمَ
گُڑسِي	وَرْدَة	<u> </u>
نْهَــارْ	تَعْنَاعُ	<b>فَنْ</b> تَبَا

Grammar point 3:

QUESTION WORD

. سيداش

plu:	verbal phrase ral + adverbial phrase +	قَدًّاش .	1
دیار ؟	تمنيدك	<u>قَد</u> اش	example
	oun + verbal phrase + adverbial phrase	قَدَّاش	2
فَلُوسْ ؟	ق ق م	ِ قَدَّاش	example
singular كَرَهْبَة ؟	+ مِنْ + adv.phrase + مِنْ عندِك مِنْ	قَدِّاش قَدَّاش	3 example


- 55 -

درس عبندد 4 : : : : (CD) <u>تمريـــن</u> : فلوس كَرْهْبَة . قلمات ستيلو تحاحّات دار <u>π</u> 16.00 Π آغنىسىدى ـ 1 11 7 1 2 20 5 1 (QAP) <del>تمريــــن</del> : 1 ـ قَدَّاش مُعْرِكْ ؟ 2 ـ قَدَّاش عَنْبِكْ فْلُوسْ ؟ ـ ـ حداس عبد عنوس ؟
 ٤ ـ قَدَّاش عَنْدِكْ مِنْ دُولَارْ فِي أَمَرِيكْيَا ؟
 4 ـ قَدَّاش عَنْدِكْ مِنْ دِينَارْ
 5 ـ قَدَّاش مِنْ تِلْمَيذُ فِي ٱلْقَسْمْ ؟
 6 ـ قَدَاش مِنْ أَسْتَاذْ فِي ٱلْقَسَمَ ؟ ٥ - قَدَّاشُ مَنْ السَّكَ فِي مَنْ العَسَمَ .
 7 - قَدَّاشُ قَمَ مَنْ وَلاَيَةً فِي أَمَرِيكُيًا ؟
 8 - قَدَّاشُ عَنْدِكْ مِنْ كُتَابٌ ؟
 9 - فَمَ مِنْ تَمَرْيِنْ فِي آلدَّرْشَ هَذَا ؟
 10 - قَدَّاشُ فَمَ مِنْ سُؤَالْ فِي آلتَمْرِينْ هَذَا ؟ - 56 -

67

lesson 5
LESSON 5
A. <u>OBJECTIVES</u>
By the end of the lesson students will be able to:
1. Buy vegetables/fruit from the market or the green grocer
2. Buy fish, meat and bread from the appropriate places
3. Buy groceries from the grocer
B. <u>CONTENTS</u>
1. Theme: Shopping (Food)
2. <u>Grammar</u> : a. <u>Point 1</u> : Mass Nouns
b. <u>Point 2</u> : The Dual
C. MATERIALS NEEDED
1. Vegetables and fruit
2. Groceries
3. Visual Aids: a. a picture of a market
b. a picture of a butcher, grocer, vegetable stand.
c. a picture of a balance and different weights
- 59 -

n .:



- <u>1</u> - 1

درس عدد 5

بَطَاطًا...بَطَاطًا بِثْلاَثَة مَيَا...هَايْ البَطَاطًا الخَضَّار الله يعينك حَمَّادي الله يُسَلِّمُكَ. إِنْغَضِّلْ وِلْدِي آشْ تَحِبْ؟ الخضّار بربِّي أوزِنلي كِيلُو بَطَاطًا و رَطَلْ طْمَاطِمْ و رَطَلْ قْرَعْ حمّادي أحمر الله يْبَارِكْ...شُنُوَّ آخِرْ؟ الخضّار بتداش الغلغل؟ حمّادي الكيلو بدينار الخضّار غَالي يَاسِرْ...حَارَّ وَلَاَّ حَلُوَ؟ حمَّادِي .ر حلو الخضآر أَعْطِينى نُصف رَطَلْ...بربِّي أَخْتَارُ حَاجَة بَاهْيَة حمّادی بَاهِي ... حَاجَتِكَشْ بِحَاجَة أَخْرَى ؟ الخضّار ٱكَهَوْ . . . بِعَدَ ٱشْ ؟ حمادى سَبَعْطَاشْ ــن ــميَّا و عِشْرِين. الخضّار إتغَضّل . حمادي

<u>الْعَ</u>ضيَة

È

.

- 61 ()

lesson 5

### ilqa<u>dh</u>yā

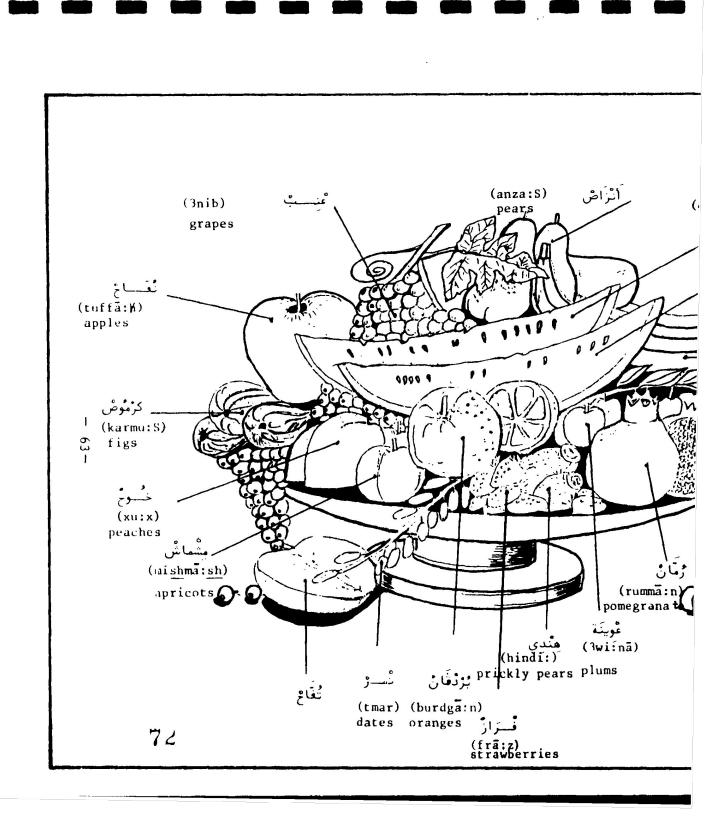
-----

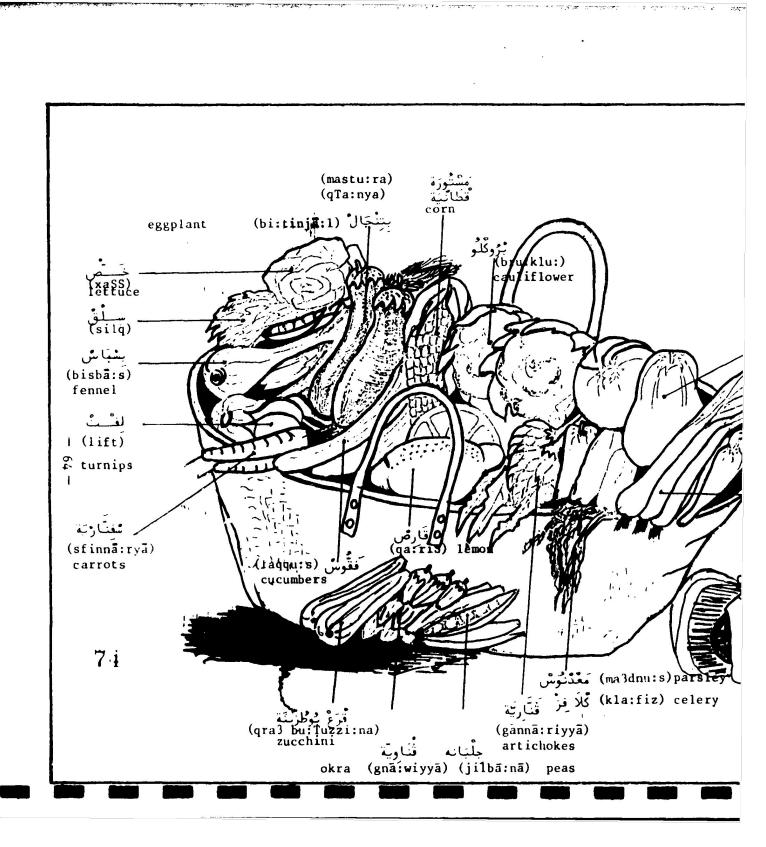
والمحافظ والمحافظ

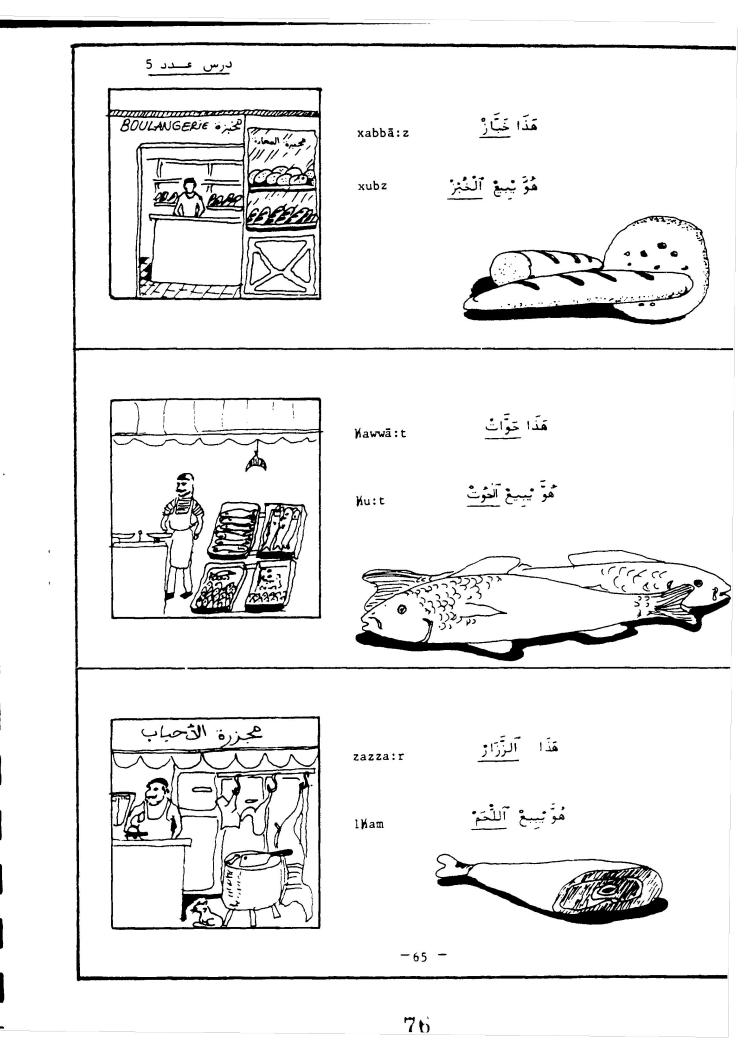
20

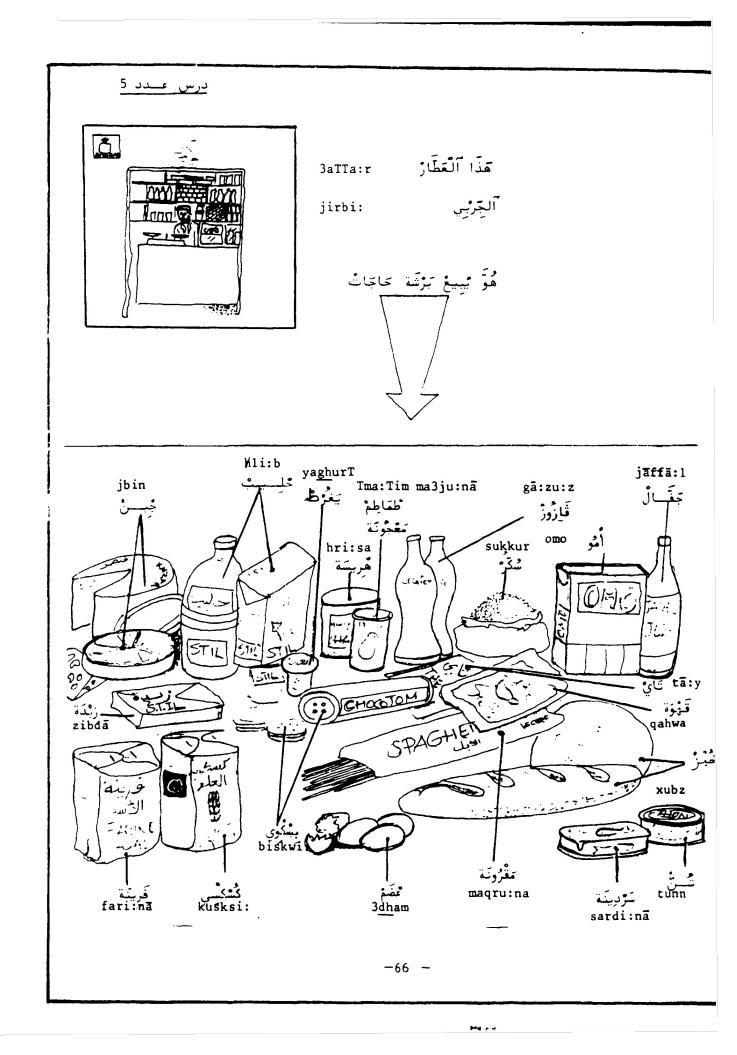
ilxa <u>dhdh</u> a:r	:	baTa:TabaTa:Ta lāndi:zā b- <u>th</u> lā: <u>th</u> ā
		myā:ha:y ilbaTa:Ta
Namma:di:	:	allah y3i:nik
ilxa <u>dhdh</u> a:r	:	allah ysãllmik. itfa <u>dhdh</u> il wildi: ā: <u>sh</u>
		tKibb ?
Mamma:di:	:	billā:hi: u:zinli: ki:lu: baTa:Ta w-rTal
		Tma:Tim w-rTal qra3 aMmir
ilxa <u>dhdh</u> a:r	:	alla:h ybā:rik <u>sh</u> nuwwā ā:xir ?
Namma:di:	:	b-qaddā: <u>sh</u> ilfilfil ?
ilxa <u>dhdh</u> a:r	:	ilki:lu: b-1200
Mamma:di:	:	<u>gh</u> a:li: yā:sirMa:r wāllā Mluw ?
ilxa <u>dhdh</u> a:r	:	Mluw
Mamma:di:	:	a3Ti:ni: nuSS rTalbrabbi: axta:r ∦a:jā
		bā:hyā
ilxa <u>dhdh</u> a:r	:	bā:hi:Ma:jtik <u>sh</u> b-Ma:jā uxra: ?
Mamma:di:	:	akahaw. b-qaddā: <u>sh</u> ?
il <b>xadhdh</b> a:r	:	1250
Mamma:di:	:	itfa <u>dhdh</u> il .


- 62 -





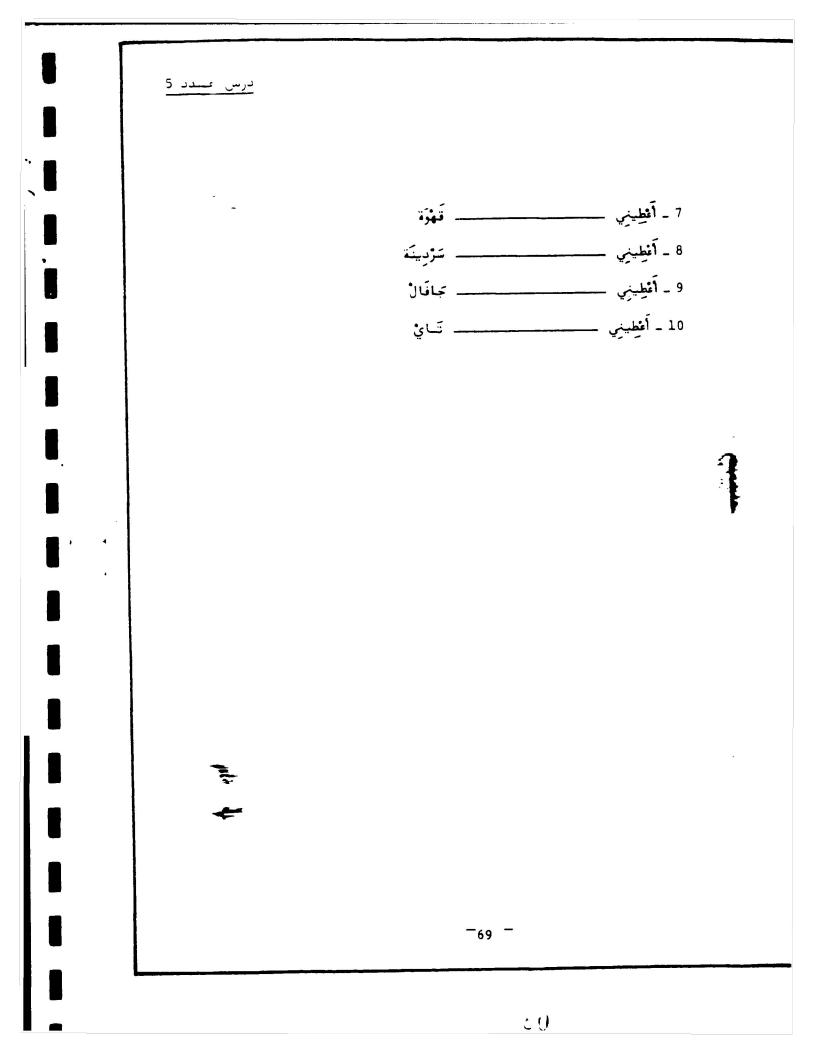







درس عـــدد 5 (QAP) -تمريــــن : 1 Answer the following questions : الخُضْرَة ؟
 إِنِشْرِي ٱلْخُضْرَة مِنْ عَنْدُ ٱلْخَضَّرَة 2 ـ مَنِينٌ تِشْرِي ٱللَّحَمْ ؟ 3 ـ مينين رتشري ٱلْخُبْرُ ؟ 4 - مُنِينْ تِشْرِي ٱلسَّكْرُ ؟ 5 ۔ مُبِينْ تِشْرِي ٱلْحُوتْ ؟ 6 - مُنِينْ تِشْرِي ٱلشْفِنَّارْيَة ؟ 7 ـ مَبِينْ تِشْرِي ٱلْغَلَّة 8 ـ مَنِينَ تِشْرِي ٱلْخُطْرَة وَٱلْغَلَّةَ وَٱللَّحْمَ ؟ 9 ـ منين يتشري ٱلْحليب والزبدة ؟ 10 ـ مْنِينْ تِشْرِي آلْغْضَمْ تمربـــن : 2 (F.I.B) Fill in the blanks with the following words : دْبَابِر تَاكُوُ مُكْمُ نُصُ رُطَلُ طر 100 قرّام 3 - أَعْطِينِي حسب علماطِمْ 4 ـ أَعْطِيبِي ــــــ أُقْطِيبِي 6 - أَعْطِيني مُسْمَا مُعَافِيَة - 68 -

74





Ì			
		1	
	ſ		
			L

C 12

Grammar Point 1:

درس مــدد 5

#### MASS NOUNS

#### The collective form of nouns and expressions of unity :

 a) The collective (Mass ) form is a noun used to indicate a group of objects. It's especially used for the names of plants, fruits and animals.

<u>Example</u>: خيرث (Fish in general) Mu:t

b) This noun is considered masculin singular except when it indicates a group of people in which case it is plural.
 <u>Example</u>: تتساس (People)
 nā:s

c) We can form a noun that indicates <u>a single unit</u> form a collective noun by adding. ( ... ) [a] <u>Examples</u>: (yaghurT → yaghurTa) <u>Examples</u>: <u>تفرطة</u> (bSal → baSla)

- d) We can form the plural form from the collective by adding(… ت ت )[ā:t This plural form will indicate several units of one kind. <u>Examples</u> : (Mu:t → Mu:tā:t) (xubz → xubzā:t)
- e) Unity can also be indicated by using the word ( کَنْـبَـدَة) ka3bā in front of the collective noun.
  - - -71 -

خَبْرُ (xubz) خُبْرُ (xubz)	Make the unit and plural forms out of the following Mass nouns :         Plural Form       Unit Form       (Mass) Collective Form	Make the unit and plural forms out of the following Mass nouns :         Plural Form       Unit Form       (Mass) Collective Form	Make the unit and plural forms out of the following Mass nouns :         Plural Form       Unit Form       (Mass) Collective Form	Make the unit and plural forms out of the following Mass nouns :         Plural Form       Unit Form       (Mass) Collective Form	<u>د. س عسدد</u>			
Plural Form       Unit Form       (Mass) Collective Form	Plural Form       Unit Form       (Mass) Collective Form	Plural Form       Unit Form       (Mass) Collective Form	Plural Form         Unit Form         (Mass) Collective Form	Plural Form       Unit Form       (Mass) Collective Form	(TD) <sup></sup>		تمريـــن 1 :	
خَبْرُ (xubz) خُبْرُ (xubz)	ــــــــــــــــــــــــــــــــ		سنج       (xubz)         نفتج       (3dham)         نفتج       (burdgā:n)         نفتج       (ku:t)         نفتج       (bri:k)         نفتج       (tuffā:M)         نفتج       (bgar)         نفتج       (ghlām)	سنام الحكوري       (xubz)         المستربة       (3dham)         المستربة       (burdgā:n)         المستربة       (Ku:t)         المستربة       (Ku:t)         المستربة       (bri:k)         المستربة       (tuffā:M)         المستربة       (bgar)         المستربة       (ghlām)	- Make the unit and p	lural forms out of t	he following Mass nouns :	
عْمَمَ (3 <u>dh</u> am) بُرَدْقَانَ (burdgā:n) حُوتْ (Mu:t)	عُمَمَمُ (3 <u>dh</u> am) مُعْمَمُ (burdgā:n) (burdgā:n) مُرْدَقَان (burdgā:n) مُرْدَقان (burdgā:n	عَضَمَ (3 <u>dh</u> am) مُرَدْفَانَ (burdgā:n) مُرَدْفَانَ (burdgā:n) مُرَدُفَانَ (burdgā:n) مُريكُ (wu:t) مريكُ (bri:k) (tuffā:k) مريكُ (bgar) مريك	المستم       (3dham)         المستم       (burdgā:n)         المستم       (Wurt)         المستم       (bri:k)         المستم       (tuffā:W)         المستم       (bgar)         المستم       (ghlām)	المستم       (3dham)       المستم         المستم       (burdgā:n)       المستم         المستم       (Mu:t)       المستم         المستم       (bri:k)       المستم         المستم       (tuffā:W)       المستم         المستم       (bgar)       المستم         المستم       (ghlām)       المستم	Plural Form	Unit Form	(Mass) Collective Fo	rm
ن بَغَرَ. (bgar)				pet. ★			عَضَمْ (3 <u>dh</u> am)	
₹. ₹.	₹. 					- 72 -		

<u>درس عـــده 5</u>

Grammar :

Point 2 :

### THE DUAL

Nouns ending in consonant or short vowel

zu:z	+	Plural	+	و . روز	(1 
zu:z zu:z	qha:wi: ki:sā:n	قْهَارِي كِيسَانْ	<b>,</b>	بر روز روز	
: [ti:n]	+ Singular	[1:n]	+ Si	ngular	     (1
Femi	nine	Mas	culine	:	1
( )	قَهْرَتِّ hwti : n ( قهرة hwa	1	اسیسر ā:si:ŋ کاش ) ā:s	-	,       

Nouns ending in long vowels and irregular nouns. (mra:, ra:jil, wlid (أَجْرَا ، رَاجِلْ ، وُلِدٌ) (2

ب زور + Plural
 . •. • •
زوز كرّاسِي
و. زوز رجسال
زوز ئىسَىپ
زُوز أولاد


- 73 -

درس عــدد 5

(TD) تمريـــن 1 :

Turn the nouns underlined into the dual form .:

أَعْطِينِي تَبُوزَة مَا صَافَيَة وَخُبْزَة وَبَاكُو عَلِيبٌ وَبَاكُو قَهْوَة ، أُوزِنْلِي كِيلُو فَرِينَة وَرَطْلُ سُكُرُ وَمَيَاتُقُرَامَ تَايْ وَإِبِتْرَة رِيتْ رِيتُونَة ، رِيدْنِي حَارَة عْضَم ، بُقَدَّاش آلحَارِة ؟



 	marra	- <u>-</u> مرة
 	fikra	فِكْرَة
 	mra:	مرا
 <u></u>	ra:jil	راجل

OUT OF CLASS ACTIVITY

### Task :

- -

4

درس عبندد 5

Students are provided with a list of groceries, vegetables, etc. and asked to report on their shopping.

The other group will look for recipes of some Tunisian dishes and do the cooking.

\*

- 75 -

JE MAHMOUD REBA. 1 1-- - -14 1<sup>i</sup> Π 87 76

1.

	LESSON 6
	A. <u>OBJECTIVES</u> By the end of the lesson students will be able to:
•	<ol> <li>Know the three meals of the day and some Tunisian eating habits</li> <li>Order food at a restaurant</li> <li>Order drinks at a café</li> <li>Order drinks and food items at a patisserie</li> <li>Name and know how to use kitchen utensils in making some Tunisian dishes</li> <li>Express a present desire, habit or action</li> <li>Tell time</li> </ol>
	<ul> <li>B. <u>CONTENTS</u></li> <li>1. <u>Theme</u>: Ordering And Making Food</li> <li>2. <u>Grammar</u>: a. <u>Point 1</u>: The Simple Present Tense</li> <li>b. <u>Point 2</u>: Telling Time</li> </ul>
	C. MATERIALS NEEDED 1. A clock or watch 2. <u>Visual Aids</u> : a. Pictures of a restaurant, café and patisserie b. Pictures of Tunisian dishes c. A menu d. Pictures or actual kitchen utensils - 77 -



الجزء الأول في الرَّستُورُون يًا شَافًا...يًا شَافًا على عَالسَّلاَمَة إِنْغَضَّلُو الغَر سُون أش عَندكُم اليُوم؟ على إِنْغَضَّلُو . . . هَاوْ الْمُونُو الثر سون أَعْطِينِي سُلاَطَة مِشْوِيَّة...و...وا..طَاجِين جَبِن م<u>ن</u>لي الْعُر سون سامَحنِي الطَّاجِين وفَا مَالاً أَعْطِينِي صَحَنْ جِلْبَانَة علي وإِنْتِ خُويَ...آش تَحِبٌ؟ الثرسون وَاللهِ مَا نَجْمَشْ نَخْتَارْ ...جِيبْلِي...بْرِيكَة...و صَحَن حمّادي كغتاجي حَاضِرْ...تَحِبُّوشْ حَاجَة أَخْرَى؟ الثرسون حمّادي دَبُوزَة مَا صَافْبَة و وَحْدَة كُوكَا زُوزْ كُوكًا و مَا تِنْسَاشْ الْمُعَارِفْ و الفُرَاشِطْ علي العر سون بكاهبي - 79 -

الجزء الثاني (بَعد النطور) صَحَّة...بِالشَّغَا يَا سِيدِي... الحَاج يِشْغِيكْ يَا حَاجْ...قَدَّاشْ الحسَابْ؟ علي ألحاج آش عَندكُم؟ سْلاَطَة مِشْوِيَّة و صْحَنْ جِلْبَانَة و بْرِيكَة و صْحَنْ كَفْتَاجِي على و رَحْدَة صَافيَة و زُوزْ كُوكَا يجيو دينار و سَبْعَة مياً الحاج إِتْغَضُّلْ... علي لأ...وَاللهِ لاَ...المَرَّة هَاذِي نَخَلُّصْ آنَا...إِتْغَضُّلْ يَا حَاجُ حمّادي و رَبِّي يَعِينَكُ في لمَانْ. يَعَيِّشْ وِلْدِي. الحاج 91

- 80 -

lesson 5

•

.

fi: irrāsTu:run

-----

::	<pre>w-waMda Sa:fia w-zu:z ku:ka yji:w di:na:r w-sāb3a myā: itfadhdhil lā:walla lā:ilmarra hā:di: nxalliS ā:nāitfadhdhil yā: Ma:j w-rabbi: y3i:nik fi:lāmā:n. y3āyyish wildi:</pre>
::	yji:w di:na:r w-sāb3a myā: itfa <u>dhdh</u> il lā:walla lā:ilmarra hā:di: nxalliS ā:nāitfa <u>dhdh</u> il yā: Ma:j w-rabbi: y3i:nik
::	yji:w di:na:r w-sāb3a myā: itfa <u>dhdh</u> il lā:walla lā:ilmarra hā:di: nxalliS ā:nāitfa <u>dhdh</u> il
::	yji:w di:na:r w-sāb3a myā: itfa <u>dhdh</u> il
::	yji:w di:na:r w-sāb3a myā: itfa <u>dhdh</u> il
•	w-walda Sa:fia w-zu:z ku:ka
•	
	sla:Ta mishwiyyā w-SMan jilbā:nā w-bri:kā w-SMan kāftā:ji:
	ā:sh 3āndkum ?
	SaNNab-i <u>shsh</u> fā: yā: si:di: yishfi:k yā: Na:jqaddā:sh ilNsā:b ?
	( bā3d ilfTu:r )
	bā:hi:
	zu:z ku:kā w-mā: tānsā:sh ilmgha:rif w-ilfra:shiT
	dābbu:zā mā: Sa:fia w-wāldā ku:kā
	kāftā:ji: tWibbu: <u>sh</u> Wa:jā uxra ?
:	walla:hi: mā: innājjim <u>sh</u> naxta:rji:bli:bri:kāw-SĶa
:	w-inti xu:yāā: <u>sh</u> t <b>k</b> ib ?
:	mā:lā a3Ti:ni: SMan jilbā:nā
:	sā:māMni: iTTa:ji:n wfā:
:	a3Ti:ni: sla:Ta mi <u>sh</u> wiyyāwwTa:ji:n jbin
:	itfa <u>dhdh</u> lu:ha:w ilmunu:
:	ā: <u>sh</u> 3andkum ilyu:m ?
:	3asslā:mā itfadhdhlu:

(بَعد الفطور) لْغًا يَا سِيدِي... حَاج...قَدَّاش الحسَاب؟ ç بِيَّة و مُحَنْ جِلْبَانَة و بُرِيكَة و مُحَنْ كَفْتَاجِي سَافيَّة و زُوزْ كُوكَا و سَبْعَة مَيَا ...المَرَّة هَاذِي نْخَلُصْ آنَا... إِتْغَضَلْ يَا حَاجُ يعينك - -يعَيْش وِلدِي. 93 - 80 -

<u>- . س. . . . .</u> Some Tunisian dishes RESTAURANT BAGDAD مطعم بخناد Menu Tajine.... 2500... Viande grillee 2700. طاحت HORS-D'OEUVRES Poisson 2700. منشوى حوت Salade-Verte. 800. . . . . . . . . . . . . . . . Okra ..... Zoos وسه وسه MLoukha ... 1700... سلاخة تونسته Salade Tunisienne ... 800 ملوحسة Roti..... 3000 Jalade Mechoura 900 ... Salade Mechoura حصيلى Brikā l'œuf 600 with un CASECROUTE Brik an thon . . 800 .. " بربط بالسنة C. au thow .... 350 .... C. Kaftaji 350 welles . سرمه ... Soupe ...... 750 ... C. au Poulet ... 400 .. en ... ENTREÉ DESSERTS Couscous... 2500 June T Fruits de la Saison ... 400 .... Use 0jja ..... 1500. . . aže Creme caramel .... 600 .... عقة المرقاز 1800 Merguez من Ojja au Merguez م مرطبات .... 600 .... Tark .... Mermez ..... 1700 .... Boissons Sauce Legumes 1700. Gazeuses ..... 200 ..... Eau mnérale 700 (mar ala Vin Blanc 2000 un test Rose 1900 un test Haricots 1700 Le 19:22

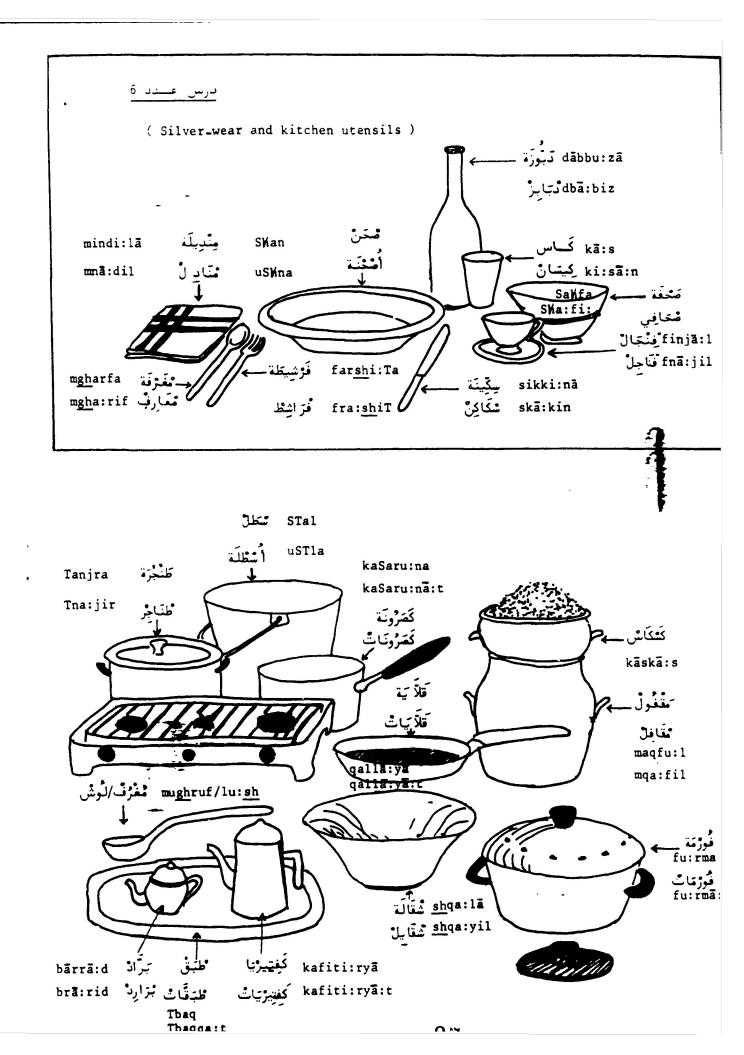
( VQAP )


ا ـ نَحِبْ آلْكُسْكِنِي وَلاً لاَ ؟
 ـ ـ بَعَدَاش آلْكُسْكِنِي فِي مَطْعَمْ بَعْدَاد ؟
 ـ ـ عَالِي وَلاً رَخِيش ؟
 ـ عَالِي وَلاً رَخِيش ؟
 ـ مَشْ تَخْتَار مِن ٱلْمُونُو هَذَا فِي ٱلْغُطُور ؟
 ـ آش تَخْتَار فِي ٱلْمُونُو هَذَا فِي ٱلْغُطُور ؟
 ـ آش تَخْتَار فِي ٱلْمُونُو هَذَا فِي آلْغُطُور ؟
 ـ آش تَخْتَار فِي ٱلْمُونُو هَذَا فِي آلْغُطُور ؟
 ـ آش تَخْتَار فِي ٱلْمُونُو هَذَا فِي آلْغُطُور ؟
 ـ آش تَخْتَار فِي ٱلْمُونُو هَذَا فِي آلْغُطُور ؟
 ـ آش تَخْتَار فِي آلْعُشَا ؟
 ـ آلْن نُعِتْ تُشْرُك ؟
 ـ نَعْذَاسَ آلْغُلْمَا ؟
 ـ نَعْدَاسَ آلْغُلُور ؟
 ـ نُعْدَاسَ آلْغُلُهُ آلْتُونُسْتَهِ وَلَا لاَ ؟

**N** 1

درس عبيدد 6 ( Meals of the day ) iSSbā:₩ fTu:r ilfTu:r و فطـور آلمبتـاخ ٱلْغَشَبَ · آلغط\_وز ( QAP ) تمريــــن : Answer the following questions. 1 \_ آشْ تَاكِلْ فِي فُطُورْ ٱلصَّباع ؟ 2 \_ تُشْرُبْ قَهْزَة وَلَا تَابْي ؟ 3 - تَاكِلْ عُضَمْ فِي ٱلصِّبَاح ؟ 4 - آش تَاكِلْ فِي نُصْ ٱلنَّهَار ؟ 5 \_ شَعِبٌ ٱلْكُسْكَسِي وَلَا لاَ ؟ 6 \_ تَاكِلْ بَرْشَ خُبْرْ وَلا شُوَي ؟ 7 \_ نَحِبُ ٱللَّحَمْ وَلا لا ؟ 8 - آش تَاكِلْ فِي ٱلْغُشَا ؟ 9 \_ نَجِبٌ ٱلْحُوتْ وَلاَ لاَ ع 10 ـ تَاكِلْ بَرْشَ فِي ٱلْغُنَا وَلاَ شُوَيَّ ؟ -82 -95

درس عبيدد 6 **مَ**ذِي تَهْوَة . CAFE بِغِي ٱلْقَهْوَة تُتَجِّم تُشْرُبٍ : 1 - قَارُوزْ : كُوكًا، فَنْتَا، بُوقًا... 2 - قَهْوَة : كَحْلَة ، شَطَار ، كَيُوسَن عليب ... 3 - تَابَى : أَخْضِرْ، أَحْبِرْ، بِالنَّعْنَاعُ 4 \_ جُو دُورُنْج 5 \_ ماء ۇنْنَجْمْ تَلْعَبْ : 1 ـ الْكَارْطَة : شْكُبَة 2 ـ آلرامي 3 ـ آلديمينوُ PATISSERIE هَذِي ٱلْپَاتِيدُي فِي ٱلْيَاتِيسُرِي تُنَجِّمُ تَاكِلُ : SCAC قاطو حَلُّوِيَّاتْ : مَقْرُوضْ، كَعْكْ، بَقْلَاوَة... وتنجم تشرَّت : ځـــر . قازور - 85 -





٩

lesson 6

Grammar

## Point 1:

### SIMPLE PRESENT TENSE

. . . .

	Th	e no	egative form		
Subject					
		The	e question form		
Pronouns					
			The affirmativ	e form	
			The verb stem		
			"iktib":write		
ā:nā:	mā:	n	iktib		<u>sh</u> (i:)
inti:	mā:	t	iktib		sh
huwwa	mā:	У	iktib		sh
<b>F</b> iyyā	mā:	t	iktib	ŝ.	<u>sh</u>
Mnā:	mā:	n	iktb	u:	sh
intu:mã	mā:	t	iktb	u:	sh
hu:mā	mā:	y	iktb	u:	sh

- 87 -

درس عــدد 6 Some Adjectives 15 خلسة bā:rid شخْــونْ سُخُــونَـة Kluw sxu:n بمسارد Kluwwā bā:rdā بَـارْدَة sxu:nā خلبوينَ Kluwwi:n ( سُخَانْ، سْخُونِينْ ) sxa:n بَارْدِينْ bā:rdi:n sxu:ni:n xfi:f خُفِياً تُفَيانَة xfi:fā خُفَيانَة خُفَيانَ فىسىيىر<del>.</del> فىسىسىرة فېرىيىسىن qwiyy murr qwiyyā murra qwiyyi:n murri:n <u>تمريـــن 1 :</u> (QAP) 1 ـ تَحِبْ ٱلتَّايُ خَفِيفْ وَلَا قُوِيٍّ ؟ 2 ـ نْجِبْ ٱلْقَهْوَة حْلُوَّة وَلاَ مُرَّة ؟ 3 ـ تْجِبْ آلْقَارُورَة بَارْدَة وَلَّا سُخُونَة ؟ 4 \_ تَحِبْ آلْمَاكْلَة سْخُونَة ؟ 5 - تُحِبُ آلْمَا بَارد ؟ 6 - ٱلتَّوْانْسَة يُحِبُّوا أَالْقَهْوَة حُلُوَّة وَلا مُرْةَ ؟ 7 - آلاً نُقْلِيرً يُشْرَبُوا ٱلتَّاي قُوِيَّ ؟ 8 ـ ٱلأَ مَرِيكَانُ يُحِبُّوا ٱلْبِيرَة سْخُونَة ؟ \_ 86 \_

تعريبين 3 : ( VQAP ) Make sentences using the following verbs and pictures. أُسْكُنَّ - آكِلْ - إِشَرِي - أَقَرَ - أُشْرُبُ - صَرَفَ - إِكْنَبْ - طَيْبْ - حِبّْ. Nib, Tayyib, ikt ib, Sarrif, ushrub, aqra:, ishri:, ā:kil, uskun 89 --

درس عیندد 6

#### NOTES

1. When conjugated into present, multisyllabic verbs ending with :

a. A consonant drop their second vowel with the أَحْنَا ، إِنْتُوْمَ ، هُومَ : hu:mā,intu:máā,aknā; plural subuect pronouns : . اشرت : Example : ushrub أخنا نشربوا annā: rushrbu: إنتثوم تشربوا intu:ma tushrbu: هُومَ يُشْرَبُوا hu:mā yushrbu: b. A long vowel, have the voiced consonant 💃 [:w] as a Suffix instead of the elongation [U:] with the plural subject fonouns. Example : امشى : imshi:

أحمنا يغشيو

إنتوم يعيد

هوتم يقتنيو

alinā: nim<u>sh</u>i:w intu:mā tim<u>sh</u>i:w hu:mā yim<u>sh</u>i:w

2. When two verbs occur one after another both have to be conjugated.

( آَنَا ) نُحِبٌ نِعْشِي لِلْقَهُوَة Example : ā:nā: nKib nim<u>sh</u>i: l-ilqahwa ) نُحِبٌ نِعْشِي لِلْقَهُوَة

3. Three irregular verbs have a stem which is different from their - Imperative forms; they are :

xu:d	Imperative خوذ	ā:xi¢	<u>Stem</u> آ <u>خ</u> د na:	<u>Example</u> ( آنَا ) نَاخِدٌ فُلُوُس xi <b>d</b>
<del>-</del> ku:1	كُول	ā:kil	ta: آکِلْ	( إِنْبَ ) تَاكِلُ خُبْرُ kil
i:jā:	إيتجا	ji:	yji جِي	( هُوَ ) يْجِي لِلْمَكْتِبْ :

4. The subject pronoun is not used unless one wishes to emphasize the subject.

درس عبندد 6

Q: qadda:<u>sh</u> ilwaqt ?

A: tawwa —

س : قَدَّاش آلُوَفْتُ ؟ ج : نَوَّ .....



لشناش، وربسيغ lathna:sh w-rbu3



تَحْـــحَاشَ وْنُلْــــــمَّنْ la¥dā:<u>sh</u> w-nuSS



ٱلْعَشْرَة غِبْرُ رْبُعْ il3a<u>sh</u>ra <u>gh</u>i:r rbu3



تماضِي سَتاعَتِينَ ma:<u>dh</u>i: sā:3ti:n





لَرْبْعَة وْخَمْسَمَة larb3a w-xamsā



أَلْتُمَنْبَ فِيرٌ أَرْبُعَة iththmanya ghi:r arb3a



ٱلت**سْعَة** غِيرُ دُرَجْ ittis3a <u>gh</u>i:r draj



تماضي سَاعَة وَدْرَجَ ma:<u>dh</u>i: sā:Ja wdraj



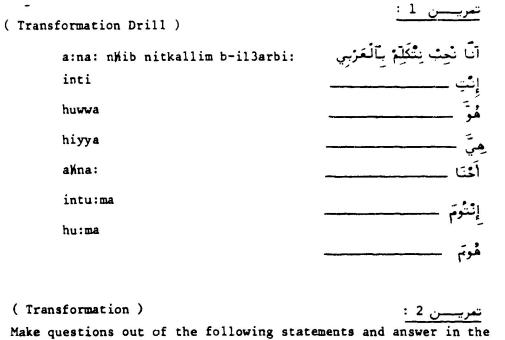
**تَرْبُعُنَة وْسَبْعَة** larb<sup>3</sup>a w-sāb3a



ٱل<u>تَّـَة</u> غِيرُ تَرْجِينُ issist ghi:r darji:n

- 91 -

درس عبدد 6



negative.

- 90 -

درس عبندد 6

9 - وَقَنْتَاشُ تَرْجَع لَدَارِكُ ؟ ( وَقُنْتَاشْ نُرَوَح ؟ ) 10 - وَقَتَاشَ تَرْقُد ؟

( Constructolog )

Make a dialogue using the expressions listed below and role- play it.

\_ قَارُوزَة باردة ۔ جِيبلي \_كَانْ مَاء \_ خاضر - ٱللَّهِ ثِبَارِكْ ۔ مَترْف \_ دَاكُورْدُو

ـ قَهْوَاجِي \_ تَهْوَة كَخْلَة ۔ نْخَلِّصْ مْلِيكْ ۔ بِاللَّهِ ۔ يَا خُوْيَ

- 93 -

درس عــدد 6 (CPP) Use the 2 following charts to make sentences describing the daily activities <u>تمريـــن 1</u> : of these two persons : س : أَشْ يَعْمِلُ دُجُونُ فِي ٱلْعَادَة ؟ ج : فِي ٱلْعَادَة دْجُونْ ..... س: آشْ يَعْمِلْ عْلِي كُلْ يُوم ؟ ج : كُلْ يُومْ ..... علىسسى LOL 0 6 ( QAP ) تمريــــن 2 : 1 \_ آش تَغْمِلْ كُلّْ يُومْ ؟ 2 - وَقْتَاشْ تْعَوْمْ فِي ٱلصّْبَاع ؟ 3 - وَقْتَاشْ تَغْمِلْ دُوشْ ؟ 4 - وَفَتَاشِ تَاكِلْ فَطُورْ ٱلصِّبَاعْ ؟ 5 - وَقْنْتَاشْ تْجِي لِلْعَكْتِبْ ؟ 6 ـ وَقْتَاشْ تَقْرَ بِٱلْعَرْبِي ؟ 7 \_ وَقُتَاشٍ تُغْطَرُ ؟ 8 - وَقْنْنَاشْ يَتْعَشَّى ؟ - 92 -

7 درس عدد حوابج العيد البَيُّاع مَرْحَبًا يَا لِلَّهُ. إِتَّغَضِّلْ يْفَضِّلْ عَنْدِكَ كُلٌّ خِيرْ يعَيّش خُويَ. بِاللهِ قَاعْدَة نْشُوفْ فِي حبيبة حوايج العِيد لوِلدِي. رَمضان قريب يُونا عَنْدِي كُلّ شَيّ...سُرَاوِلْ، مُرَاوِلْ، سُوَارِي، شُورْ طُوَاتْ... البياع قَدَّاشْ عُمرُو؟ تْنَاش\_ن\_عَام قَداش بلبس؟ لإلبياع طَاي ثَلاَ ثَبِينَ...فَمَّ سروال في الغَثْرِينَة عَجِبْنِي ...أَبْسِض ... مُعَلَّقُ عَاللَّيميْن ...عَنْدك مُثُو؟ عَنْدِي ... في بَرْشَ أَلْوَانَ أَخْبِرُ و أَزْرِق و أَبْيِض ... آش البيّاع تحب؟ لَبْيِضَ ...ظَاهِرْلِي لُونْ بَاهِي ... آشْ قَوْلَكْ؟ حبيبة البياع لَبْيِضْ لُونْ حُلُو و يواتِي الأولاد الصَّار قَدَّاش سُومُو؟ حبيبة خمسطاش في المار المسوم باهي ... البيّاع خمسطَاش ن د يَنَار ! غَالَى يَاسرَ ! طَيّح شُوَيَّ في السُّوم أربَعْطَاش و خَنسَة مْيَا ... آخِرَ سُومْ حبيبة البيّاع 5 ثلطاش ن د ينار حبيبة ثلطَّاشْ وَ خَمْسَة مْيَا...وَاللهِ بْرَاسْ المَالْ ولاَ عَنْدِي فِيهُ البيّاع ربح...أَيَّ إِنْشَالَهُ مَبْرُوك يبارك فيك يعَيشك. حبيبة - 95 -<u>100</u>

lesson 7		
-		
	LESSON 7	
		<u></u>
A. OBJECTIVE		
By the en	of the lesson students will be able to:	
		4
	y and name clothes y and name colors	4
	and buy clothes	
4. Bargai	at the appropriate places	¥
5. Descri	ean activity in process	
B. <u>CONTENTS</u>		
1. Theme:	Shopping (Clothes)	
the state of the state	: a. Point 1: The Present Progressive	
	b. Colors	
C. MATERIALS	NEEDED	
1. Clothe		
2. <u>Visual</u>	Aids: e. pictures of clothes	
	b. a picture of a clothes shop	
	c. colored pensils or cards (all the basic colors)	
	d. Pictures of people in the process of doing various actions	
	-94 -	

درس عبيدد 7

Questions on the Dialogue :

------

Some rituals :

1.	A:	mabru:k	مَبْسَرُونٌ	1
	B:	yba:rik fi:k	فيتبارِكْ فِيكْ	
2.	A:	itfa <u>dhdh</u> íl	إِنْغَضِلْ	F
	B:	yfa <u>dhdh</u> il 3andik kull xi:r	يَغَضِّلُ عَنْدِكَ كُلُّ خِيرٌ	
3.	A:	3i:dik mabru:k	عِيدِكْ مَبْرُوكْ	
	В:	وَإِنْتِ حَيْ بْخِيرْ / w-isni:n da:yma	وْسْنِينْ دَائِعْة / كُلُّ عَامْ	
		kull 3a:m w-inti Wayy b-xi:r		
		. ·		
	•			

BEST COPY AVAILABLE

- 97 -

lesson 7

# Mwā:yij il3i:d

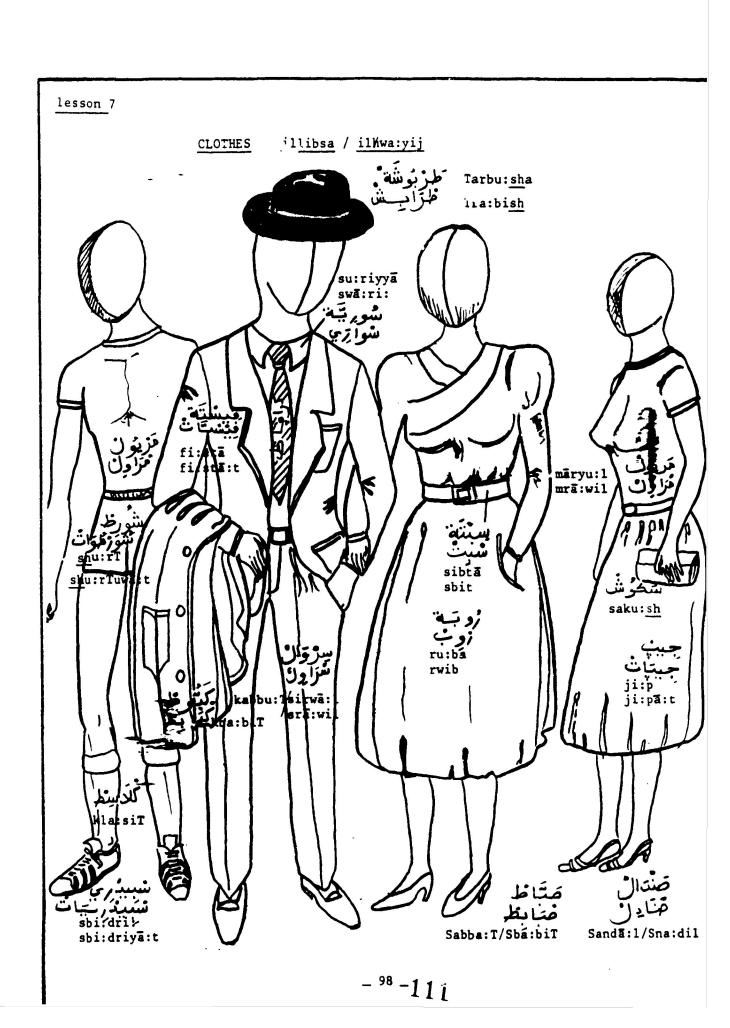
ilbāyyā:3	:	markbā: yā: lillā:. itfa <u>dhdh</u> il
Wb1:ba	:	yfa <u>dhdh</u> il 3andik kull xi:r y3ayyi <u>sh</u> xu:yā. billāhi: qa:3dā
		n <u>sh</u> u:f fi: Wwā:yij il3i:d l-wildi:. rum <u>dh</u> a:n gri:b yu:fã:
ilbāyyā:3	:	3andi: kull <u>sh</u> ãyysrã:wil, mrã:wil, swã:ri:, <u>sh</u> u:rTuwã:t
		qaddā: <u>sh</u> 3umru: ?
Wbi:bā	:	12 За:т
ilbāyyā:3	:	qaddā: <u>sh</u> yilbis ?
Mbi:bā	:	Ta:y 30fāmmā sirwā:l fi-lvitri:nā 3jibni:abyidh 🎝
		m3alliq 3ālli:mi:n3andik minnu: ?
ilbāyyā:3	:	3andi:fi: harsha ālwā:n aMmir w-azriq w-abyidhā:sh 👔 🊺
		tMib ?
Wbi:bā	:	labyi <u>dh</u> <u>dh</u> a:hirli: lu:n bā:hi:ā: <u>sh</u> qawlik ?
ilb <b>ā</b> yy <b>ā</b> :3	:	labyi <u>dh</u> lu:n Mluw w-ywā:ti: l-āwlā:d iSS <u>gh</u> a:r
Mbi:bā	:	qaddā: <u>sh</u> su:mu: ?
ilbāyyā:3	:	l5 di:na:rsu:m bā:hi:
Wbi:bā	:	15 di:na:r ! <u>gh</u> a:li: yā:sir ! Tayy M <u>sh</u> wāyyā f-issu:m
ilbāyyā:3	:	14,500ā:xir su:m
Wbi:bā	:	13 di:na:r
ilbāyyā:3	:	13,500wallahi: bra:S ilmā:l w-lā: 3andi: fi:h ribWayyā
		in <u>sha</u> :llat mabru:k
Wbi:bā		ybā:rik fi:k y3āyy <u>sh</u> ik .
-		

- 96 -

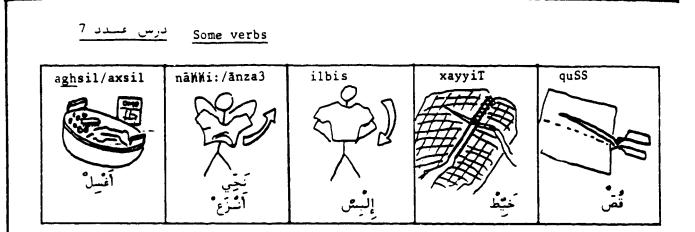
Some adjectives	:		
qSi:r qSi:ra	Twi:1 Twi:1a	dhiyyiq dhiyyqa	wā:sā3 wā:s3a
بعدید بعدید بعدید jdi:d jdi:dā jdud	نَدِيمَ / مَتَطَعَ نَدِيمَ / مَتَطَعَ نَدُمَ / مُتَطَعَمَ qdi:m/mqaTTa3 qdi:mā/mqaTT3a qdum/mqaTT3i:n	نظیف نظیف نظاف ndhi:f ndhi:fa ndha:f	immassix immassia immassiin

## Some nouns

سرمان المرابع مم المم المم المم المم المم المم المم ا	Acco			
خِبْط / خَبُوط	 چریــــــ	قط	مرف	تْسَاشْ
xi:T/xyu:T	Wri:r	qTun — 99 —	Su:f	qmā:sh



درس عبيدد 7 9 ـ مَنِينْ شَرِيتْ سُورِيتِكْ ؟ 10 - عَنْدِكْ كِسُوَة وْكَرَاقِاطْ ؟ 11 ـ مَنْدِكْ رُوبَة مُذْخْمَة ؟ \* - 101 -112



( MP )				تمريـــن 1 :	
Match the f	ollowing verb ( <u>verbs</u> )	s and adjectiv	es right pa ( <u>adjective</u>		
(xayyiT)	ا ۔ خَيط	(mqaTTa3)	مقطع	_ 1	, f
(q <b>aTTa</b> 3)	ب _ قَطَّع	(immassix)	امسخ	_ 2	- <b>f</b>
(aghsil)	ج _ أغسِل	(maqSu:S)	مقصوص	_ 3	÷
(massix)	د _ میسخ	(maghsu:1)	مغشول	_ 4	
(quSS)	م . ہ ــ قص	(mxayyiT)	مخيط	<b>_</b> 5	
(na <u>dhdh</u> if)	و ـ تَظِفْ	(ma¥1u:1)	مخلول	_ 6	
(¥i11)	ز ـ حِلْ	(msakkir)	مْسَكِّر	_ 7	
(sakkir)	ذ ـ تیکر	(ndhi:f)	يظيف	_ 8	

(QAP)

-----

درس عبندد7

Colors	can	be:	(light)	fā:tāN	(dark) فَعَاتَحَ	<u>gh</u> a:miq	غامق
				fā:tMa	فاتحة	<u>gh</u> a:mqa	عامقة
				fā:tMi:n	فاتحين	<u>gh</u> a:mqi:n	كامقين

(QAP)

shnuwwā lu:n iSSabba:T? shnuwwā lu:n issu:riyyā ? shnuwwā lu:n iTTa:wla ? shnuwwa lu:n ilbā:b ? shnuwwā lu:n ilMi:T ? lu:n ilbā:b ghamiq wāllā fā:tāk ? 6 - لُون ٱلْبَاب عَامِق وَلَا فَاتَح ؟ shnuwwā lu:n iSSabu:ra ? shnuwwa lu:n isstilu: ? shnuwwā lu:n ilmā: ? shnuwwa lu:n ilqahwa ?

<del>تەرىيىن</del> 1 :

1 \_ شُبُو لَوْنِ ٱلصِّبَاطُ ؟

2 \_ شُنُو لُون ٱلشُوريَة ؟

3 \_ شنو لون الطّاولة ؟

4 - شُنُو لُون ٱلْبَاب ٢

5 \_ شنو لون الجنط ؟

7 - شنو لون الصبورة ؟

8 \_ شَبُو لَوْنَ ٱلسَّتِيلُو ؟

10 - شُنُو لُون القَهْرَة ؟

و - مربع مربع 9 - شنو لون آلما ؟

(T)

: تمریـــن 2 : Change the color adjectives between parentheses then change the whole paragraph into plural.

عَنْدِي سُورتَة ( أَبْيِضْ ) وَكُرَّاقِاط ( أَكْحِلْ ) وَكِسْوَة ( أَزْرِقْ ). أَلْكُرْ الجاط مَا يُتَعَلِّيش ٱلْكِسْوَةِ . مَّالا نْحِبْ يشرِي كْرَابَاط ( أَرْرِقْ غَامِقْ ) وَلا ﴿ أَخْمِرْ غَامِقُ ). عَنْدِي مَتَّاط ( أَخْبِرْ ) مَا يِغْجِبْنِيشْ تَمَالاً نْجِبٌ يِشْرِي صَبَّاطُ ( أَكْجِلْ ) وَلاَّ ( شُكْلاً طِيَّة ).

3andi: su:riyyā (abyidh)w-kra:va:T (akWil) w-kiswā (azriq). ilkra:va:T mā: twā:ti:sh ilkiswā. mmā:lā nkib nishri: kra:va:T (azriq gha:miq) wāllā (aMmir gha:miq). 3andi: Sabba:T (aMmir) mā: yi3jibni:sh mmā:lā nMib nishri: Sabba:T (ākMil) wāllā (shukla:Tiyya).

- 103 -

درس عبندد 7

1) Regular

### COLORS

   Transla 	tion	Plural	Feminine	Masculine
English	French		1	
Black White Red Yellow Blue Green	Noir Blanc (he Rouge Jaune <sup>Bl</sup> cu (e) Vert(e)	بیص byudh حمر hmur Sfur زرق zruq	kalla كَحْلَة birdha بَيضَة Mamra تَعَرْبُ Safra تَعْرُبُ zarqa تَرْبُقَة xadhra حَضْرُة	أَكْحِلْ abyidh أَكْحِلْ amir أَحْمَرْ asfir أَضْعَرْ azriq أَرْدِقَ axdhir أَخْصَرْ

2) Irregular: (a) names of colors derived from names of objects representative of these colors. These colors (with some exceptions) have no feminine or plural forms and are constructed by using : Name of object + [i:]

English	   French 	Colors
Orange	Oranger	burdgā:ni: بُودْقَانِي
Brown	Maron	shukla:Ti: شگلاطی
Grey	Gris	(میادی rmā:di:
Brown	Pistache	میزدفوی
Parple	Pourpre	Jinnā:bi: میزدفوی
Light-blue	Bleu- ciel	ju:hri: موهشری

-

(b) names of colors borrowed from French

       	Bège Grey		Bège Gris (e)	bā:j gri:	ا بَـــاغ ا قُــرِي			
	- 102 -							

درس عبندد 7 ( VCP ) <u>تمريــــن 1</u>: س : آش قايد ُ يُعْمَلُ ؟ Ask questions an give answers Example: Q: a:sh qa:3id ya3mil ? ج : قَاعِدٌ يَقْرَى فِي كُتَّابُ A: qa:3id yaqra: fi: kta:b • • ( )? 3 (N) Use the following words to write a parag uph or talk for few minutes about what you are doing now ( training ) يَنْعَلِمُ (nit3allim) بِٱلْعَرْبِي (b-il3arbi:) فِي قَسْمُ (fi: qasm) نِنْتِبْ (niktib) كُتَبَابْ (ktā:b) مْعَ أَشْتَاذْ (niktib) نَغْرَى (naqra:) سَطَاعٌ (sTa;j) شَــَوَى (sTa;j) (bilgdā:) بِلْقُــَدَا (barsha Ka:jā:t) يِنْتَكَلِّمْ (nitkāllim) بَرْشَ حَاجَاتُ ( QAP 7 نغريىيىن 3 : Ask your class mates and teacher what they are doing. ( AC\_) ن 4 : Trainees are asked to per-from an action and talk about it. Example : ۲ : إ مُشِب للبّات T: imshi: 1-i1bā:b I : آش قساعد تغمل ؟ T: ā:sh qa:3id ta3mil ? S: qa:3id nimshi: 1-ilbā:b ۶ : قَساعِدْ نِنْشِى (لِلْبَابُ) . - 105 -

-----

Grammar :

Point 1 :

## THE PRESENT PROGRESSIVE

1) Intransitive verbs

Present t	ense	+ (qa:3id-	قَـاعِدْ (	+ subject pronoun	
(nimshi:)	رنعشي	(qa:3id)	قَساعِدْ	(à:nā:)	آناً
(timshi:)	تمشي	(qa:3id)	قساعد	(inti)	إ نْتِ
(yimshi:)	ي <b>م</b> شي	(qa:3id)	قساعِد	(huwwā)	مُ
(timshi:)	تمشي	(qa:3dā)	قَباعْدَة	(hiyyā)	<i>ي</i> هي
(nimshi:w)	رنعشير	(qa:3di:n)	تساغدين	(alinā:)	أكحنا
(timshi:w)	تعشيو	(qa:3di:n)	قَاعَدِينَ	(intu:mā)	إنتوم
(yimshi:w)	يقشيو	(q <b>a:</b> 3di:n)	قاعدين	(hu:mā)	هوتم
					•


2) Transitive verbs

object	+ في + (fi:)	present tense	قـــاعدً + qa:Jid	subject pronoun
بۇاڭ jwā:b	nik) فِي (fi:)	tib) نېکتې (qa:		(ā:nā:) آناً
څواب ،، ا ا	رفي "	ؾػؖؾؚۛؖ	قَــاعِدْ	إنت ا
جواب_"، ا جواب"، ا	_ <b>ف</b> ي ((	يکتِب 	قَساعِد قَساعُدَة	م وَ م وَ هــــي
	يغي را يوفي را	ؾػؾ <u></u> ڹڬ۫ٮٛڹؙۅ	قب عده قبا عدين	بيسي آ <b>خ</b> نيا
مجتواب عسر ا	يوپ ،، رفي ،،	يتكتتبو	ت تساغدين	إنتئوم
ا جواب ,, ا	رفي //	يكتبو	قساغدين	فمسوتم
1				

- 104 -

	lesson 8
	LESSON 8
	A. OBJECTIVES
	By the end of the lesson students will be able to:
	1. Know and use the services offered by the post office
	2. Send and receive mail (letters, postcards, packages, rapid post, tel
	grams, etc.)
	3. Use the public telephone
	4. Place long distance calls
	5. Express future plans
.	B. <u>CONTENTS</u>
	1. Theme: Using The Post Office Services
	2. Grammar: a. Point 1: The Future
	b. Point 2: Question Words
	C. MATERIAL NEEDED
	1. Envel/per, stamps, postcards
ļ	2. Visual Aids: a. a picture of a telephone
ļ	b. a picture of a PTT
	c. a water and electricity bill
	- 107 -

- 4		.~
	1	24
1	1	0
-	_	_



درس عدد 8

في البُوسُطَة إِتْغَضَّلْ...آش تَجِبَّ؟ مُوَظِّف عَندِي زُوز جَوَابَات بِشْ نَسَغُطْهُمُ وَاحِدْ مُسُوثِرْ و وَاحِدْ احبد . لا **برموظّ**ف ترة الجواب المسوفر ألحمد إتغضل هَاوْ رْزِينْ شُوَيَّ...لَدْرِيسَة كَامْلَة ؟ م مرظّف إِيّ كَامْلَة أحمد حداش\_ن\_ميات مليم موظّف إِنْفَضْلْ...و أَعْطِينِي تِنْبَرِي لاَمَرِيكْيَا بَآرَبْعَة مَيَا و أحمد عِشْرِين إمشي ل ثيشي غدد تسعة موظّف بَارَكَ اللهُ فِيكُ أحمد -من غِير مزِيَّة. موظّف - 109 -

.

lesson 8

1

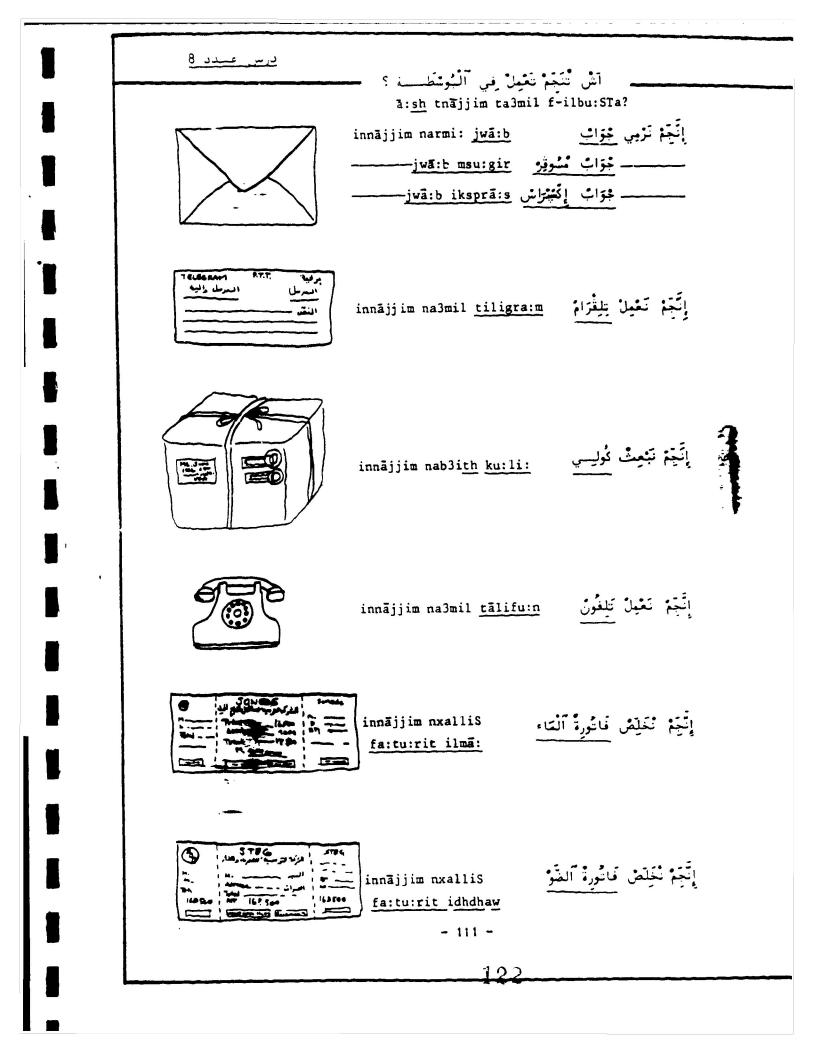
## ff1:)-ilbu:STa

\_ \_

\_ \_

muwadhdhif	:	itfadhdhil ā:sh tNib ?
Mmid	:	3andi: zu:z jwā:bā:t bi <u>sh</u> nSaqqiThum wā:Mid msu:gir 🕻
		w-wā:Mid lā:
muwadhdhif	:	trah ijjwa:b ilmsu:gir
Mmid	:	itfadhdhil
muwa <u>dhdh</u> if	:	ha:w rzi:n <u>shw</u> ayyālādri:sā kā:mlā ?
Mmid	:	iyy kā:mlā
muwadhdhif	:	1100 milli:m
Mmid	:	itfa <u>dhdh</u> ilw-a3Ti:ni: tinbri: l-āmāri:kyā: b-420
muwadhdhif	:	im <u>sh</u> i: l-gi: <u>sh</u> i: 3dād 9
Vimid 🐂	:	ba:rakallahufi:k
muwadhahif	:	min ghi:r mziyyā
-		


- 110 - 121



درس عبندد 8

Put the following instructions in the right sequence





2 \_ إِطْوِي / كَلِبِقْ ٱلْوَرْقَة 3 \_ إِكْتِبْ لَدْرِيسَة 4 - لَمِقْ ٱلْمَاسُو 5 \_ حُظْ ٱلْوَرْقَة فِي ٱلْمَاسُو 6 - أَرْمِي ٱلجُوَابْ فِي مَنْدُوقَ ( ٱلجُوَابَاتْ ) 7 - إِكْتِبْ عْلَى ٱلْجُوَابْ par avion وْ air mail 8 \_ لَصَقْ ٱلْمَاسِير كِيفَاشْ تَغْيِلْ تَلِغُونْ ؟ 1 ـ حُطْ بْيَاسَاتْ بُو مْيَا 2 \_ أَعْمِلْ / دَوَرْ ٱلنُّومْرُو 3 ـ هِزْ ٱلسَّعَّاعَة 4 \_ إتكلم 5 \_ هِزْ ٱلْبْيَاسَاتُ ٱلْبَاقِينُ 6 ـ عَلَقَ ٱلسَّمَّاعَة .

<del>تەريىمىن 1 :</del>

تعريب 2: 1 ـ تَبْعِثْ بَرْشَ جْوَابَاتْ لَآمَرِيكُيَا وَلاَّ لاَ ؟ 2 ـ يُجِيؤُنْ جُوَابَاتْ ؟ 3 ـ يُجِيؤُنْ جُوَابَاتْ ؟ 4 ـ آلجُوَابَاتْ مِنْ أَمَرِيكُيَا يُوصْلُو فِيسَعْ وَلاَّ لاَ ؟ 5 ـ تَبْعِثْ كَارْطْ پُوسْطَالْ ؟ 6 ـ بْقَدَّاشْ يَنْبِرِي آلْكَارْطْ پُوسْطَالْ ؟ - 112 -

Grammar: Point 1:

#### THE FUTURE

1. Premeditated future:

بَــاش / بش Premeditated/planned future is made by placing in front of verbs conjugated in the present tense. (bish / ba:sh)

Subject Pronouns		NEGATIVE FORM			
	ma: <u>sh/mu:sh</u> negative TO BE present	TIVE/INTERROGATIVE			
		bi <u>sh</u>	verb in the present tense		
ā:nā: inti huwwā hiyyā āMnā: intu:mā hu:mā	mā:ni:sh mā:kish mā:hu:sh mā:hi:sh mā:nā:sh mā:kumsh mā:humsh	bi <u>sh</u> bi <u>sh</u> bi <u>sh</u> bi <u>sh</u> bi <u>sh</u> bi <u>sh</u>	nimshi: timshi: yimshi: timshi: nimshi:w timshi:w yimshi:w		

The form (bish) + present tense verb is also used to state NB. purpose (bish) بش then means ' in order to / to'

2 Universeditated future:

example:

علِي مَاشِي لِلْبُوسَطَة بِشْ تِرْمِي جُوَابْ 31i: mā:shi: 1-ilbu:STa bish yarmi: jwā:b

Unpremeditated unplanned future is used whenever an immediate need for action arises. This type of future is obtained by adding the form taww(a)(x) in front of the verb conjugated in the present

example:

example: Q: ma: Jandna: <u>sh</u> sukkur. ki:fa: <u>sh</u> تَعَقَّلُو تَعَقَّرُهُ كَعَقَّلُو تَعَقَّرُهُ ؟ bish na3mlu: qahwa? A: taww(a) nimshi: 1-i13aTTa:r w-nji:b كَيْلُو سُكَرُ. ki: taww(a) nimshi: 1-i13aTTa:r w-nji:b ki:lu: sukkur. - 113 -

درس عبناد 8 تعريــــن 1: (QAP) Use the unplanned future form to answer the following مَا فَمَّاشْ بَطَاطًا. كِيفَاشْ بِشْ نْطِّيبْ ٱلْكُسْكُسِي ؟ ويـــــن محليــــي ؟ مُحَمّد يحب يشونك . هَادْيَة نْحِبْ تْكَلّْمِكْ فِي ٱلتَّلِغُونَ . 87 MBER87 ية كان تمريـــن 2 : (VQAP) ā:sh bish ya3mil 31i: ghudwā? 17:40 2 \_ آشْ بِشْ تَعْمِلْ غُدُوّة ؟ ā: sh bish ta3mil ghudwā? تغربستان 3 : (D) Write a short paragraph آشَ بِشْ تَغْمِلْ بَعْدُ ٱلسَّطَاحُ ؟ ? ? a:sh ta3mil ba3d issTa:j ? - 114 -

1 ----

درس عبندد 8

Grammar: Point 2:

### QUESTION WORDS

1 ـ آشْ / شُنُوً آشْ تُحِبُّ ؟ 1. <u>ā:sh / shnuwwā</u> (What) Q: ā:sh t Wib? شنو المُشكِل ؟ Q: ā:sh t Wib? َقَهْوَة شَطَارٌ. A: qahwa <u>sh</u>Ta:r مَا عَنْدِيشْ فْلُوش. A: nā: 3andi:<u>sh</u> flu:s 2 \_ <u>شکّون</u> 2. shku:n (Who) شْكُون ثِيجِبْ بِغَشِي لْسُوسَة ؟ Q: shku:n yhib yimshi: 1-su:sā? 1:1 A: ā:nā: لشكون (For/to whom) li-shku:n لِشْكُونَ تِكْتِبْ جَوَابْ ؟ Q: li-shku:n tiktib jwā:b? لمُحَمِّد A: 1-mulammid مِنْ عَنَّدُ شَكُونَ (From whom) min 3and shku:n مِنْ تَعَدَّدُ شَكُونُ جَاهُ حُوَّاتٍ ؟ Q: min 3and shku:n jā:k jwā:b? مغ شكون : m3a shku:n (With whom) مْعَ شْكُونْ بِشْ تِعْشِي لْفْرْلْسَا ؟ Q: m3a shku:n bish timshi: 1-fra:nSa? مْعَ نَانْسَى وْبِيتَرْ. A: m3a Nancy w-Peter 3 \_ ویت / فین 3. wi:n / fi:n (Where) ٱلنَّهْجُ ٱلثَّانِي عَالَلْمِينُ A: innahj لِلْقَهْوَة ith<u>th</u>a:ni: 3allimi:n A: 1-ilqahwa (From where) mni:n إِنْيَتْ مَنِينٌ ؟ Q: inti min? مِن آمَرِيكَيّا . <u>نُويسنْ</u> نُويسنْ مَانِي ؟ A: min amiri:kyā: lwin (Where to) Q: lwi:n mā:shi:? مانسي للدار. A: mā:shi: l-idda:r

~ 115 -

درس عبيدد 8

4 \_ قَدَّاشٌ (Quantity: How much/how many) 4. qaddā:sh س : قَدَّاشٌ فَمَّ مِنْ كَاسٌ ؟ (): qaddā:sh fāmmā min kā:s? ج : فَمَّ ثُلَاثَة كِيسًانْ. A: iāmmā thlā:thā ki:sā:n 5. b-qaddā:sh 5 ـ بَقَدَاشٌ (Value and price: How much) Q: b-qaddā:sh ittinbri: 1-āmāri:kyā:? س : بُقَدَّاش ٱلتَّنْجَرِي لاَمِّرِيكُيًّا ؟ A: b-420 milli:m ج : بـ 420 مِلْيَمْ. 6 \_ مُلاَشْ / لُوَاشْ 6. 31ā:sh / 1wā:sh (Why) س : عْلَاشْ مَا مُشِيتِشْ لِلْمَكْتِبْ ؟ Q: 31ā:sh mā: mshi:tish l-ilmāktib? ج : ثملّى خَاطِرْ مْرِيضْ. A: 31ā: xa:Tır mri:dh س : لْوَاشْ مَاشِي لِلْمَرْشِي ؟ Q: lwā:sh mā:shi: l-ilmarshi:? ج بِشْ نِشْرِي شُوَيٍّ خُضْرَة . A: bish nishri: shwayya xudhra 7 \_ <u>كِيغَ</u>اش 7. ki:fā:sh (How) س : كِيغَاش تِمْشِي لِلْخِدْمَة ؟ Q: ki:fā:sh timshi: 1-ilxidmā? ج : يَعْشِي فِي ٱلْكَارْ. A: nimshi: f-ilka:r 8 \_ وَقْتَاش 8. waqtā:sh (When) س : وَقُتَاشْ بِشْ تَجِي ؟ Q: waqtā:sh bish tji:? ج: فِي نُصْ ٱلنَّهَارُ. A: fi: nuSS innha:r تمريـــن 1 :

(I) Students fre asked to interview other students, teachers, trainers, etc. using the following questions and then report to the whole class

- 116 -

درس عبدد 8

7 \_ آشْ بِشْ تَغْمِلْ بَعْدُ ٱلسَّطَاعُ ؟ 8 ـ وِينْ بِشْ تُسْكُنُ ؟ 9 ـ قَدَّاش مِنْ عَامُ بِشْ تُتْعُدُ فِي تُونِسْ ؟ 10 - وَقُتَاشَ بِشْ تَرْجَعُ لا مَرِيكُيَا؟

(QWA)

تعريــــن 2 : Ask questions the answers to which are included in the underlined information

Example:

ج : فلي مَاشِي لِلْعَهُوَة . س : شْكُوْنْ مَاشِي لِلْقَهْرَة ؟ ج : بِشْ يْجِيوْ لِلْمَكْتِبْ بَعْدْ. اً س : \_\_\_\_\_\_ ج : قْلِي بِنْكَلِّم فِيسَعْ . س : \_\_\_\_\_؟ ج : آلْبَاكُو سُوَافِرْ <u>بـ 400 مِلْبِمْ</u>. س : \_\_\_\_\_؟ ي ج : تمنّدِي <del>خَمْسَة دِينَارَاتْ</del> ج : نَحِبٌ نِشْرِي كَبُوزَة مَا صَافْيَة . <u>مىيىي</u> . س : <u>مىيىي</u> . ج : لُنْدَرَة فِي أَنْقَلِيتِيرَّا. س : \_\_\_\_\_؟ ج : صَالَحْ بِكْتِكْ فِي جُوّابْ . - 117 -

**BEST COPY AVAILABLE** 

•

### lesson 8

Ì

ŧ

Supplementary Dialogue


## mukā:lmā b31:dā

Nancy	:	ā:lu:	
mra:	:	ā:lu:wi:	
Nancy	:	billā:hi: n∦ib na3mil tālifu:n PCV l-āmāri:kyā:	
mra:	:	b-ism shku:n ?	
Nancy	:	ismi: wāllā ismu: huwwā ?	,
mra:	:	izzu:z	2
Nancy	:	ismi: Nancy GardnerGARDNERw-huwwa	÷
		Loren White	
mra:	:	ism ilwilā:yā ?	
Nancy	:	Wisconsin	
mra:	:	innu:mru: mtā:3ik ?	
Nancy	:	282.022	
mra:	:	w-mtā:3u:	
Nancy	:	343.0562	
mra:	:	0562tnājjim t3alliqtāww nuTlbik ba3d shwāyyā	
Nancy	:	Mā:rsi:	

- 119 -

-
LESSON 9
A. OBJECTIVES
By the end of the lesson students will be able to:
1. Know the Tunisian public transportation system
2. Use the Tunisian public transportation system:
a. Ask for and get information
b. Set an itinerary
c. Buy tickets
d. get to places 3. Relate past trips (and past events in general)
5. Relate past trips (and past events in general)
B. CONTENTS
1. <u>lique</u> : Using Public Transportation
2. Grammar: a. Point 1: Past Tense-Group 1
b. Point 2: Past Tense-Group 2
C. MATERIALS NEEDED
1. Bus, train or plane tickets
2. Bus or train schedules
3. Visual Aids: a. Pictures of the various means of transportation
b. Pictures of stations, airport, etc.
- 120 -
131

-



1	e	\$ s	0	n	9

۲ ۲

Ţ

issfar

muMammid	:	a:sh 3malt nha:r laWad ?
hā:diā	:	Tla3T l-binzarT m3a 3li:
muMammid	:	Tla3Tu: fi: ilka-hba ?
hā:diā	:	rkibnā: fi-lka:r.
muKammid	:	mni:n ?
hā:diā	:	min mhaTTit ilki:ra:n ishshāmā:liyyā bāhdā: bā:b sā3du:n:
muKammid	:	ilmMaTTa ijjdi:dāw-b-qaddā: <u>sh</u> ittiskrā l-binzarT ?
hā:diā	:	1680
muMammid	:	w-fāmmā ki:ra:n b-zā:yid ?
hā:díā	;	fāmmā ka:r tuxruj kull sā:3ā lā:kin di:mā m3abbi:n
		sārdi:nā. m <u>sh</u> i:nā: wā:qfi:n i <u>thth</u> niyyā ilkull.
muMammid	:	mā:lā: ki:fā: <u>sh</u> rja3tu: ?
hā:diā	:	fakkirnā: bi <u>sh</u> narj3u: fi-ttrān lā:kin x <b>d</b> i:nā: luwa:j.
		il <b>Mam</b> du:llā mā: 3mālnā: <u>sh</u> aksidu:n 31a: xa:Tir i <u>shsh</u> i:fu:r
		yijri: yā:sir.
muKammid	:	starkum rabbi:

- 123 -

<u>درس مــــد 9</u> ilmaTa:r س : شَنُو َ هَذَا ؟ ح : هَذَا مَطَارْ. س : آشْ تَعْمِلْ فِي ٱلْمُطَارْ ؟ ج : نَاخُو ٱلطَيَّارَة. س : آشْ يِلْزَمِكْ تَعْمِلْ بِشْ تَاخُو ٱلطَّيَّارَة ج : يِلْزِم نْقُصْ تِسْكِرْة ٱلطَّيَّارَة وْنَاخُو هِيزَا وْنُبَدِّلْ ٱلْغْلُوسُ وْنِشْرِي يَنْجْرِي بْـ45 دِينَارْ. ٱلْمَطَبَ; مْحَطِّهُ ٱلْكِيرَان س : شُنُوَ هَذِي ؟
 ج : هَذِي مُحَطِّةُ ٱلْكِيرَانْ. س : أَشْ تَعْمِلْ فِي مُحَطَّةُ ٱلْكِبَرَانَ ؟ ج: نَاخُو ٱلْكَارْ. س : كِيفًا شْ تَاخُو ٱلْكَارْ ؟ ج : نَقُصْ يَسْكُرَة مِٱلْثِبِشِي وَبَعْدُ نَشِدُ بَلَاصَة فِي ٱلْكَارْ وْنُوَرِّي ٱلْيَسْكُرُة لِلْخَلاّ صْ. mMaTTit ilki:ra:n متبلة يلتران س : شنو هذي ؟ (MA) SNGET س : أَشْ تَعْمِلْ فِي مُخَطِّةُ ٱلْتُرَانُ ؟ 0 ج :-س : كِيفَاشْ تَاخُو ٱلتَّرَّانْ ؟ ح : \_\_\_\_\_ mMaTTit ittrā:n/ittri:nu: - 124 -

درس عــدد 9 س : شنو هَذِي ؟ ج : هَذِي مُحَطِّةً ٱللُّوَاجْ. س تَتْصَ يَسْكُرَهَ لِلْوَاجْ ٢ ج : لَا بُلَا شْ يَسْكُرُة . · س : قَدَّاشْ نَاسْ بِرْكْبُوْ فِي ٱللُّوَاحْ ؟ ج : 5 وْٱلْشِّيغُورْ. mMaTTit illuwa:j (CD) تمريــــن 1 : Use the bus schedule below to ask questions and provide answers A: tuxruj kull yu:m fi:\_\_\_\_\_\_ س : وَقْتَاشْ تُوصِلْ آلْكَارُ مِنْ ..... ؟? Q: waqta:<u>sh</u> tuSil ilka:r min-------ج : تُوصِلُ كُلُّ بُومٌ فِي ...... GARE DE TUMIS~NORD خروج ARRIVEE وحول DEPART طبرقة \_ تويش 06"00 05"00 آلکاف \_ 0730 06\*30 آلمجار \_ **.** . ++ 08"00 07"30 آلكاف 10 00 11 بنزرت \_ 10"30 سَجْنَان \_ ٱلطُّويرف 11 12"00 11"30 15 00 15\*00 عين دراهم ۔ عِينْ دْرَاهِمْ 11 16"00 16\*30 ٱلْغَصَّرِينَ 11 16"30 17"30 17"00 تلغنان 19"00 - 125 -

(CD)

•

<u>تعريـــن 2</u> :

Use the following chart of distances to ask questions and provide answers

																					٠	تونس
			1.						1											•	57	زغوان
		. مر	•(	-	7					a,	12	2								186	175	سبر <b>ت</b> ة
		•		-					~			•						•	261	69	143	سرسة
	)	•		•	`				. 1	:1			1				•	590	65	166	154	جندوبة
		•	٠		e		(		1	91	-	-6				٠	339	127	387	216	270	مىغاقس
		•		لر				1	3.					,		192	_		_	L		القحسرين
	70	• •	•				$\cup$	للغيا	U)					_		275			180	70	127	سلبانة
	13	5.	> \	76	ې ک.د.			I				1				553			_	66	67	نابيل
			•		Ĩ	عر	-	Ŷ		يون ا	دىسر					212					482	م نین ا
	٦				لر			.*			~~~~~~~~~~~~~~~~~~~~~~~~~~~~~~~~~~~~~~							-	_	151	202	المهية
				1			بب	جىو			254							·		154		الكاف
ŝ			1	2				1		_	119			_			-		_	119		القيروان
				>				_			294											المعسة
1			• /			Ţ	47.	146	· -		240						_			ļ		قیابس
;		L			.			ŧ.			270 249									122		بنزرت
				- 1		+		·····			252		_		-	121	_			237		سيدي بوزيد
			_ t		L					1	340							190		117	-	نج اب ب
		_ [	362			·														1	L _	جسرية نقحة
		415				·										12 2	2 245		10 11 10 10 10 10	1.000	·	
		91 387											-		_						L	
3		6 400		_	_	÷				· ····				_	_	_		_	_	÷	·	تے رین جےرجیس
j	*89 76 16		_				_			_	_	_	_				_				_	رمادة
						0,4		1.25-	12.50	10.00	325		205		435	555	0/6	400	121	335	190a	
		•																				
	qadda: <u>sh</u>	ilme	e:f;	ат	a:b	i:n		ω.	· · ·			3						•	15		-	: قَدَّاش
:	ilmsa:fa	ma:b	i:n	•••	w	• •	_ کا							- ;						ين	ماب	: ٱلْمُسَافَة
	km																				-	
:.	qri:ba	min.	• • I	?							<u>-</u> ؟			<u>, , , , , , , , , , , , , , , , , , , </u>		- c	، مِرَ	ريبه	e			
	• • • • • • • • •	• • • •	• • •	• • •	• • •	•••	•••						·									:
	b3i	:da	31a	: -				?									5					:
															ى		ليد	<u> </u>				······································
	• • • • • • • • • •	• • • •	• • • •	• • •	•••	•••	•••	•••	• • •	•				<u>.</u>								
											- 1	26	-									

ں عــدد 9	درس		
Days of t	he Week		
1 i <u>t</u>	hni:n		آلإ شيـــن
i <u>th</u>	thla:th		ٱلشَّــلَاتُ
lir	b3a		الإربغـَـــة
ilx	cmi:s		الخمينية ،
ijj	im3a		
iss	sibt		، بِجِمعیت آلیسنییت
lāj	had		السبنييت ألاً حتيبيد
			الا حـــــد
(innha:r)	12 سَبَاعَة	2 سَاعَة = . النَّهَارُ =	نىھار / يُومْ = 4
(illi:l)			(yu:m / nha:r) :
(jim <b>3</b> a)		-	: جفعَـــــة = 7
(shhar)		، جمعتات = 30 يتسوم	
(3a:m)		52 جِمْعَــة = 365 يُسُـوم	عــــــم =
(CD)			تمريـــن :
0: ā:sh bish	ta3mil nha:r —	تَعْمِلُ نْهَارْ ؟	س : آشْ سْشْ
q. <u>ur<u>on</u> or<u>on</u></u>			
A: bi <u>sh</u>	,		ح : بِشْ ـــــ
H	I		Π
(li <u>th</u> ni:n)	الإشير	(nixdim)	يخدم
(iththlā:th)	ٱلثَّلاً تُ	(nimshi: 1-binzart)	ينشى لبنززت
(lirb3a)	آلإرىغت	(niktib jwā:b)	يغيشي لينززت يكيت جوّات
<i>/···</i> · · ·	ٱلْخَمِيسَ	(nab3i <u>th</u> k <i>a:</i> <b>r</b> T pusTa:1)JU	
(llxm1:s)			
(ilxmi:s) (ijjim3a)	۔ آلج <b>مع</b> ت۔	(nā:xu: ittri:nu: l- ä	تاخه الترينية لسوبته

Grammar: Point 1:

PAST TENSE: GROUP 1

Verbs belonging to the first group are those ending in a short vowel and a consonant Example:

شْرَبْ ، لْعَبْ ، تَكْلِمْ ، شَتْعْمِلْ ... .sta3mil, tkallim,13ab,shrab

Notice that the stem of the verbs in the past tense is no longer the imperative form as used with verbs in the present tense, but is the verb conjugated with the 3rd person (هو ) masculine singular.

Example:

present stem

Past stem

إِتْعَلِّمْ ، إِكْتِتْ iktib , it3allim تُعَلِّمْ ، كُتِتْ ktib , t3allim Notice that the initial [i] sound is dropped from the imperative to obtain the stem for the first group verbs in the past. When two verbs follow each other, only the first is conjugated in the part Example: مشيت يشري خبز

mshi:t nishri: xubz

Subject Pronouns		NEGATIVE FORM	
		INTERROGATIVE FORM	
	l     1	AFFIRMATIVE FORM	
		· · · · · · · · · · · · · · · · · · ·	† I
ā:nā:	mā:	shrab t	<u>sh</u> (i:)
intic	mā:	shrab t	<u>sh</u> (i:)
huwwa	mā:	shrab	<u>sh</u> (i:)
hi <b>yyä</b>	mā:	sharb it	<u>sh</u> (i:)
āknā:	mā:	<u>sh</u> rab na:	sh(i:)
intu:mā	mā:	<u>sh</u> rab tu:	<u>sh(i:)</u>
hu:mā	mā:	sharb u:	<pre>sh(i:)</pre>

- 128 -

BEST COPY AVAILABLE 140

Some Verbs from Group 1:

عرف	طلع	ځسِب	وقد	ټا <u>و</u> ټ	رکٹ	ڂڗۜڂ
فتط	ليش	ڞٞڗٮ	کَتِبْ	نشد	دخل	عْمَلْ
لغث	<b>و</b> َزِنْ	بغث	شيئل*	وصل	فظر	فيهم
				شقع	فعد	خدم

THE CONTRACT STREET

3raf (He knew) Tla3 (went up) Wsib (counted) rqad (slept) jā:wib (answered)rkib (mounted) xrāj (went out) dxal (entered) fTar (ate) q3ad (sat/stayd)nshid (asked) b3ath (sent) shil (asked) smā3 (heard) xdim (worked)13ab (played) wzin (weighed) ktib (wrote) wSil (arrived) shrab (drunk)3māl (did/made)1bis (dressed) fhim (understood)

- 129 -

AN MARKE

Grammar: Point 2:

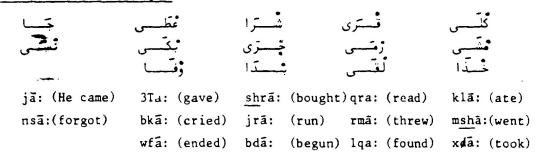
### PAST TENSE: GROUP 2

Group 2 verbs	are verbs	ending	in a long	vowel	(	— V:	)
Example:			مشمسی	-	شترا	-	کلــــی
			msha:	,	shra:	,	kla:

Subject Pronouns	AFFIRMATIVE FORM	
ā:nā: inti huwwā hiyyā āMnā: intu:mā hu:mā	<u>sh</u> ri:t <u>sh</u> ri:t <u>sh</u> rā: <u>sh</u> rā:t <u>sh</u> ri:nā: <u>sh</u> ri:tu: <u>sh</u> rā:w	

The negative and interrogative forms are obtained in the same manner as with Group 1 verbs. Notice that the final long - [3:] of the stem is kept with مُرْ , but becomes a long \_\_\_\_ [i] with the rest of pronouns.

Some Verbs from Group 2:



- 131 -

(TD)

Rewrite the following sentences adding ilba:ral آلبَسَارَة and introducing the necessray changes

<del>تمريــــن :</del>

درس عــدد 9	
(PC) تعريــــن : Write a paragraph Q: a: <u>sh</u> 3mālt ilwi:kand ilfa:yit ؟ ? Q: a: <u>sh</u> 3mālt ilwi:kand ilfa:yit ? A:	
	<b>)</b>

1 4 3

•

درس عدد

9

ز يارة الويكَند الغَايِت مُحَمّد و على مشاو لبنزَرت بِش يزُورُو صَاحِبَهُم عَبْدَالله . خَرْجُو مِنْ تُونِس في التِّسْعَة متَاع المَّبَاح و وصلُو لبنزَرت بَعْد سَاعَة. في محَطَّة الكِيرَان في بِنْزَرْتْ خْدَارْ تَكْسِي لْدَارْ عَبْدَالله. وِصْلُو لِلدَّارْ تَعْبَانِينْ فَطْرُو و آرْتَاحُو و بعد مْشَاوْ لْشَطّْ سِيدِي سَالَمْ مَعَ عَبْدَالله و عَايلتُو و عَدَّاو العشيَّة الغادى. بَاتُو ليلتَّهُم في بنزرت و من غُدوة سَلَّمُو على عبدالله و عايلتو و رَجْعُو لتونس في لواج. معَ شكُون مشَى مُحَمّد لبنزَرت؟ . علاَش مشاو لبنزَرت؟ . وَقَتَّاشْ خَرْجُو مِن تونس؟ . تَدَّاشْ قَعْدُو فِي الثَّنِيَّة؟ . تَعْرِفْشْ قَدَّاشْ السَافَة مَا بِينْ بِنزرت و تونس؟ . آشْ عَمْلُو في بنورت؟ . وَقَتْنَاشْ رَجْعُو لْتُونْس ؟

، وَقْتَاشْ رَجْعُو لْتونس ؟ . كِيغَاشْ رجعو لتونس ؟ . مُشْيِتْ لبنزرت؟ . وِينْ مشيت الوِيكند الغَايِتْ؟

BEST COPY AVAILABLE 146

#### lesson 9

67

Prose Passage (PP)

#### zya:ra

ilwi:kānd ilfā:yit muMammid w-3li: mshā:w l-binzarT bish yzu:ru: Sa:Mibhum 3abdallah. xarju: min tu:nis fi-ttis3a mtā:3 iSSbā:M w-wiSlu: l-binzarT ba3d sā:3ā. fi: mMaTTit ilki:ra:n fi: binzarT xdā:w taksi: l-da:r 3abdallah. wiSlu: l-idda:r tā3bā:ni:n faTru: w-irtā:Mu: w-ba3d mshā:w l-shaTT si:di: sā:lim m3a 3abdallah w-3a:yiltu: w-3addā:w il3shiyyā ilgha:di:. bā:tu: li:lithum fi: binzarT w-min ghudwā sāllmu: 3lā: 3abdallah w-3a:yiltu: w-raj3u: l-tu:nis fi: luwa:j.

### Questions on the Passage:

m3a shku:n mshā: muMammid l-binzarT ?
 31ā:sh mshā:w l-binzarT ?
 waqtā:sh xarju: min tu:nis ?
 qaddā:sh qa3du: f-iththniyyā ?
 ta3rifsh qaddā:sh ilmsā:fā mā:bi:n tu:nis w-binzarT ?
 ā:sh 3amlu: fi: binzarT ?
 waqtā:sh raj3u: l-tu:nis ?
 ki:fā:sh raj3u: l-tu:nis ?
 mshi:t l-binzarT ? 10. wi:n mshi:t ilwi:kānd ilfā:yit ?

- 135 -

les	son 10
	-
	LESSON 10
Α.	OBJECTIVES
	By the end of the lesson students will be able to:
	<ol> <li>Describe and get information about family background</li> <li>Describe and get information about family members, relatives and family</li> </ol>
	3. Recognize family patterns and relationships in Tunisia
	4. Invite and visit people while keeping the expected norms of behavior 5. Keep a good relationship with the neighbors
в.	CONTENTS
	1. Theme: Family Life
	2. Grammar: a. Point 1: The Comparative And The Superlative
C.	MATERIALS NEEDED
	<ol> <li><u>Visual Aids</u>: a. pictures of families</li> <li>b. pictures of people with different ages</li> </ol>
	b. pictures of people with different ages
	- 136 -
	148



1		3
	.1	×4
-	T.	J
	-	

lesson l

-1 -1

I

# zya:ra

Jim	:	āssālā:mu 3alāykum
munglur		wā 3alāykum āssālā:myā: mar)hbā:itfadhdhil udxul
	:	
Jim	:	y3āyy <u>sh</u> ikitfadhdhil <u>sh</u> wāyyā <u>g</u> hallā
munglur	:	yka <u>thth</u> ir xi:rik3lā: <u>sh</u> tā33ibt ru: <b>K</b> ik
Jim	:	mu: <u>sh</u> Ka:jā kbi:raāKnā ji:rā:n
mundur	:	yā: 3alyā3alyā wi:nik ? ha:w ja:rna: dji:m jā: ji:b
		<u>sh</u> wāyyā gā:zu:z w-3ayyiT l-ilāwlā:d
3alyā	2	3asslā:māmarNbā:
mundur	:	nqaddimlik dji:mmarTi: 3alyāwildi: ilkbi:r sufyā
		w-bnā:ti: shra:z w-sundus
Jim	:	shku:n akbir shira:z wāllā sundus ?
3alyā	:	sundus akbir min <u>sh</u> ira:z b-3a:mi:nitfa <u>dhdh</u> il uq3ud
mundur	:	m3arris wāllā 3a:zib ?
Jim	:	3a:zib
3alyā	:	3lā: <u>sh</u> mā: t3arris <u>sh</u> w-tā3mil wli:dā:t ?
Jim	:	mu: <u>sh</u> tāwwāNattā nālqa: ilmra: illi: tsā:3idni:
mundur	:	3andik il∦aqw-3a:yiltik ilkullhā: fi: āmāri:kyā: ?
Jim	:	ba:ba:w-ummi: yusknu: fi: busTun w-3andi: zu:z xwā:t
		m3arrsi:n w-3andhum āwlā:d w-xu: wā:Mid yaqra: fi:
		kulura:du:ā:nā: aS <u>gh</u> ir wā:Ņid f-il3a:ylā
mundur	:	titwaNNishhum wāllā lā: ?
Jim 📑	:	b-iTTbi:3adi:mā niktbilhum jwā:bā:t
3alyā	:	hayya ilfTu:r Mdharlāwlā:d imshi:w aghslu: ydi:kum
munglur	:	lāwlā:d farMa:ni:n ilyu:m 3la: xa:Tir il3 <u>sh</u> iyyā bi <u>sh</u> yim <u>sh</u> i:w
		yzu:ru: māmmā:thum w-3zi:zhum
Jim	:	SaWMa li:hum

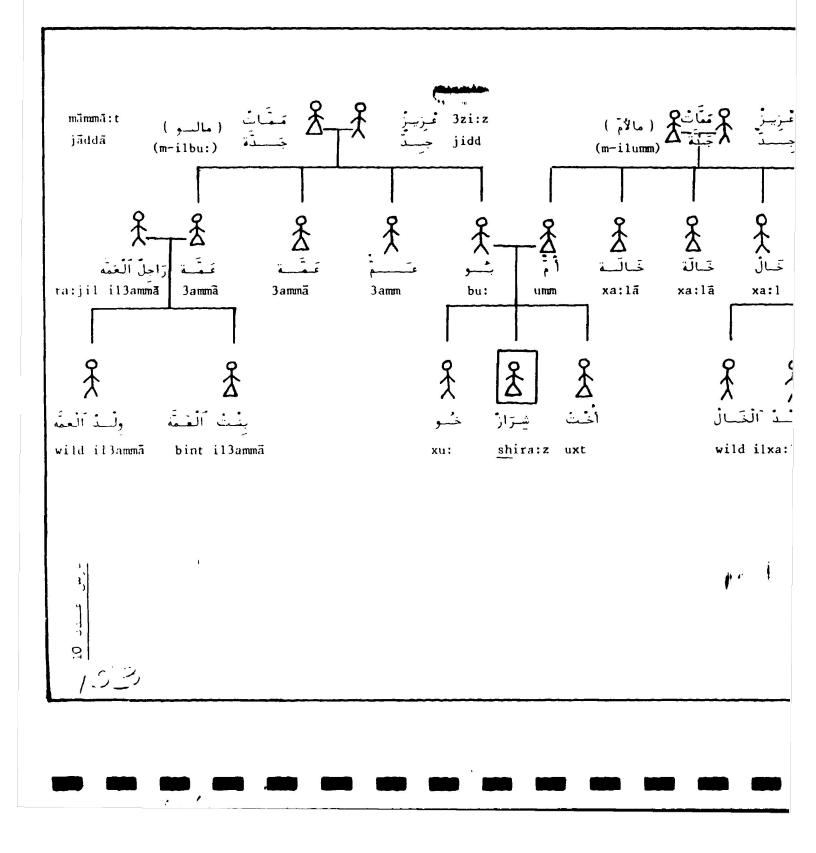
- 139 -

درس عبدد 10

Questions on the dialogue :

----

- 140 -



<u>درس عسدد 10</u>

-----

wlid / āwlā:d	1 . توليد / أولاد
bint/bna:t	بسنب / بستسات
Vfi:d/Wfi:dā/āWfā:d	2 . تغييد / خفيدة / أَحْفَاتَ
wild ilxu:/āwlā:d ilxu:	3 . وَنُبَدُ ٱلْخُبُو / آَوْلَادُ ٱلْبُخْبُو
bint ilxu:/bnā:t ilxu:	بنيت الخبو / بنيات الخبو
wild luxt/āwlā:d luxt	وَلَــْدْ لُخْـتْ / أَوْلَادْ لُـخْبَتْ
bint luxt/bnā:t luxt	بِنت لُخْتُ / بِنتاتُ لُخْتُ
mu:t / mā:t	مْـوْتْ / مَّـاتْ
Kayy/Kayyā/Kayyi:n	حَتَّى / حَتَّيَتُ / حَتَّيتُ
miyyit/miyytā/mu:tā:	و مِيْتَ / مِيْتَهَ / مُوَتَكَى
(I)	تصريبن :
Students interview each othe	r and report to the class

Students interview each other and report to the class.

The second s درس عــدد 10 \_\_\_\_\_ zā:dā \_\_\_\_\_ زَادَه \_\_\_\_ رَادَه : ( Also, Too ) ١ : مَا فَطَرْتِشْ فِنِي أُنَّ آلنُّوارُ جُعْمَتْ بَرْشَ ب : آنتا زاده إ: يَشْكَلِمْ بِالأَنْظْلِيرْ وْبَالْعَرْبِي وْ... ب : ۋېآلغىرىئىسى زادە Mattā: 1 . تَسَبَّى: ( Also, Too ) ۱ : خدمت بترش وتعبث Example ب : حَتَّى آنا ( تَامِبُ ) 2 . حَـتَّى : ( Until, Till ) ١ : قَدَاشْ بِشْ تُقْعُدْ فِي شُونِسْ ؟ Example ب : حَتَّى لِجُوبِلْيَة 1989. 3 . تَسَبَّى ( + سن ) : ( Even ) ١ : ٱلطَّمَاطِمْ تْعَطَيْتْ مِنْ ٱلسُّوقْ
 ب : فَرْسَبَة حَتَّى (مِنْ) ٱلطُّمَاطِمْ وَلاَتَ بِٱلمَّفْ Example ١
 ١
 ١
 ١
 ١
 ١
 ١
 ١
 ١
 ١
 ١
 ١
 ١
 ١
 ١
 ١
 ١
 ١
 ١
 ١
 ١
 ١
 ١
 ١
 ١
 ١
 ١
 ١
 ١
 ١
 ١
 ١
 ١
 ١
 ١
 ١
 ١
 ١
 ١
 ١
 ١
 ١
 ١
 ١
 ١
 ١
 ١
 ١
 ١
 ١
 ١
 ١
 ١
 ١
 ١
 ١
 ١
 ١
 ١
 ١
 ١
 ١
 ١
 ١
 ١
 ١
 ١
 ١
 ١
 ١
 ١
 ١
 ١
 ١
 ١
 ١
 ١
 ١
 ١
 ١
 ١
 ١
 ١
 ١
 ١
 ١
 ١
 ١
 ١
 ١
 ١
 ١
 ١
 ١
 ١
 ١
 ١
 ١
 ١
 ١
 ١
 ١
 ١
 ١
 ١
 ١
 ١
 ١
 ١
 ١
 ١
 ١
 ١
 ١
 ١
 ١
 ١
 ١
 ١
 ١
 ١
 ١
 ١
 ١
 ١
 ١
 ١
 ١
 ١
 ١
 ١
 ١
 ١
 ١
 ١
 ١ ب : ٱلْكُلُّ حَتَّى (مِنْ) عَلَى حَا - 143 -156

<u>درس عــدد 10</u>

(PPD) \_

<u>ىمىريىن</u> :

Students discuss their family background while looking for things in common using 'زَارَه' and ' (zā:dā) (¥attā:)

(SC)

<u>تمارس</u> :

Make three sentences for each of the three meanings of

. 1

(¥attā:) 'حَـتَّى'

5 . 2 . 3 - 144 -157

درس عبندد 10

#### RITUALS : FROM BIRTH TO DEATH

On every special occasion Tunisian Arabic- -like all languages --has special expressions and replies which enable people to exchange messages of happiness, thank- fulness, grief, etc. These sayings, however, vary from one region to another.

1. When a woman is pregnant, people thank her in a special way by wishing her to give birth without problems :

١ : إِنْشَا اللَّهُ فِي خُلًا مُ وَحُلِكُ

ا : إِنْشَا اللَّهُ فِيهِ فَتَرْحِكُ

ب : تعبينيك

ب : نغسشك

A: in<u>sh</u>a:lla fi: xla:S wāklik B: y3ayyshik

2. When a woman gives birth to a child :

A: ilMamdu:llā 3lā: xla:S wāllik ا : ٱلْتَصْدُ اللَّهُ عُلَى خُلاَصْ وَحْلِكُ B: y3ayyshik A: mabru:k mā: zā:dlik ا : مَبْرُوكُ مَا زَادِلِكُ ( ٱلْوَلِدَ / ٱلْبُنَيَّة ) B: ybā:rik fi:k y3ayyshik المُولِدُ الْبُنَيَّة )

3. When thanking a parent who has a son who is still not circumcized :

```
A: insha:lla fi: Thu:r wildik أَنَّ فِنِي مُلْهُورٌ وِلُنَدِكٌ
تَ يَعَيَّشِكُ
```

4. When thanking a parent who has yong children:

A: in<u>sh</u>a:lla fi: njā:¥ lāwlā:d
 B: y3ayy<u>sh</u>ik
 A: in<u>sh</u>a:lla <u>fi</u>: far¥it il3a:zib/معيني المتبينة/a: in<u>sh</u>a:lla <u>fi</u>: far¥it il3a:zib/معيني الله في فرّحية آلغازت / الصبينة/ssbiyya
 B: y3ayy<u>sh</u>ik
 S. When thanking a single person

A: in<u>sh</u>a:lla fi: far∦ik

B: y3ayy<u>sh</u>ik

- 145 -

درس عبيدد 10

6. When congratulating a bride / groom :

A: mabru:k
 B: il3a:qbā li:k (toasingle person)
 ybā:rik fi:k y3ayyshik(to a married person)

7. When sympathizing with a person who lost someone in the family:

۱ : البَتَرْكَة فِيكُ
 ب : يُعَيَّشِكُ

A: ilbarka fi:k B: y3ayyshik

A: in<u>sh</u>a:lla fdā:k/alla lā: yzi:dik <u>gh</u>ya:r

B: alla lā: ywārri:k ghya:r

- 146 -

<u>درس عــدد 10</u>

GRAMMAR : Point 1 :

THE COMPARATIVE AND THE SUPERLATIVE

### I. THE COMPARATIVE

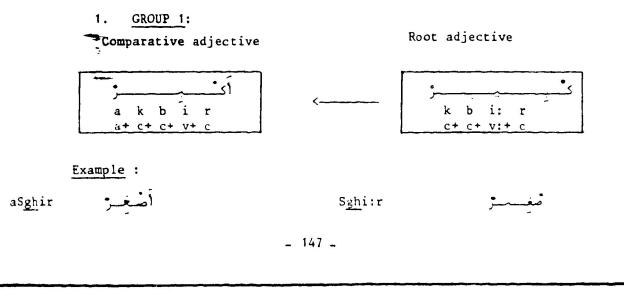
The comparative structure is the following :

subject pronoun/noun + comparative adjective + min + noun

Examples :

The comparative form of adjectives is the same whether the noun is masculine, feminine or plural.

Adjectives from which comparative adjectives are derived can be devided into 6 groups. The sound (phonological) composition depends on the composition of the root adjectives within each of the 5 regular groups (Group 6 is irregular).



TRA

<u>درس عــدد 1</u>0

aTwil	أطمسول	Twi:1	طبوبيل
aqSir	۔ آفسی ڈ	qSi:r	قمسز
āsmin	آشىمىن	smi:n	شمب ن
a <u>dh</u> 3if	أضبعيف	<u>dh</u> 3i:f	ضبعب ف

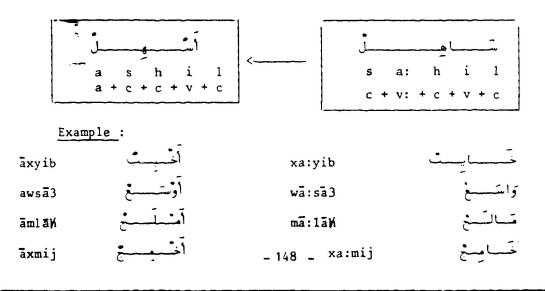
## Continue

 qri:b	فسريب
b3i:d	بىرچىنىيە
 sxu:n	بىر شىخىسون
 3ri <u>dh</u>	ا المسريــــض
 ndhi:f	فسيط فسيسف
S3i:b	مىعىيىت
bli:d	ب_ل_ب
 <u>gh</u> li: <u>dh</u>	غسل يستخط
 qdi:m	فسيديسهم

## 2. GROUP 2 :

Comparative adjective

root adjective



درس عــدد 10

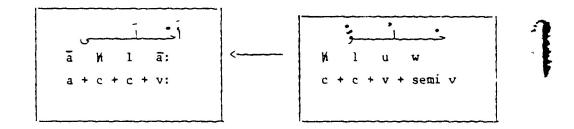


 bā:rid	بسمارد
 kā: sāk	كمسا تشع
 qa:riS	قسارض
 gha:miq	فمسايسق
 fā:tāk	فسساتسع

3. GROUP 3 :

Comparative adjective


Root adjective




Kluw


qwiy

Examples :



Continue

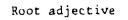


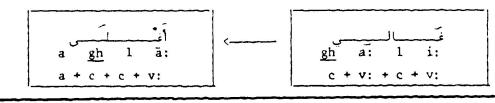


وي

4. GROUP 4 :

Comprarive adjective





- 149 -

د ۱ <u>۲</u>	درس عـ		
a31ā:	Examples : أغنال	3a:li:	عماليمي
awTa:	أوظـــــى	wa:Ti:	واطي
	Continue		
		qa:si:	قا
		Sa:fi:	مــــــــــــــــــــــــــــــــــــ
		ma: <u>dh</u> i:	م ـــا ض ــــي
		Ma:fi:	حَـــافــــي
		dā:fi:	دافيــــي
		rā: <u>sh</u> i:	۽ تراشيـــي
	5. <u>GROUP 5</u> :		*
	Comparative adjective	Root adje	ective
	$\vec{a} \times \vec{a} \times \vec{f}$ $\vec{a} + c + v + \underline{cc}$	x  f  i $c + c + v$	
NB.	Notice that the second and		
	form of comparative. This consonant.		
	Examples :		
aSaKK	C C	SM 5 : 14	محج
araqq	ا آرق	qi:q	رقيـــــة

3fi:f

jdi:d

- 150 - rki:k

<u>ن</u>ـ

خممجيه

رك\_\_\_\_ك

درس عبدد 10

6. GROUP 6 : IRREGULAR FORMS OF COMPARATIVE

A. LONG ADJECTIVES :

Object pronoun/Noun + بني + Long adjective + Pronoun/Noun akthir min

ٱلْبَابَ مَحْسَلُولُ أَكْشِرْ بِٱلشَّبْاكُ

Examples : ilbā:b māNlu:l ak<u>thir m-ishshubbā:k</u> Sa:Wbi: mit3allim ak<u>th</u>ir m-nni:

Examples :

			· · ·
māktu:b	مَكْنُوبْ	iktib	المتيب ا
maWlu:1	مختلول	<b>Nill</b>	حسسل
msakkir	فستستيسؤ	sakkir	<u>س</u> تحسر
maqlu:b	مَ فَسَلُوبُ	iqlib	إقىليت

Long adjectives do not admit an internal change in order to derive the comparative form. Instead, they take " أَكْثِـرُ ( more ) after them. (akthir)

MB. "محن" is not muted when in front of a noun without a definite article, name of person or place; and is reduced to "مح" when before a noun with a definite article : (m -)
Example :

3li: akbir <u>min</u> muMammid ilkarra:sa aqrib <u>m-</u>ilktā:b

عَلِي أَكْسِرْ مِنْ مُحَمِّدُ ٱلْكَرَّاسَة أَفْرِبْ مِيَالْكُتَابُ

Β.

ł

ł

بماهى مسمه خير / أخسِن alisin/xi:r bā:hi:

- 151 -

درس عـــدد 10

Example :

Q: ā:mā: xi:r Boston wāllā New York? ؟ ثَنَّ نُعْرُوْرُنُ ؟ A: Boston xi:r َ
NB. " آمت خِمِرْ بُسْطُنْ وَلَا نُعْرُوْرُنُ ؟ NB. " آمت " means'which ( one )'
(ā:mā:)
C. <u>COLORS</u> :

Colors keep the same masculine singular form when used in a comparative structure.

عْلِسي أَسْيِضْ مِنْ مَحْمُودُ

إِنْيَتْ أَكْثِبُلْ مِنْتِى

Examples :

3li: abyi<u>dh</u> min makmu:d inti akkil minni:

(QAP)

Ask questions and provide answers using the following information.

درس عــدد. 10

ٱلسَفِنْارِبَة طرِبَة يتاسِرُ 14. ألبتغت طبري. ٱلصادق غيضي بتساسر 15. بىلوتىيكىز فىسيىسى. ٱلبجب بَسَالِس بَسَسَاسِرُ 16 آلسزَبْدَة غَالْيَة. ألمصوش متساضب بتسسايسر 17. ٱلسَكَّيتَة مَاضْيَة. جُبَسلُ ٱلسَعْمَامَينِ عَالِي بَاسِرُ 18. جُسَبً رَغْبَوَانْ عَالِي. 19. مَا تُونِيشَ صَاِفي. مّا زَغْثُوَانْ مَسَافِسٍ يَسْسَاسِسُرْ مى السربينىغ يغسى الجنشوت دافي بتاسر 20. آلربيغ في آلشَمال دافي. البريشة خبغبيفة ياسر 21. ٱلْـوَرْقَيَة خَلفيغَة. 22. آلنتكاش صْحِيحْ. الحديد ضحيبة باير 23. ألسباط جديسيد. السبيدري حديد باسر ٢٠٤٠ ٦٠٠٠ ٢٠٠٠ ٢٠٤٠
 ٢٠٤٠ ٦٠٠ ٢٠٠٠ ٢٠٠٠ ٢٠٠٠
 ٢٠٤٠ ٦٠٠ ٢٠٠٠
 ٢٠٤٠ ٦٠٠ ٢٠٠٠ الوليد هذا ركبيك يساسر 25. أَلْمَا فِي ٱلْوَسَطُ قُلِيلْ. الما في الجنوب قليل بايس (QAP) تمريين : Answer

 أَمَا خِبْرُ ٱلطَّقْسُ فِي أَمْرِيكَيا وَلا فِي تُونِيسُ ؟ 2. آمتا خِيرْ جِـرْبَة وَلاَ تُونِيسُ ؟ 3. شَكُونَ أَكْبَرْ بِنُولُ وَلَا أَمَلُ ؟ .4 شُكُون أَصْبِبْ بُموكُ وَلَا أَمْكُ ؟ 5. آمتا خِيرْ تِمْشِي لِلشَّطُ وَلَا لِلجُنبَ لَهُ ؟ 6. آمَا خِبرُ ٱلْعِبشَة فِي ٱلْفَدِينَة وَلا رَفِي ٱلْمِدِينَة ع 7. أمتا أسْبِهـلْ ٱلْعُسْرِبِبِي وَلا لَعْظَلِمِزْ ؟ 8. آمتا أَسْخِسْ ٱلصِّيفَ فِي تُمُونَيُسْ وَلا فِي بُدَلاً إِذَا ؟ 9. سْكُونْ أَكْبَر إِنْبِ وَلَا إِخْوَتِكَ ؟ 10. آمَا خِبرْ نُسْتَدُنْ شَعَ عَالَتُكُ وَلَا وَحَدَكَ ؟

- 153 -

درس عــدد 10

NB. Less أَسَـّل (more : أَكْشِر (aqall Vs akthir) The negative comparative in sentences such as "Tunis is less hot than Tozeur" is not very common in Tunisian Arabic. "اقـل" can be followed by a noun ( and not an adjective) when used in the comparative.

> س : أَسَاهِي فِيهَا أَقَـلُ سُكَّانُ صْغَـاقِـسُ وَلَا تُونِسُ ؟ ج : مُغَاقِسْ فِهَا أَقَـلُ سُكَّانُ مِنْ تُونِسْ.

(Which one (s) only in the interrogative) (قَانَاهُمُ (Which one (s) only in the interrogative) (anā:hum/ānā:hi:/ānā:hu:)

II. THE SUPERLATIVE :

The superlative can be obtanied in the following manners:

A. WITH SHORT ADJECTIVES :

noun + comparative adjective اُقَـُـــــُرِبُ مُطِبِــِبُ ( aqrib Tbi:b)

Examples : س : وِيسْ جَسَا أَفْبِرِبْ عَلِيسِبْ؟ ? ? ? Q: wi:n jā: aqrib Tbi:b ح : أَقْرَبُ ظِبِيبُ فِي شَارَعُ ٱلْخُبِرَيَّةِ. A: aqrib Tbi:b fi: shā:ra3 ilMurriyyā س : أَسَاهِ في أَكْبِرُ بُلَا دُرِفَى ٱلْعَالِمُ ؟ Q: ānā:hi: akbir blā:d f-il3a:lim ? ج : رُوسْتَيَا أَكْبِرُ بُنَلاً دُيْفِي ٱلْعَتَالِسَمْ A: ru:sy : هُلاكَ blā:d f-i13a:lim whu:d/wahda/wa:hid وحود /وحدة /وحود / أكث تواجيد (akbir) (wa: Nid) س : شُكُونْ أَكْبَرْ وَاحِدْ فِي ٱلْعَايْلَة ؟ Q: shku:n akbir wā: kid f-il3a:ylā ? : مُتْسَدُرُ أَكْمِرُ وَاحِدٌ فِي ٱلْعَايَلَسَةِr-113a:yla : ج : مُتْسَدُرُ أَكْمِرُ وَاحِدٌ فِي ٱلْعَايَلَسَةِr-113a:yla -154 -

درس عــدد 10

س : شُكُون أَجْمِبْلُ وَحْدَة فِي صَاحْبَاتِكْ ؟ Q: shku:n ājmil wākdā fi: Sa: Mba:tik ? ج : فَبِسِيبَة أَجْهِلْ وَحَدَة فِي صَاحْبَاتِي: A: Whi:bā ājmil wāldā fi: Sa: Mbā:ti:

B. WITH LONG ADJECTIVES :

long adjective	+	noun { وَاحِدْ/وَحْدَة /وْحُسودْ }	(ak <u>th</u> ir) اکث
مَــعْــرُوفَــة		مدينية	أنشؤ

### Examples :

Q: ānā:hu: akthir mughanni: أَنَاهُو أَكْثِرُ مُغَرِبَى مَشْهُورْ فِي ٱلْعَالِمُ ؟
 Mashhu:r f-il3a:lim ?
 A: Elvis Presley akthir .
 mughanni: mashhu:r
 f-il3a:lim.
 M: أَنَاهِي ٱكْثِثْرُ بُلَا دُمَسْكُونَة فِي ٱلْعَالِمُ ؟

(QAP)

تمرين :

تمريسن :

(P**PD)** 

Students discuss their family background and compare their family members, cities they come from, etc.

- 155 -

درس عدد 10 العايلة في تُونس العايلة في تُونس مازالو يعيشُو مع وَالَديهُم و يْعَاوَنُوهُمْ. في العادة الأولاد ما يَاخذُو مرَّزِيتَهُمْ كَان بَعْد العِشْرِين و حتى بعد العُمُر هَذا فَمَّ بَرْش أولاد مرَّيتَهُمْ كَان بَعْد العِشْرِين و حتى بعد العُمُر هَذا فَمَّ بَرْش أولاد يَبْتَار مع والدِيهُمْ حتى يُعرَّسُو و يَعْعَلُو دَيَار وَحَدَّهُم. في العادة العايلة التُونسيَّة كَبِيرَة يَاسِر فيها ستَّة وَلاَ سَبْعَة أولاد و الأم و البُو و سَاعَات تَلقى المَّات و العزيز يُعِيشُو في نَفْس الدَّار و سَاعَة سَاعة تَلقى بَرْش أولاد مُعَرَّسِينُ يُعِيشُو مَع بْعَضْهُمْ في دَار والدِيهُمْ. تَا أَلْجِيلُ الجدِيد وَلَاًو عَنْدَهُمْ أَقَلَ أولاد، و الأولاد عَنْدَهُمْ أَكْثِر حُرِّية.

## GROUP DISCUSSION (GD)

Students and teacher participate in a group discussion about the differences and similarities between Tunisian and American family lifestyles.

SOME TUNISIAN PROVERBS

وِلْدُ الغَارُ يَطْلَعُ حَفَّارُ قَلُو مُنِينُ هَالعُرْفُ، قَلُو من هَاكُ الشُّجْرَة الجَنَّة تَحت أَقْدَام الأُمَّهَات رِضَى الله في رِضى الوَالدين

- 156 - 1

lesson 10

(PP)

## il3a:ylā fi: tu:nis

il3a:ylā fi: tu:nis mà:zā:lit 3andhā: āhāmiyyā kbi:ra. Mattā ltāwwā mukthur lāwlā:d mā:zā:lu: y3i:shu: m3a wā:ldi:hum w-y3a:wnu:hum. f-il3a:dā lawla:d mā: yā:xdu: Murriyithum kā:n ba3d il3ishri:n w-Mattā ba3d il3mur hā:dā fāmmā barsha yābqa:w m3a wā:ldi:hum Mattā y3arrsu: w-ya3mlu: dya:r wāMMadhum.

<u>t-il3a:dā</u> il3a:ylā ittu:nsiyyā kbi:ra yā:sir fi:hā: sittā wāllā sab3a wlā:d w-ilumm w-ilbu: w-<u>sā:3a:t</u> tālqa: ilmāmmā:t w-il3zi:z y3i:<u>sh</u>u: fi: nāfs idda:r. w-<u>sā:3a sā:3a</u> tālqa: bar<u>sh</u>a āwlā:d m3arrsi:n y3i:<u>sh</u>u: m3a b3a<u>dh</u>hum fi: da:r wā:ldi:hum.

tāwwā <u>ijji:l ijjdi:d wāllā:w</u> 3andhum <u>āqall</u> āwlā:d w-lāwlá:d 3andhum <u>akthir Murriyyā</u>

Vocabulary:

(n) āhāmiyyā	(v) wāllā:w	(adv)	f-il3a:dã	(oe)	Katta
ijji:l ijjdi:d			sā:3a:č		āqall
Murriyyā			sā:3a sā:3a		ak <u>th</u> ir
					má:zá:lit

Grammar:

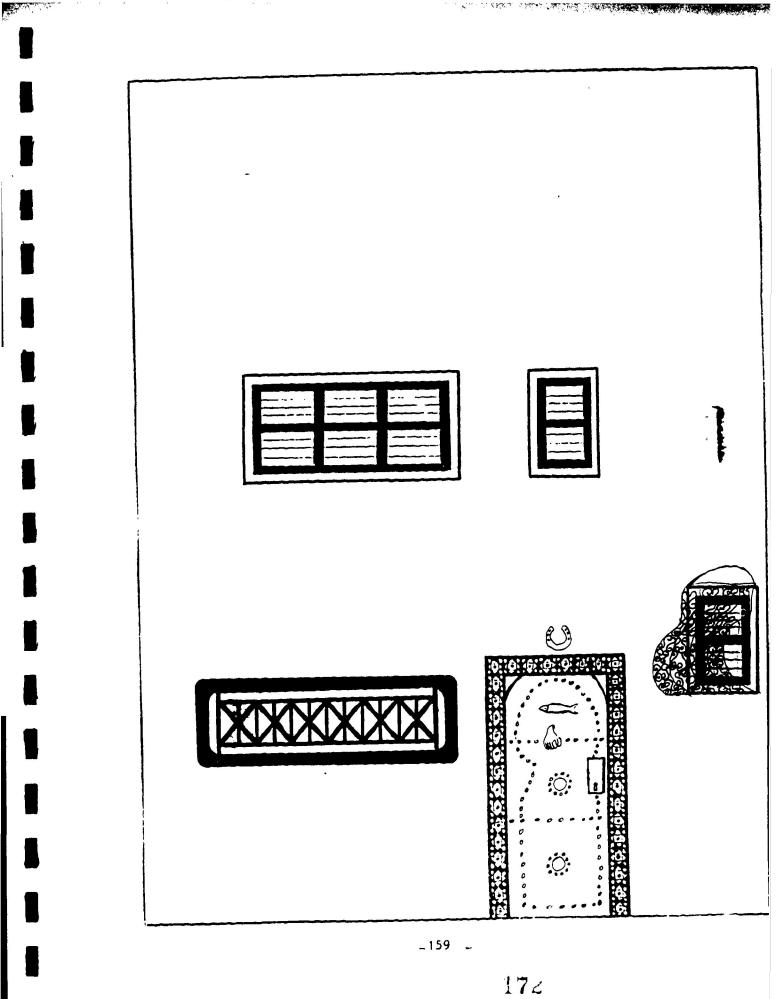
mā: + {adjective } + kā:n + object\_e.g. mā: {fāmmā kbi:r } kā:n 3li: verb

Some Funisian Proverbs:

wi!d ilfa:r yaTla3 Maffa:r
qallu: mni:n hāi3urf qallu: min hā:k ishshujra
āljānnātu tāMtā āqdā:m ālummāhā:t
ridha: alla:h fi: ridha: ālwā:lidāyn

- 157 -

IESSON 11         A. OBJECTIVES         By the end of the lesson students will be able to:         1. Know and identify types of houses and facilities available         2. Look for and find a house or appartment         3. Rent a house (sign a contract, move in, maintain the house, pay the rent and bills)         4. Keep a good rapport with the landlord/lady         5. Relate past events and experiences         8. CONTENTS         1. Theme: Renting A House         2. Grammar: a. Foint 1: Past Tense-Group 3         b. Point 2: Past Tense-Group 4         C. MATERIALS MEEDED         1. House advertisements from a newspaper         2. Visual Aids: a. a plan of a house         b. Pictures of rooms and house facilities         c. Pictures of an Arab house, a villa and an appartment         d. water and electricity bills	lesson 11
<ul> <li>A. <u>ORJECTIVES</u></li> <li>By the end of the lesson students will be able to:</li> <li>1. Know and identify types of houses and facilities available</li> <li>2. Look for and find a house or appartment</li> <li>3. Rent a house (sign a contract, move in, maintain the house, pay the rent and bills)</li> <li>4. Keep a good rapport with the landlord/lady</li> <li>5. Relate past events and experiences</li> <li>B. <u>CONTENTS</u></li> <li>1. <u>Theme</u>: Renting A House</li> <li>2. <u>Grammar</u>: a. <u>Point 1</u>: Past Tense-Group 3 b. <u>Point 2</u>: Past Tense-Group 4</li> <li>C. <u>MATERIALS NEEDED</u></li> <li>1. House advertisements from a newspaper</li> <li>2. <u>Visual Aids</u>: a. a plan of a house b. Pictures of rooms and house facilities c. Pictures of an Arab house, a villa and an appartment d. water and electricity bills</li> </ul>	
<ul> <li>A. <u>ORJECTIVES</u></li> <li>By the end of the lesson students will be able to: <ol> <li>Know and identify types of houses and facilities available</li> <li>Look for and find a house or appartment</li> <li>Rent a house (sign a contract, move in, maintain the house, pay the rent and bills)</li> <li>Keep a good rapport with the landlord/lady</li> <li>Relate past events and experiences</li> </ol> </li> <li>B. <u>CONTENTS</u> <ol> <li><u>Theme</u>: Renting A House</li> <li><u>Grammar</u>: a. <u>Point 1</u>: Past Tense-Group 3 b. <u>Point 2</u>: Past Tense-Group 4</li> </ol> </li> <li>C. <u>MATERIALS NEEDED</u> <ol> <li>House advertisements from a newspaper</li> <li><u>Visual Aids</u>: a. a plan of a house b. Pictures of rooms and house facilities c. Pictures of an Arab house, a villa and an appartment d. water and electricity bills</li> </ol> </li> </ul>	
<ul> <li>A. <u>ORJECTIVES</u></li> <li>By the end of the lesson students will be able to: <ol> <li>Know and identify types of houses and facilities available</li> <li>Look for and find a house or appartment</li> <li>Rent a house (sign a contract, move in, maintain the house, pay the rent and bills)</li> <li>Keep a good rapport with the landlord/lady</li> <li>Relate past events and experiences</li> </ol> </li> <li>B. <u>CONTENTS</u> <ol> <li><u>Theme</u>: Renting A House</li> <li><u>Grammar</u>: a. <u>Point 1</u>: Past Tense-Group 3 b. <u>Point 2</u>: Past Tense-Group 4</li> </ol> </li> <li>C. <u>MATERIALS NEEDED</u> <ol> <li>House advertisements from a newspaper</li> <li><u>Visual Aids</u>: a. a plan of a house b. Pictures of rooms and house facilities c. Pictures of an Arab house, a villa and an appartment d. water and electricity bills</li> </ol> </li> </ul>	
<ul> <li>A. <u>ORJECTIVES</u></li> <li>By the end of the lesson students will be able to:</li> <li>1. Know and identify types of houses and facilities available</li> <li>2. Look for and find a house or appartment</li> <li>3. Rent a house (sign a contract, move in, maintain the house, pay the rent and bills)</li> <li>4. Keep a good rapport with the landlord/lady</li> <li>5. Relate past events and experiences</li> <li>B. <u>CONTENTS</u></li> <li>1. <u>Theme</u>: Renting A House</li> <li>2. <u>Grammar</u>: a. <u>Point 1</u>: Past Tense-Group 3 b. <u>Point 2</u>: Past Tense-Group 4</li> <li>C. <u>MATERIALS NEEDED</u></li> <li>1. House advertisements from a newspaper</li> <li>2. <u>Visual Aids</u>: a. a plan of a house b. Pictures of rooms and house facilities c. Pictures of an Arab house, a villa and an appartment d. water and electricity bills</li> </ul>	
<ul> <li>A. <u>ORJECTIVES</u></li> <li>By the end of the lesson students will be able to:</li> <li>1. Know and identify types of houses and facilities available</li> <li>2. Look for and find a house or appartment</li> <li>3. Rent a house (sign a contract, move in, maintain the house, pay the rent and bills)</li> <li>4. Keep a good rapport with the landlord/lady</li> <li>5. Relate past events and experiences</li> <li>B. <u>CONTENTS</u></li> <li>1. <u>Theme</u>: Renting A House</li> <li>2. <u>Grammar</u>: a. <u>Point 1</u>: Past Tense-Group 3 b. <u>Point 2</u>: Past Tense-Group 4</li> <li>C. <u>MATERIALS NEEDED</u></li> <li>1. House advertisements from a newspaper</li> <li>2. <u>Visual Aids</u>: a. a plan of a house b. Pictures of rooms and house facilities c. Pictures of an Arab house, a villa and an appartment d. water and electricity bills</li> </ul>	- LESSON 11
<ul> <li>By the end of the lesson students will be able to:</li> <li>1. Know and identify types of houses and facilities available</li> <li>2. Look for and find a house or appartment</li> <li>3. Rent a house (sign a contract, move in, maintain the house, pay the rent and bills)</li> <li>4. Keep a good rapport with the landlord/lady</li> <li>5. Relate past events and experiences</li> <li>8. CONTENTS</li> <li>9. Theme: Renting A House</li> <li>2. Grammar: a. Point 1: Past Tense-Group 3 b. Point 2: Past Tense-Croup 4</li> <li>C. MATERIALS NEEDED</li> <li>1. House advertisements from a newspaper</li> <li>2. Visual Aids: a. a plan of a house b. Pictures of rooms and house facilities c. Pictures of an Arab house, a villa and an appartment d. water and electricity bills</li> </ul>	
<ul> <li>By the end of the lesson students will be able to:</li> <li>1. Know and identify types of houses and facilities available</li> <li>2. Look for and find a house or appartment</li> <li>3. Rent a house (sign a contract, move in, maintain the house, pay the rent and bills)</li> <li>4. Keep a good rapport with the landlord/lady</li> <li>5. Relate past events and experiences</li> <li>B. CONTENTS</li> <li>1. Theme: Renting A House</li> <li>2. Grammar: a. Point 1: Past Tense-Group 3 b. Point 2: Past Tense-Croup 4</li> <li>C. MATERIALS NEEDED</li> <li>1. House advertisements from a newspaper</li> <li>2. Visual Aids: a. a plan of a house b. Pictures of rooms and house facilities c. Pictures of an Arab house, a villa and an appartment d. water and electricity bills</li> </ul>	
<ul> <li>By the end of the lesson students will be able to:</li> <li>1. Know and identify types of houses and facilities available</li> <li>2. Look for and find a house or appartment</li> <li>3. Rent a house (sign a contract, move in, maintain the house, pay the rent and bills)</li> <li>4. Keep a good rapport with the landlord/lady</li> <li>5. Relate past events and experiences</li> <li>B. CONTENTS</li> <li>1. Theme: Renting A House</li> <li>2. Grammar: a. Point 1: Past Tense-Group 3 b. Point 2: Past Tense-Croup 4</li> <li>C. MATERIALS NEEDED</li> <li>1. House advertisements from a newspaper</li> <li>2. Visual Aids: a. a plan of a house b. Pictures of rooms and house facilities c. Pictures of an Arab house, a villa and an appartment d. water and electricity bills</li> </ul>	
By the end of the lesson students will be able to: 1. Know and identify types of houses and facilities available 2. Look for and find a house or appartment 3. Rent a house (sign a contract, move in, maintain the house, pay the rent and bills) 4. Keep a good rapport with the landlord/lady 5. Relate past events and experiences 8. CONTENTS 9. <u>CONTENTS</u> 9. <u>Theme</u> : Renting A House 2. <u>Grammar</u> : a. <u>Point 1</u> : Past Tense-Group 3 b. <u>Point 2</u> : Past Tense-Croup 4 C. <u>MATERIALS NEEDED</u> 1. House advertisements from a newspaper 2. <u>Visual Aids</u> : a. a plan of a house b. Pictures of rooms and house facilities c. Pictures of an Arab house, a villa and an appartment d. water and electricity bills	
<ul> <li>By the end of the lesson students will be able to:</li> <li>By the end of the lesson students will be able to:</li> <li>1. Know and identify types of houses and facilities available</li> <li>2. Look for and find a house or appartment</li> <li>3. Rent a house (sign a contract, move in, maintain the house, pay the rent and bills)</li> <li>4. Keep a good rapport with the landlord/lady</li> <li>5. Relate past events and experiences</li> <li>B. CONTENTS</li> <li>1. Theme: Renting A House</li> <li>2. Grammar: a. Point 1: Past Tense-Group 3 b. Point 2: Past Tense-Group 4</li> <li>C. MATERIALS NEEDED</li> <li>1. House advertisements from a newspaper</li> <li>2. Visual Aids: a. a plan of a house b. Pictures of rooms and house facilities c. Pictures of an Arab house, a villa and an appartment d. water and electricity bills</li> </ul>	
<ul> <li>1. Know and identify types of houses and facilities available</li> <li>2. Look for and find a house or appartment</li> <li>3. Rent a house (sign a contract, move in, maintain the house, pay the rent and bills)</li> <li>4. Keep a good rapport with the landlord/lady</li> <li>5. Relate past events and experiences</li> </ul> B. CONTENTS <ul> <li>1. <u>Theme</u>: Renting A House</li> <li>2. <u>Grammar</u>: a. <u>Point 1</u>: Past Tense-Group 3</li> <li>b. <u>Point 2</u>: Past Tense-Group 4</li> </ul> C. <u>MATERIALS NEEDED</u> <ul> <li>1. House advertisements from a newspaper</li> <li>2. <u>Visual Aids</u>: a. a plan of a house</li> <li>b. Pictures of rooms and house facilities</li> <li>c. Pictures of an Arab house, a villa and an appartment d. water and electricity bills</li></ul>	A. OBJECTIVES
<ul> <li>1. Know and identify types of houses and facilities available</li> <li>2. Look for and find a house or appartment</li> <li>3. Rent a house (sign a contract, move in, maintain the house, pay the rent and bills)</li> <li>4. Keep a good rapport with the landlord/lady</li> <li>5. Relate past events and experiences</li> </ul> B. CONTENTS <ul> <li>1. <u>Theme</u>: Renting A House</li> <li>2. <u>Grammar</u>: a. <u>Point 1</u>: Past Tense-Group 3</li> <li>b. <u>Point 2</u>: Past Tense-Group 4</li> </ul> C. <u>MATERIALS NEEDED</u> <ul> <li>1. House advertisements from a newspaper</li> <li>2. <u>Visual Aids</u>: a. a plan of a house</li> <li>b. Pictures of rooms and house facilities</li> <li>c. Pictures of an Arab house, a villa and an appartment d. water and electricity bills</li></ul>	
<ul> <li>2. Look for and find a house or appartment</li> <li>3. Rent a house (sign a contract, move in, maintain the house, pay the rent and bills)</li> <li>4. Keep a good rapport with the landlord/lady</li> <li>5. Relate past events and experiences</li> <li>B. CONTENTS</li> <li>1. Theme: Renting A House</li> <li>2. Grammar: a. Point 1: Past Tense-Group 3         <ul> <li>b. Point 2: Past Tense-Group 4</li> </ul> </li> <li>C. MATERIALS NEEDED</li> <li>1. House advertisements from a newspaper</li> <li>2. Visual Aids:         <ul> <li>a. a plan of a house</li> <li>b. Pictures of rooms and house facilities</li> <li>c. Pictures of an Arab house, a villa and an appartment d. water and electricity bills</li> </ul> </li> </ul>	By the end of the lesson students will be able to:
<ul> <li>2. Look for and find a house or appartment</li> <li>3. Rent a house (sign a contract, move in, maintain the house, pay the rent and bills)</li> <li>4. Keep a good rapport with the landlord/lady</li> <li>5. Relate past events and experiences</li> <li>B. CONTENTS</li> <li>1. Theme: Renting A House</li> <li>2. Grammar: a. Point 1: Past Tense-Group 3         <ul> <li>b. Point 2: Past Tense-Group 4</li> </ul> </li> <li>C. MATERIALS NEEDED</li> <li>1. House advertisements from a newspaper</li> <li>2. Visual Aids:         <ul> <li>a. a plan of a house</li> <li>b. Pictures of rooms and house facilities</li> <li>c. Pictures of an Arab house, a villa and an appartment d. water and electricity bills</li> </ul> </li> </ul>	1. Know and identify types of houses and facilities available
<ul> <li>3. Rent a house (sign a contract, move in, maintain the house, pay the rent and bills)</li> <li>4. Keep a good rapport with the landlord/lady</li> <li>5. Relate past events and experiences</li> <li>B. CONTENTS</li> <li>1. <u>Theme</u>: Renting A House</li> <li>2. <u>Grammar</u>: a. <u>Point 1</u>: Past Tense-Group 3 b. <u>Point 2</u>: Past Tense-Croup 4</li> <li>C. <u>MATERIALS NEEDED</u></li> <li>1. House advertisements from a newspaper</li> <li>2. <u>Visual Aids</u>: a. a plan of a house b. Pictures of rooms and house facilities c. Pictures of an Arab house, a villa and an appartment d. water and electricity bills</li> </ul>	
<ul> <li>4. Keep a good rapport with the landlord/lady</li> <li>5. Relate past events and experiences</li> <li>B. <u>CONTENTS</u> <ol> <li><u>Theme</u>: Renting A House</li> <li><u>Grammar</u>: a. <u>Point 1</u>: Past Tense-Group 3</li> <li><u>Point 2</u>: Past Tense-Group 4</li> </ol> </li> <li>C. <u>MATERIALS NEEDED</u> <ol> <li>House advertisements from a newspaper</li> <li><u>Visual Aids</u>: a. a plan of a house</li> <li>Pictures of rooms and house facilities</li> <li><u>Pictures of an Arab house</u>, a villa and an appartment</li> <li>water and electricity bills</li> </ol> </li> </ul>	•
<ul> <li>5. Relate past events and experiences</li> <li>B. CONTENTS <ol> <li>Theme: Renting A House</li> <li>Grammar: a. Point 1: Past Tense-Group 3 <ul> <li>Point 2: Past Tense-Group 4</li> </ul> </li> <li>C. MATERIALS NEEDED</li> <li>House advertisements from a newspaper</li> <li>Visual Aids: a. a plan of a house <ul> <li>Pictures of rooms and house facilities</li> <li>Pictures of an Arab house, a villa and an appartment</li> <li>water and electricity bills</li> </ul> </li> </ol></li></ul>	and bills)
<ul> <li>B. CONTENTS</li> <li>1. Theme: Renting A House</li> <li>2. Grammar: a. Point 1: Past Tense-Group 3 <ul> <li>b. Point 2: Past Tense-Group 4</li> </ul> </li> <li>C. MATERIALS NEEDED</li> <li>1. House advertisements from a newspaper</li> <li>2. Visual Aids: a. a plan of a house <ul> <li>b. Pictures of rooms and house facilities</li> <li>c. Pictures of an Arab house, a villa and an appartment</li> <li>d. water and electricity bills</li> </ul> </li> </ul>	4. Keep a good rapport with the landlord/lady
<ol> <li><u>Theme</u>: Renting A House</li> <li><u>Grammar</u>: a. <u>Point 1</u>: Past Tense-Group 3 b. <u>Point 2</u>: Past Tense-Group 4</li> <li><u>Point 2</u>: Past Tense-Group 4</li> <li><u>MATERIALS NEEDED</u></li> <li>House advertisements from a newspaper</li> <li><u>Visual Aids</u>: a. a plan of a house b. Pictures of rooms and house facilities c. Pictures of an Arab house, a villa and an appartment d. water and electricity bills</li> </ol>	5. Relate past events and experiences
<ul> <li>2. Grammar: a. Point 1: Past Tense-Group 3 b. Point 2: Past Tense-Group 4</li> <li>C. MATERIALS NEEDED</li> <li>1. House advertisements from a newspaper</li> <li>2. Visual Aids: a. a plan of a house b. Pictures of rooms and house facilities c. Pictures of an Arab house, a villa and an appartment d. water and electricity bills</li> </ul>	B. CONTENTS
<ul> <li>2. Grammar: a. Point 1: Past Tense-Group 3 b. Point 2: Past Tense-Group 4</li> <li>C. MATERIALS NEEDED</li> <li>1. House advertisements from a newspaper</li> <li>2. Visual Aids: a. a plan of a house b. Pictures of rooms and house facilities c. Pictures of an Arab house, a villa and an appartment d. water and electricity bills</li> </ul>	1 Theme: Renting A House
<ul> <li>b. Point 2: Past Tense-Group 4</li> <li>C. MATERIALS NEEDED</li> <li>1. House advertisements from a newspaper</li> <li>2. <u>Visual Aids</u>: a. a plan of a house</li> <li>b. Pictures of rooms and house facilities</li> <li>c. Pictures of an Arab house, a villa and an appartment</li> <li>d. water and electricity bills</li> </ul>	
<ol> <li>House advertisements from a newspaper</li> <li><u>Visual Aids</u>: a. a plan of a house</li> <li>b. Pictures of rooms and house facilities</li> <li>c. Pictures of an Arab house, a villa and an appartment</li> <li>d. water and electricity bills</li> </ol>	
<ol> <li>House advertisements from a newspaper</li> <li><u>Visual Aids</u>: a. a plan of a house</li> <li>b. Pictures of rooms and house facilities</li> <li>c. Pictures of an Arab house, a villa and an appartment</li> <li>d. water and electricity bills</li> </ol>	
<ol> <li>House advertisements from a newspaper</li> <li><u>Visual Aids</u>: a. a plan of a house</li> <li>b. Pictures of rooms and house facilities</li> <li>c. Pictures of an Arab house, a villa and an appartment</li> <li>d. water and electricity bills</li> </ol>	·
2. <u>Visual Aids</u> : a. a plan of a house b. Pictures of rooms and house facilities c. Pictures of an Arab house, a villa and an appartment d. water and electricity bills	C. MATERIALS NEEDED
2. <u>Visual Aids</u> : a. a plan of a house b. Pictures of rooms and house facilities c. Pictures of an Arab house, a villa and an appartment d. water and electricity bills	
b. Pictures of rooms and house facilities c. Pictures of an Arab house, a villa and an appartment d. water and electricity bills	
c. Pictures of an Arab house, a villa and an appartment d. water and electricity bills	
d. water and electricity bills	
- 158 -	· · · · · · · · · · · · · · · · · · ·
	- 158 ~



درس عدد 11

الكرا صباح الخير مَحَمُود نهَارِكْ زِين الملاك موش هَذِي الدَّار إلى لِلْكرا؟ قريت عليها إعلان في الجَرِيدة محمود و كُلّْمَتِكْ البَارَحْ فِي التَّليغُونُ مَرْحْبًا يا سِيدِي إِنْغَضَّلْ...هَذِي الجَّنِينَة... اللاك واسعة بلغداً آماً يلزمها برش خدمة محمود تْنَجِّم تَعْمِلْ جَنَّان ... مَذُومَ زُوز بِيُوت نُوم و هَذي بيت الصَّالَة الملآك كبيرة و تحل طُول على الغيراندا..و. من هُوني فمَّ الكُوجِينَة صغيرة يَاسر ...ما يُهِمِّش على خَاطر ما نُطَيِّبْش دِيمَة... سَاعَة سَاعَة نُحِب نُطَيِّبْ العُشَا وَحَدِي د. مسرد هذى بيت بَانُو كَامْلَة ما نَاقْصَة كَان الشُعُو اللآك بش تركّبُو ولاً لاَ؟ محمود حَاوِلْتْ نْرَكّْبُو الشَّهَرْ الغَايِتْ لكن الله غَالِبْ يا خُويَ مافَمَّاش الملآك فْلُوس . . . إِنْشَالله الجِمْعَة الجَّايَة . . . آش قُولِكْ في الدَّار عجبتكش ؟ وَاللهِ جَبِتَ على دار صْغِيرَة أما مَيْسَالِشْ إِنَّجَّمْ نِكْرِي هَذِي محمود أنا و صَاحبِي ... قَدَّاشُ كُراها في الشَّهَرُ ؟ 180 دينار كُرا و شهَر بالمسَبَّق ضُمَد و الما و الضّو عليك الملآك سَامَحْنِي غَالِي يَاسر...الجنبِينَة إِمَّسْخَة و الكُوجِينَة ضِيْقَة و محمود بيت الصَّالة مندّية والما السَّخُون مافَمَّاش ... إِنَّجِم نَدفَع 150 ... آکَهَو BEST COPY AVAILABLE

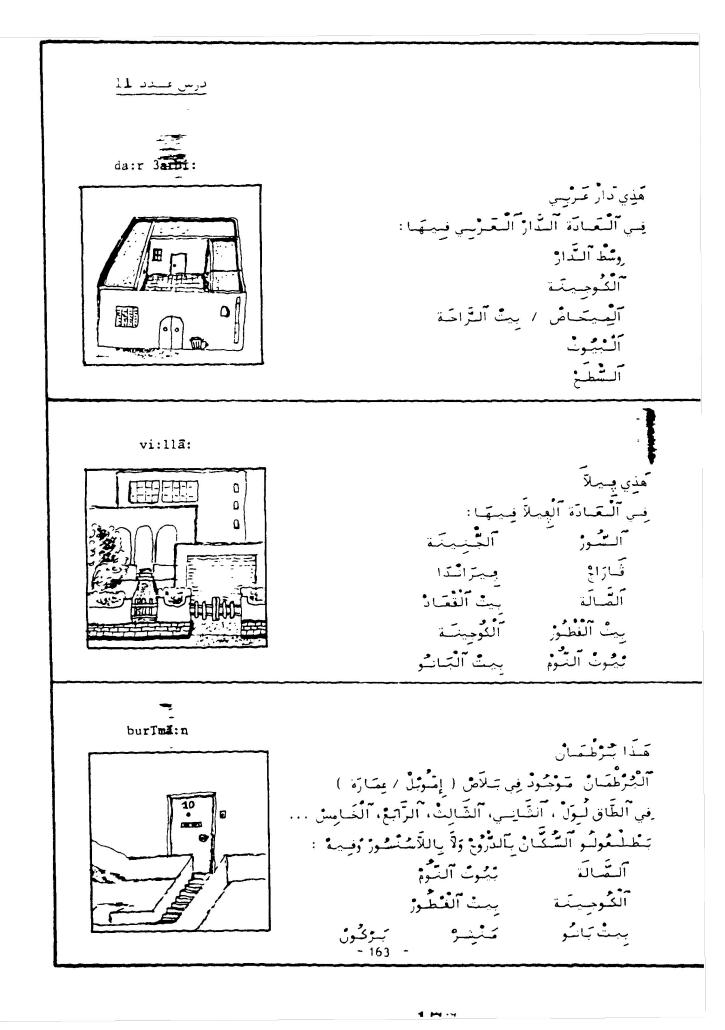
- 160 - 173

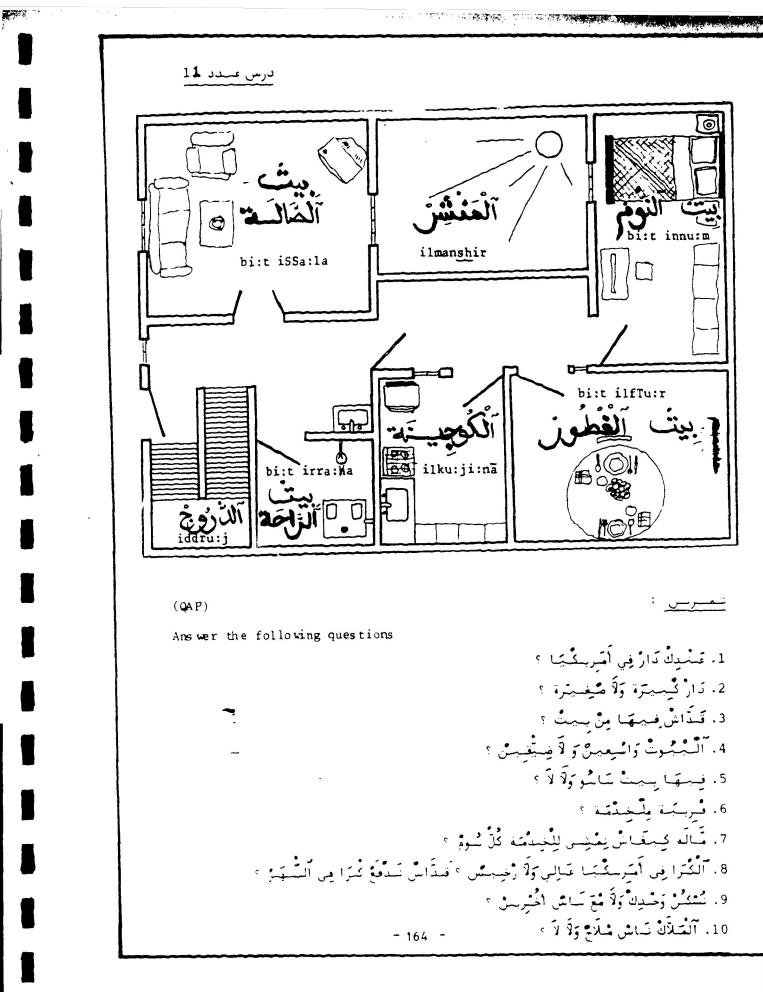
lesson 11

یں یہ اور ا		<u>ilkrā:</u>
maNmu:d	:	Sbā:¥ il×i:r
ilmāllā:k	:	nha:rik zi:n
makmu:d	:	mu:sh hā:di: idda:r illi: l-ilkrā: ?qri:t 3li:hā: i3lā:n
		f-iljāri:dā w-kāllimtik ilbā:rāŅ f-ittālifu:n
ilmāllā:k	:	marNbā: yā: si:di: itfadhdhilhā:di: ijjni:nā
makmu:d	:	wā:s3a bilgdā: ā:mā: yilzimhā: bar <u>sh</u> a xidmā
ilmāllā:k	:	tnājjim tā3mil jānnā:nhā:du:mā zu;z byu:t nu:m w-hā:di:
		bi:t iSSa:lakbi:ra w-tNil Tu:l 31ā: ilvi:ra:ndaw-min
		hu:ni: fāmmā ilku:ji:nā
maXmu:d	:	Sghi:ra yā:sirmā: yhimmish 3lā: xa:Tir mā: nTayyibsh 🚬 🐂
		di:māsā:3ā sā:3ā nNibb nTayyib la3shā: waNdi:
ilmāllā:k	:	hā:di: bi:t ba:nu: kā:mlā mā: na:qSa kā:n ishshufu:
maxmu:d	:	bish trākkbu: wāllā lā: ?
ilmāllā:k	:	Ma:wilt nräkkbu: ish <u>sh</u> har ilfā:yit lā:kin allah <u>gh</u> a:lib yā:
		xu:yā mā: fāmmā:sh flu:sinsha:lla ijjim3a ijjā:yāā:sh
		qawlik f-idda:r 3ijbittik <u>sh</u> ?
makmu:d	:	walla:hi: ji:t 31ā: da:r Sghi:ra ā:mā: māysā:lish innājjim
		nikri: hā:di: ā:nā: w-Sa:Nbi:qaddā:sh ilkrā: f-ishshhar ?
ilmāllā:k	:	180 di:na:r krā: w-shhar bilmsābbiq dhmad w-ilmā: w-idhdhaw
		311:k
makmu:d	:	sā:māMni: gha:li: yā:sirijjni:nā immaSxa w-ilku:ji:nā
		dhiyyqa w-bi:t iSSa:la mnáddyā w-ilmā: issxu:n mã: fámmā: <u>sh</u>
-	2	innājjim nādfā3 150ākahaw
ilmāllā:K	•	walla:hi: kri:thā: l-jmā:3ā qablik b-180 w-kā:nu: farMa:ni:n
	<b>.</b> ·	bā:hi: bish nsā:3dik 170 f-ishshhar
makmu:d	:	a3Tini: muhlá nfakkir w-ghudwa taww nkállmik f-ittalifu:n
		w-ngullik
ilmāllā:k	:	31ā: ki:fik
ma <b>Mmu</b> :d	:	fi:lāmā:n
ilmāllā:k	:	bisslā:mā

- 16175

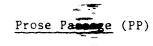
درس عبدد 11 : وَ ٱللَّهِ كَبِرِيشَهَا لَجْمَتَاعَة قَبْلِكُ بِهِ 180 وَ كَانُو قَبْرَحَمَانِيسَنْ ... آلت لآك بْسَاهِبِي بِسْ نُسْسَاعْدِكْ 170 فِي ٱلشُّهَرْ محمود : أَعْطِينِي مَعْلَمَة نَغَيِّرُ وَ عَدْوَة تَتَوْ سَكَلَمِكَ فِي ٱلْتَلِغُونَ وَ سَقَيْلَكُ ٱلْمَلَاكَ : عُلَى كِيبِعِكْ مَحْسُودٌ : فِسِي لَسَمَّانُ ٱلْمُتَلَآَنُ : سِٱلسُّلَامَة Questions on the dialogue: ١. كِنْجَعْنَاشْ عُتَرْفْ مَحَمْوُدْ إِلَي ٱلدَّارْ لِلْكُتْرَا ؟ 2. ٱلدَّارُ كَبِيتَرة وَلَا صَغِمَتِهُ وَ 3. مَحْصُودُ حَاجَتُو بُدَارُ كُبِمِيرَة وَلَا صُغِمَتِرَة ؟ 4 - عُلَاش يُحِبُ دَارُ سُيغ يرَة ؟ 5 - مْعَ شَكْون يُسْبَحِم مُسْكُنُ فِي ٱلدَّار ٱلْكَبِيرَه ؟ 6. عَلَاشْ مَحْمُودْ مَا يُهْجُوشْ ٱلْكُوجِيجِنَّة صْغِيجَرَة؟ .7
 .7 8. أَلْكُتُرًا غَالِي وَلَا رُخْسِيسٌ ؟ 9. سُكُون يَبدُفَعُ فَسَانَسُورَ إِنَّ ٱلْسَمَا وَٱلسَّتَمَةِ > 10. مَحْسُودْ بِسَنْ بِيكْبِرِي ٱلشَّارْ وَلَا لاَ ؟ - 162 -176





درس عدد 11 كيغاش تكري دار فَمَّ بَرْشَ أَنواعُ ديارُ في تونس، فَمَّ الديار العَربِي و فَمَّ الديارُ السُّوري، فمَّ البُرْطْمَانَاتْ و فمَّ الغيلاَت، فمَّ الغَالي و فمَّ الرَّخيس، فمَّ الكُبير و فمَّ الصغير، فمَّ البامي و فمَّ الخَايب، فمَّ الجديد و فمَّ القديم. بِشْ تَلْغَى دار تْنَجّْمْ تَعْرَا الإعْلاَنَات في الجَرَايِدْ كيف «لاَبْرَاسْ» مَثَلاً ولاَّ تِمْشِي لْسَمْسَارْ ولاَّ تِسْهِلْ أَصْحَابِكْ فِي الْخِدْمَة وَ البَّرَّ مِالْخِدْمَة. بعد ما تَعْرِفُ الدَّيَارَ المَوْجُودِينَ تُنَجِّمُ تَخْتَارُ الدَّارِ إِلَيَّ تَعْجَبِكَ. قَبَلَ ما تَخْتَار الدَّارَ حَاوِلْ تَعْرِفْ بِالْضَّبْطْ نَوْعْ الدَّارِ، البلاَصَّة ولاَّ المَوْقَعْ وِينْ فمَّ الدَّار، المُسَافَة مابين الدَّار و الخدمة و مابين الدَّار و البلاَد، و المُوْضِلاَت متوفَّرة ولاً لا، كُبْر الدَّار، التَّجْهِيزَات و السُّوم. المعد ما تَخْتَار دار ولاً ثنين تنجم تَتَّصِلُ بِاللَّك بالتَّلِغُون ولاً تِمشِي تْشُونُو، تْزُورْ الدَّار و تشوفها تتْغاهم مع الملاَّك على الكرا، تِمشِيوْ لِلْبَلَدِيَّة تِكْتَبُو الكُنْتُرَاتُو و تُعَرَّفُو بِالإِمْضَا، و بعد تُنَقِّلْ لِلدَّار الجَّديدة. قْبَلْ/قبل مَا+ verb . qbal ma: + verb آش تَعْمل قَبَل ما تَعْرف الدّيار الموجودين للكرا؟ أش تَعْمل قبل ما تَختار دار؟ 3. آش تعمل قبل ما تزور الدار؟ .4 آش تعمل قبل ما تمشى مع الملاك للبلدية؟ 5. آش تعمل قبل ما تُنَعِّلُ للدَّار الجّديدة ؟ بعد / بعد ما + erb ba3d ma: + verb آش تعمل بعد ما تختار دار؟ - 166 -180

lesson 11



#### ki:fā:sh tikri: da:r

fāmmā barsha <u>ānwā:3</u> dya:r fi: tu:nis. fāmmā iddya:r il3arbi: w-fāmmā iddya:r issu:ri:, fāmmā ilvi:llā:t w-fāmmā ilburTmā·nā:t, fāmmā ilgha:li: w-fāmmā irrxi:s, fāmmā ilkbi:r w-fāmmā iSSghi:r, fāmmā ilbā:hi: w-fāmmā <u>ilxa:yib</u>, fāmmā ijjdi:d w-fāmmā ilqdi:m.

bi<u>sh</u> tālqa: da:r tnājjim taqra ili3lā:nā: [-ijjāra:yid ki:f 'La Pr**ésie**' mā<u>th</u>ālān, wāllā tim<u>sh</u>i: l-<u>SamSa:r</u>, wāllā tishil aSMa:bik f-ilxidmā w-<u>ilbā</u>ra m-ilxidmā.

<u>ba3d mā: ta3rif</u> iddya:r ilmāwju:di:n \_nājjim taxta:: idda:r <u>illi:</u> ti3jbik. <u>qbāl mā: taxta:r</u> idda:r Ma:wil ta3rif b-i<u>dhdhabt</u> nāw3 idda:r, <u>ilbla:Sa</u> wāllā ilmāwqa3 wi:n fāmmā idda:r, <u>ilmsā:fā</u> mā:bi:n idda:r w-ilxidmā w-mā:bi:n idda:r w-Ilblā:d, ilmuwa:Sla:t mitwaffra wāllā lā:, ittājhi:zā:t w-issu:m.

ba3d mā: taxta:r da:r wāllā <u>thni:n tnājjim tiTTaSil</u> b-ilmāllā:k b-ittālifu:n wāllā tim<u>shi: tshu:fu:, tzu:r</u> idda:r w t<u>shu:fhä:, titfā:him m3a</u> ilmāllā:k 3lā: ilkrā:, tim<u>shi:w l-ilbālādiyyā</u> tiktbu: <u>ilkuntra:tu:</u> w-<u>t3arrfu:</u> <u>b-ilimdha:</u> w-ba3d <u>tnaqqil</u> l-idda:r ijjdi:dā.

```
Vocabulary:
(n) náw3/ānwā:3
                    (v) zu:r
                                      (adj) xa:yib (adv) ilbarra min + n
   SamSa:r
                        axta:r
                                           xa:ybā
                                                           b-idhdhabt
   bla:Sa/bla:yiS
                        itfā:him m3a
                                           xa:ybi:n
   msā:fā/māsāfā:t
                       iTTaSil b-
   baladiyya(:t)
                        3arrif b-ilimdha
   kuntra:tu:(wa:t)
                       naqqil
 Grammar:
   illi:
   qbal ma: + verb
                                    - 167 -181
   ba3d mā: + verb
```

درس سندد 11

(SC)

<u>تمرين</u>:

\_

to combine the following expressions in قَبَلُ / قَبَلُ مَا Use قَبَلُ / قَبَلُ مَا Use قَبَلُ / قَبَلُ مَا Use (qbāl/qbāl mā:) (ba3d/ba3d mā:)


sentences

تغسل وشهبي	تاكيل فطور ألصباغ	فسط ور ألصباح
بدخلو للغشم	يشييهو للمكريث	الإثرابية
نَـرْنَاحُو شُوَى	م. تسفیط رو	المبط ور
يعمومو في آليبيس	يترجعو للقسم	القترايية
يشغله بآلعزمي	يتخبده	الخيدُمية
يسجدا يحيدم	تسقرا بالعسربين	السطاع

-----

mā:y

ختوان juā:n ختوان jwi:1yā أوت u:t 168-



درس عبندد 11

-----

Grammar: point 1:

## PAST TENSE\_GROUP 3

the second s

. . .

Verbs belonging to group 3 end in a double consonant always shown by "  $\overset{\bullet}{\bullet}$  " on top of the final consonant.

Most of group 3 verbs are monosyllabic and are action verbs

Subject	AFFIRMATIVE FORM		
Pronouns	Verb Stem	Suffix	
ā:nā:	l 'Sabb	i:t	
inti	Sabb	i:t	
huwwa	Sabb		
hiyy <b>a</b>	Sabb	it	
aknā:	Sabb	i:nā:	
intu:mā	Sabb	i::u;	
hu:mā	Sabb	u:	

Some group 3 verbs:

madd ball 3adhdh käsnsh (yalled) (wetted) (handed) (bit) fädd Mall MaTT rashsh (fed up) . (opened) (put) (watered) fäshsh kall hadd kābb (took air out) (got tired) (tore down) (spilled) Ē ghastsh Tall shādd hākk (scrubbed) (cheated) (look out) (caught) • habb radd iām fākk (liked) (threw up) (collected) (took away) läff hāzz dazz fāzz (woke up) (carried) (pushed) (wrapped) Mazz 3ass māss hass (felt) (stopped a fight) (watched) (touched) حَسَلُ ٱلْتَاتَ ، مَسَدُ ٱلشَّعْدَلُو، مَسَنَّ ٱلطَّأُولَمَه - 170 -

درس عبدد 11 The imperative form of most of these verbs is obtained by adding the vowel فُسَكَّ ٱلْكُورَة، قُسَصَ ٱلْوَرْقَية، حُسَكَّ رَاسِكَ (u) the initial consonant: Wukk ra:sik, quSS ilwarqa, fukk ilku:ra and few take the [a] vowel مَسفٌ صوّابعٍك، example: 3adhdh Swa:b3ik (TD) تمريس : Conjugate the following sentences with all the pronouns a:nā: Kalli:t iddābbu:zā w-Sabbi:t ilmā: أَلْمَا فِي ٱلْكَاسْ (ā:nā: Kalli:t iddābbu:zā w-Sabbi:t ilmā) f-ilkā:s) 2. آنَا قَشِيتْ ٱلْوَرْقَة وْلَفْحِتْ ٱلْهُبِجَة (ā:nā: qaSSi:t ilwarqa w-lâffi:t ilhdiyyā) إنت \_ آشتا \_ إنتوم \_\_\_\_ a: nā: shāddi:t ilkā:s w-kābbi:t ilqahwa أَلْسَسِرُوَانَ (a:nā: shāddi:t ilkā:s w-kābbi:t ilqahwa) د ت 31ā: issirwā:1 إنت د <del>-</del> هو . - 171 -

درس عــدد ال

------

(TD) <u>نمريـن</u> : Change into the past 1، مَسَاحَهِي يُحِبُّ يُجِبِي لُنْزَغْنُوَانُ لَكِنْ مَا يَعْبِرِفْشْ مُنِينْ يَاخُو لُنُوَاج -2. نْحُطْ بْمَاسْبُورِي فِي ٱلْغَلِيجَة وْ نَنْسَى .3 ما يحبش يحبل الشباك 4، عْبِلِس رُكِيبٌ فِس ٱلْكَمَارُ وْ شَدُّ بُتْقَعَمَة لَمُفَاطْمَة إِنَّوْزِي وَ رَشَادُ يَشِدُو ٱلْكُتَابَ وَ يَعِدُو ٱلتَّصْوِيرَة (TPR) <u>تمرين</u> : Students are asked to act out things and report on what they did example: الأُسْتَاذ : إِمْشِي لِلْجَابِ... آشَ عُمَ لَتُ ؟ ٱلبِّلْمُ جِدْ نَفْشِيتْ لِلْجَابْ ٱلتَّلْمَيدُ 2: هُوَّ مُشَا لِلْبَابُ حِلْو ٱلكُنْبُ تسكرو ألكنب حدق ٱلْبَابْ دِرْ ٱلطَّاوَلَةَ مِدُو ٱلْكَرَاتَاتُ يَدُّ لـ 10 حُطُو ٱلعَلْمَات سَيِّرُ ٱلْبَابُ هر العلم حِدْ ٱلْمَوْ شد الستيمل طيغي الضو و به مد مد قسص السورقسة . . . . . .

A CONTRACTOR OF A CONTRACTOR OF

- 172 -

درس عبندد 11

Grammar: point 2:



PAST TENSE-GROUP 4

Verbs considered under group 4 are those ending in a long vowel and a final consonant

example:

فَسَافٌ، دَارْ، حَسَارٌ ... kā:r(got ... بُهَافٌ، دَارْ، حَسَارٌ ... shā:f (He saw), da:r (turned), Kā:r(got

Subject Pronouns	AFFIRMATIVE FORM	] !   
a:nā: inti huwwā hiyyā aknā:	shuft shuft shā:f shā:fit shufna:	
intu:mā hu:mā	<u>sh</u> uftu: shā:fu:	!     ]

#### Some Group 4 verbs:

Ya. hā:j ھ da:r °.15 lă:m shā:f (saw) (become violent) (turned) (blamed) xā:f mã:1 \_ال Kā:r 3a:m -0 (feared) (swayed) (got confused) (swam) دام 3**ā**:f اف qa:l gha:r dă:m (got disgusted) (said) (got gelous) (lasted) Ma:f mā:t xta:r fā:t (robbed) (died) (chose) (went by) dā:x fā:W shā:M dha:3 ۶L (fainted) (smelled good) (dried) (got lost) ٦٩ Ta:r بار Mma:r 1 qa:m Ma:m (woke/stood up) زراق zrā:q (reddened) (flew) (glided) \_ bya:dh kMa:1 JL ک xdha:r, (got white) (got black) (got blew) (got green)

- 173 -

درس عــدد 1

(TD) Conjugace the following sentenses with all the pronouns

آتا نشرف آلخربطة وندور عالِلمِين
 آتا نشرف آلخربطة وندور عالِلمِين
 آتا نشرم في آلخربطة وندؤر عالِم في آل يمسِمن
 آتا نشرم في آلجلاد ونخاف
 آتا نشرف 40 شخانة وندوخ
 آتا تكحال في آلضِيف ونتبياض في آلشَنا

(QAP)

Answer the following questions

أَشْ عُمَلْتُ ٱلْجَارَحِ ؟
أَشْ عُمَلْتُ وَيلُتُ ٱلْجَارَحِ ؟
6. آشْ عُمَلْتُ أَلْجَمْعَة ٱلْغَايْتَة ؟
4. وبنْ مُشِيتُ ٱلْوبكَنْدُ ٱلْغَايِتُ ؟
5. آشْ عُمَلْتُ ٱلْيُوم قُبْلْ مَا شَجِمَلْمَكَ ؟

تمرين :

Grammar: point 3:

'TO BE' IN THE PAST [ka:n]

The past form TO BE is considered as part of group 4 verbs

	The Affirmative Form			Subject
				Pronouns
	kunt	كسينيت	a:na:	آنت
	kunt	كسنست	inti	ا إنيت
-	ka:n	كسمساق	huwwa	المع
	ka:nit	كسمايت	hiyya	ا هـيَّ
	kunna:	كمسيب المسار	alina:	أقمتا
	kuntu:	المستعدوا	intu:ma	ا إنْتُومَم
	ka:nu:	كتمسائرا	hu:ma	ا مُومَ
	1	 		

NB. Both negative and interrogative forms of all past tense groups are obtained in the same manner as with the present tense.

- 174

درس عبيدد 11

NB. The Past Tense Progressive is obtained by placing the past form of the verb to be " أن "in front of a verb in the present tense

example: بَعْنُ مُنْتُ تَعْمِلُ ؟ -س: آشْ كُنْتُ تَعْمِلُ ؟ -ج: كُنْتُ تُغَرِّكِشْ عُلَى دَارُ لِلْكُرَا

Q: a:sh kunt ta3mil ?

A: kunt nfārkis 31ā: da:r lilkrā: (QAF)

Answer the following questions

ج: کُنْتْ نِخْدِمْ Q: wi:n kunt ? A: kunt nixdim

تمرين :

س: ويبن كُنْبُتْ ؟

\_\_\_\_

إيبن قَبْمَلْ مَا تَجِي لْتَوْنِسُ ؟
 آش كُنْتُ تَعْمِلْ فِي أَمَرِيكْيَا ؟
 آش كُنْتُ تَعْمِلْ فِي آمَرِيكْيَا ؟
 كُنْتُ تُسْكُن فِي دَارُ كُمِيرَة وَلاَ صَغِيرَة ؟
 كُمْفَاش كُنْتُ تَعْمِرُف فَلْلُوسْ فِي آلشْهَرْ ؟

(I)

Students interview each other about their activities during a past time period and report to the class.

Some Tunisian Proverbs:

أ، كُسولْ عُلَسى كِيفِكْ وْ إِلْبِمِسْ عُلَى كِيفْ ٱلثَّاسُ
 أَعْشِيلْ كِيفْ جَسارِكْ وَلاَ حَوْلْ بَابْ دَارِكُ
 أَعْشِيلْ كِيفْ جَسارِكْ وَلاَ حَوْلْ بَابْ دَارِكُ
 دَوْلْ يَابِسُ
 دَوْلْ يَابِ مُسُولُ عَلَى عُسُولُ عَالِمَ مُسُولُ عَالِمَ مُسُولُ عَالِمَ مُسُولُ
 دا يَقْدَرُ وَمَنْ عُلِيهِ ٱلْتَرْسُولُ
 دا يَقْدَرُ مَا يَ عَلَيهِ مُسُولُ عَالِمَ مُسُولُ عَلَى عُسُولُ عَالِمَ مُسُولُ عَالِمَ مُسُولُ عَلَى عُسُولُ عَلَي مَا يَ حَالِي مَا يَ حَدْدُ مُسُولُ عَلَى عُسُولُ عَلَيهِ مَا يَ حَدَي مُسُولُ عَلَى عُسُولُ عَلَيهِ مَا يَ حَدَي مُسُولُ عَلَي عَلَى عُسُولُ عَلَي عَلَى عُسُولُ عَلَي عَلَى عُلْمَ عَلَي عَلَى عُسُولُ عَلَي عَلَى عُلْمَ عَلَى عَلَى عُسُولُ عَلَي عَلَى عُلْمَ عَلَي عَلَى عُسُولُ عَلَي عَلَي عَلَى عَلَى عَلَى عَلَى عَلَي عَلَى عَلَى عَلَى عَلَى عَلْمَ عَلَي عَلَي عَلَي عَلَي عَلَى عَلَى عَلَي عَلَى عَلَى عَلَى عَلَي عَلَي عَلَي عَلَى عَلَي عَلَى عَلَى عَلَي عَلَى عَلَى عَلَى عَلَى عَلَي عَلَي عَلَى عَلَى عَلَي عَلَى عَلَي عَلَى عَلَى عَلَى عَلَى عَلَي عَلَى عَلَي عَلَى عَلَى عَلَي عَلَى عَلَي عَلَى ع

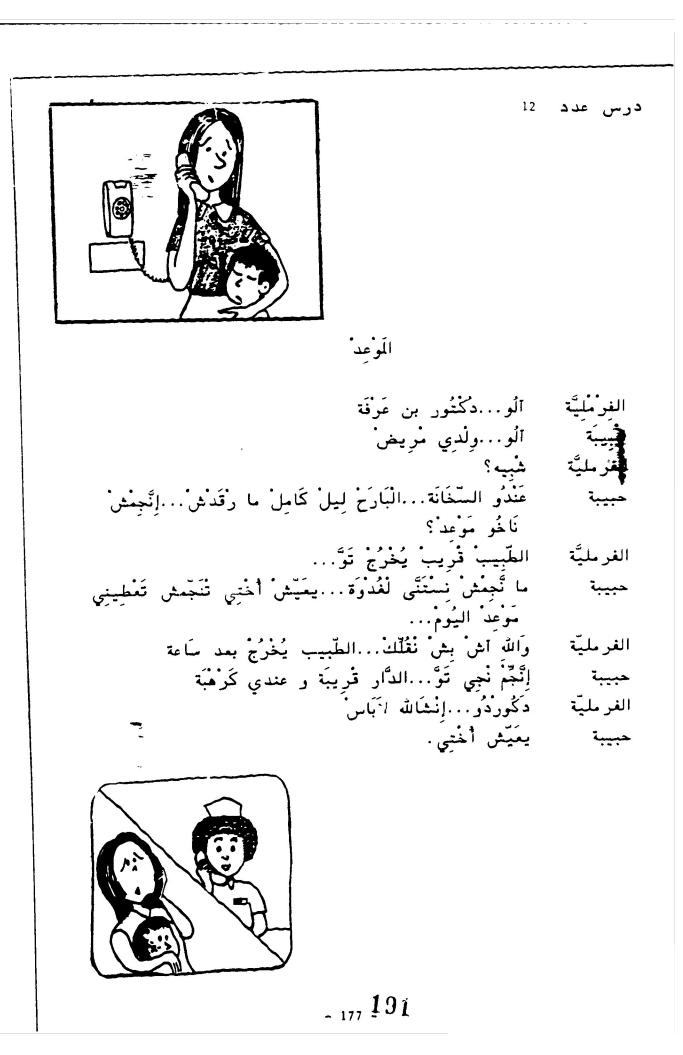
2. a3mil ki:f ja:rik wāllā Nāwwil bā:b da:rik

3. wākri: wākri: kiyibdā: 31ā: 3u:d yā:bis

4. ijja:r waSSa: 31i:h irrasu:1

- 175 -

z. z. novi i	
	lesson 12
	- LESSON 12
-	A. <u>OBJECTIVES</u>
l	By the end of the lesson students will be able to:
	1. Get an appointment with the doctor (directly or on the phone)
	<ol> <li>Know and name the different parts of the human body</li> <li>Describe feelings and pain</li> </ol>
1	4. Ask for and get medical advice
	5. Buy and take medicine
1	B. CONTENTS
	1. Theme: Health Care
5	2. Grammar: Point 1: Object Pronouns
	C. MATERIALS NEEDED
•	1. The human body 2. Medicine
	3. A thermometer
_	4. Visual Aids: a. a picture of a doctor (and patient)
	b. a picture of a hospital
	c. a picture of a pharmacy
	- 176 -
•	



le	s	50	n	1	2

ľ

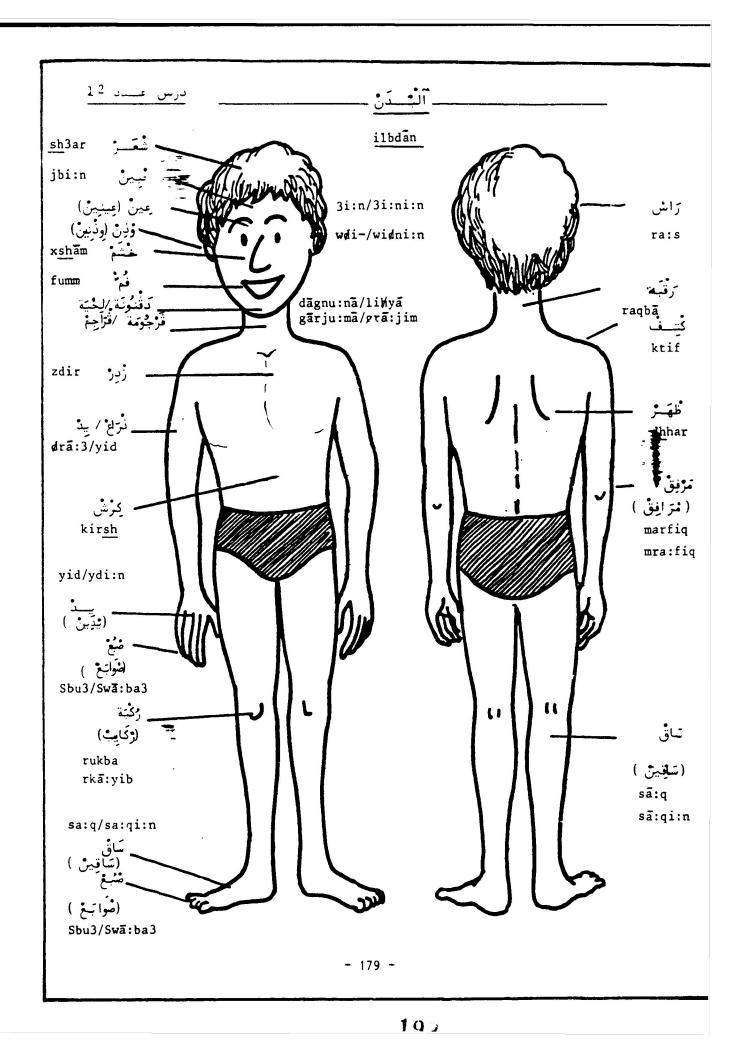
Ì

# ilmāw3id

-

<b>i</b> lfirmliyya	:	ā:lu:duktu:r bin 3arfa
nbi:bā	:	ā:lu:wildi: mri:dh
ilfirmliyyā	;	shbi:h ?
Nbi:bā	:	Jandu: issxa:nāilbā:rāk li:1 kā:mil mà: rqadsh
		innājjim nā:xu: maw3id ?
ilfirmliyyā	:	iTTbi:b qri:b yuxruj tāwwā
Nbi:bā	:	mā: innājjimsh nistānnā: l-ghudwāyJāyyish uxti:
		tnājjimsh ta3Ti:ni: māw3id ilyu:m
ilfirmliyyð	:	walla:hi: ā:sh bish nqullikiTTbi:b yuxruj ba3d
		sā:3a
Nbi:bā	:	innājjim nji: tāwwāidda:r qri:bā w-3andi:
		karhba
ilfirmliyyá	:	daku:rdu:insha:lla lā:bā:s
Nbi:bā	;	y3âyyish uxti:

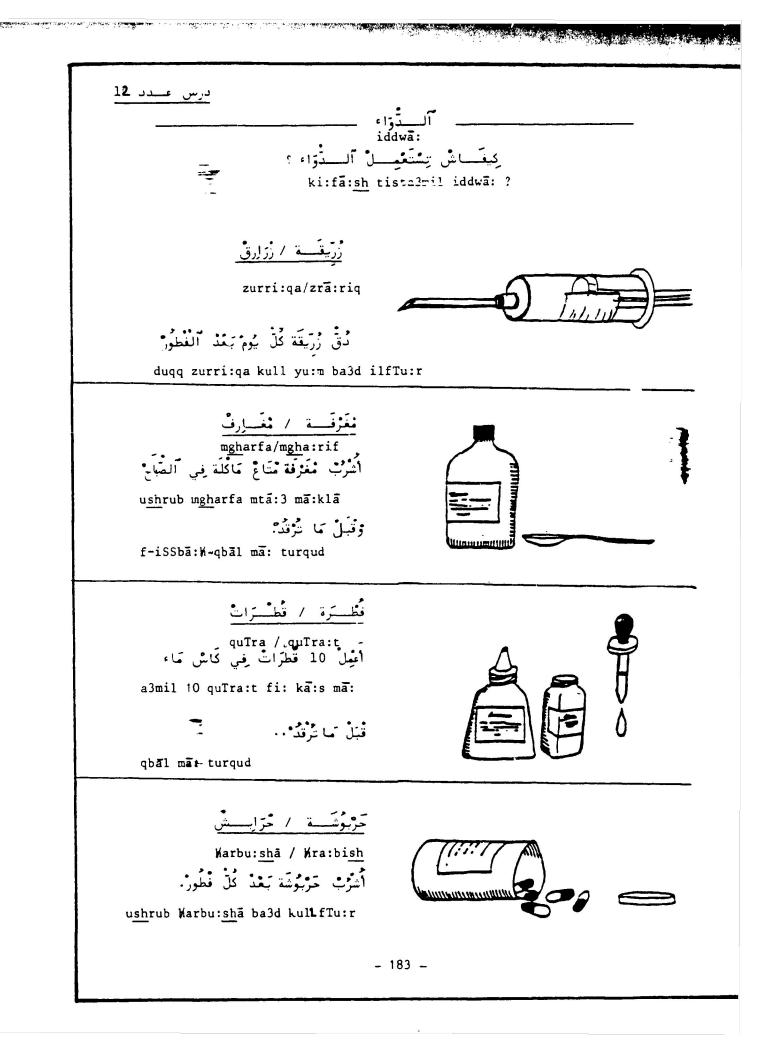
- 178 -

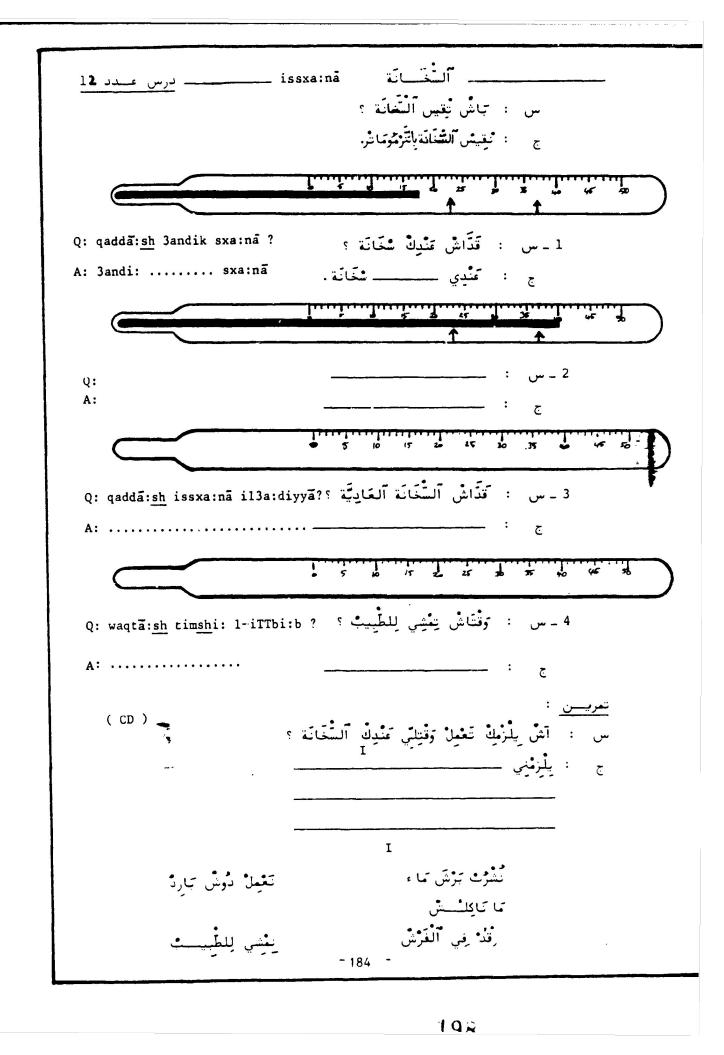


درس عــدد 12 .....yu:ja3/tuja3/yu:j3u: (fiyya) ( فَي الْعَوْجَعُ اللَّهُ وَحَمَّو اللَّهُ عَمَا اللَّ عَمَا اللَّهُ عَمَا اللَّهُ عَمَا اللَّا عَمَا اللَّهُ عَمَا اللَّقَعَا اللَّ عَمَا اللَّهُ عَمَا اللَّهُ عَمَا اللَّهُ عَمَا اللَّهُ عَمَا اللَّقَعَا اللَّقَعَا اللَّعَمَا اللَّقَعَا اللَّقَعَمَا اللَّقَعَمَا اللَّ عَمَا اللَّهُ عَمَا اللْحَالَ عَمَا اللَّ عَمَا اللَّا عَلَيْ عَلَيْ عَمَا اللَّا عَلَيْ الْ عَلَيْ الْحَمَا اللَّا عَلَيْ المُعَمَا عَلَيْ اللَّالِي اللَّالِي عَلَيْ عَلَيْ عَلَيْ عَلَيْ عَلَيْ عَلَيْ عَلَيْ اللَّهُ عَلَيْ اللَّالِي عَلَيْ عَلَي المُعْمَا عَلَيْ عَ اللّهُ عَلَيْ عَي زرصطي منفوخة u:ja3 fiyyā zarSTi: mānfu:xa widni ra:si: yu:ja dhahri: yu:ja3 kirshi: mistábrdá tu:ja3 يد<u>دي</u> مَكْنُورة مَندي الخُصْبَة تة i kuritt 3andi: iss yiddi: maksu:ra 3andi: illaSba يخنف دُخت. يدي مجروحة duxt yiddi: majru:Ma tixnaqt - 180 -

درس عسدد 1**2** آش يُوجَــغ فِيــكْ ؟ a:sh yu:ju3 fi:k ? مُحَمِّدٌ : زَرْصْطِي مَنْفَوْخَة وَتُوْجَعْ فِي بَوْسَ يِلْزِهْنِي نَاخُو مَوْعِدْ مَعَ ٱلدُّنْتِيسْتْ. muMammid: zarSTi: manfu:xa w-tu:ja3 fiyya barsha yilzimni: na:xu: maw3id m3a iddunti:st. عَنْدُ ٱلدَّنِتِيشِتِ 3and iddunti:st ٱلدَّنْتِيسَتْ : مَاوْ لَابَاسْ أَشْعَنْدِكْ ؟ مُحَمِّى ذَنَّ نَصْطِي مَنْغُوْخَة وَتُوجَعْ بَرْشَ آلدُنْتِيسْتْ : نَتْرَهْ نُشُوفْ ... حِلَّ فُمِكْ مُحَمِّى ذَ : أَيْ ... آلدُنِتِيسْتْ : عَنْدِكْ زَرْمَة مْسَوَّسَة بِلْزِمْهَا تِتْنَطِّفْ وْتِنْلَجِمْ ... وَنَقِصْ مِنْ مَاكِلُةُ ٱلْحُلُو مُحَمِّسَدٌ : خَاضِسَرْ. -181 -19%

درس عــدد 12 ف، آلغُرْمَسَ f-ilfarmasi: : آش تَعْمِلْ بَعْدْ مَا تَشُوفُ ٱلطِّبِيتَ ؟ · يَعْشِي لِلْغَرْمَسِي بِشْ يَشْرِي ٱلدَّوَاء وَنَعْرِفْ ج وَقَنَّاش نُشْرُبُو. Q: ā: sh ta3mil ba3d mā: tshu:f iTTbi:b ? A: nimshi: 1-ilfarmasi: bish nishri: iddwā: w-na3rif waqta:sh nushrbu: آلغرمسيتسن ilfarmasyān آشْ تُنَجِّمْ تَعْمِلْ فِي ٱلْغَرْمَسِي ؟ المناقبة المنوري الدواء 5 إِنَّجِمْ نْبَدِّلْ فَاصْمَة إِنَّجِمْ نَعْمِلْ زَرْيَقَة إِنَّجَمْ نْقِيسْ ٱلَّدَم وَنْقِيسْ ٱلسَّخَانَة. Q: ā:sh tnājjim ta3mil f-ilfarmasi: ? A: innājjim nishri: iddwā: innājjim nbāddil fa:Sma innājjim na3mil zurri:qa innājjim nqi:s iddām w-nqi:s issxa:na. - 182 -196





درس عـــدد 12 ( C ) Make a dialogue out of this picture. میاو کا بیاش ؟ ma:w lā:bā:s ? - 185 <sup>--</sup>

Grammar :

## **Object Pronouns**

Object pronouns are used to refer to objects mentioned before and thus help the speaker avoid repetitions. Object pronouns are directly linked to some verbs called transitive or to some prepositions that occur after verbs called intransitive.

example :

Q: wi:n Sla:W ? A: shuftu: f-iloahwa

س : ويــــنْ صْلَاعْ ؟ ج : شُفْت<u>ُو</u>فِي ٱلغَهْوَة . The [u:] بو placed after the verb أَشْفَتْ is the object pronoun (shuft)

Object pronouns have forms that vary according to the verb of the preposition they are attached to

1. Verbs ending in a consonant :

مَلاً: referring to Sla:

Conjugated verb ending in a consonant	Object pronoun	
(huwwā) ya3rif ya3rf ya3rf ya3rif ya3rif ya3rif ya3rif ya3rif	ni: ik u: ha: nā: kum hum	<pre>(ā:nā:) (inti.) (huwwā) (hiyyā) (aµnā:) (intu:mā ) (hu:mā )</pre>

#### -186 -

درس عــدد 12

- ----

2. Verbs ending in vowels :

Conjugated verb ending	Object pronoun	
(huwwā) ya3Ti: ya3Ti: ya3Ti: ya3Ti: ya3Ti: ya3Ti: ya3Ti:	ni: k h ha: na: kum	<pre>(ā:nā:) (inti:) (huwwā) (hiyyā) (a)/nā:) (intu:mā )</pre>
ya3Ti:	hum	(hu:mā)

-----

3. Preposition ending in a consonant:

Conjugated intransitive verb	Preposition ending with a consonant	Objec pronc	
(huwwa) yji:b	1	i:	(ā:nā:)
yji:b	l	ik	(inti )
yji:b	1	u:	(huwwā)
yji:b	1	hā:	(hiyyā)
yji:b	1	nā:	(a)/nā:)
yji:b	1	kum	(intu:mā )
yji:b	1	hum	(hu:mā)

Preposition ending in a consonant :

مِنْ عَنْدُ (ba3d) تَحْسَتُ (min) مَعْسَدُ (ba3d) تَحْسَتُ (min) (fu:q) (fu:q) فُسُسوقٌ (qbāl) فُسُسوقٌ (fu:q) مَنْ عَنْدُ (qbāl) مَنْ عَنْدُ (

درس عــدد. 1**2** 

4. After Prepositions ending in a vowel :

Conjugated intransitive verb				rt Dun
(hiyyā)	tim <u>shi</u> :	m3a:	yā:	(ā:nā:)
	tim <u>sh</u> i:	m3a:	k	(inti )
	timshi:	m3a:	h	(huwwā)
	tim <u>sh</u> i:	m3a:	hā:	(hiyyā)
	tim <u>sh</u> i:	m3a:	nā:	(aµnā:)
	tim <u>sh</u> i:	m3a:	kum	(intu:mā )
	tim <u>sh</u> i:	m3a:	hum	(hu:mā )

Prepositions ending in a vowel :

Notes :

A. Sometimes two object pronouns are attached to bi - transitive verbs ( i.e. verbs that can take two objects, a direct and an indirect one )

وَرَا ، (wra:) بَحْدًا ، (balida: أَعْلَى ، (31a) فِي

example :

بغيب جنبوات لمحمسود b3ath jwa:b 1-mal/mu:d

We can either insert the object pronoun referring to the direct object

(jwa:b) ( بلستواب ) ba<u>3th</u>u: 1-ma¥... ) المستشبو لمتخشور ( jwa:b) ( بلستواب ) ( or the object pronoun referring to the indirect object ( مَنْسَمُسُود )

مَا تِعَثْثُلُ وَشْ جَــوَاتْ.

mā: b3achtlu:sh jwā:b

or insert both object pronouns :

b3athtlu: jwa:b

b3aththu:lu: \_\_\_\_\_\_ 3 B. The addition of the negative form متسا ــــــ ش not separatte the verb from the director indirect object pronoun.

-188

example :

000

درس عسدد 12 (TD) <del>تەريىن</del> : ۔ آنا شُغْتْ عَلِى. ۔ لَيْلَى شَرْبِ<sup>تْ</sup> ٱلتَّابِ - إِنْتُوْمَ كَنِبْتُو ٱلْكِلْمَة . \_\_\_\_\_ - إِنْتُ وَرِنْتْ ٱلسُّكُرُ . \_\_\_\_\_ ـ لَمَـرِيكَانْ <sup>م</sup>طلَّبُو ڤَهَاوِي. ـــ \_ جَاكْ بْعَثْ كُولِي. ـ عَلِي فَطَرُ ٱلْكُسْكَسِي. - أَحْنَا سْمَعْنَا ٱلْكِلْمَة . \_ \_\_\_\_ \_ إِنْتُومَ شَرَبْتُو ٱلْما . \_\_\_\_ (TD) <u>تعريسين</u> : آنَا كُتِبْتْ عَلَى ٱلصَّبُورَة . ـ يُوسِفُ وْصِلْ لْبَارِيزْ فِي ٱلْبَسْعَة ـ إِنْتُومَ خَدِمْتُو فِي جَنْدُوبَة ۔ صَالِحْ فَطَرْ فِي ٱلرَّسْتُورُنْ ـ مُحَمّدُ الْعَدْرِفِي الْنَدْرَةُ شَهْرَ. ـ رَوُوفٌ أَرْكِبٌ فِي ٱلْكَارُ بِكْرِي. ـ مُنْصَفٌ وَسُنيَة دَخَلُو لِلْبِيتْ. - إِنْتِ بَعَثْثَ جُوَابُ لُصَاحِبُتِكَ - لَيْلَى عَمَلتْ تَتَلَغُونُ لُسْنَيَة · - آلراجل وزن ألسكر لجاك. - 189 -

درس عبدد 1**2** 

(QAP)

<u>تىرىسىن</u> : ـ شكۇن شرّب آلمّا ؟ \_ وِينْ كَتَبْتُو ٱلدَّرْشَ ؟ - فَهِمْتَوُ ٱلْكُلْمَة هَذِي وَلَا لاً ؟ \_ حَيِّبَتِشْ ٱلْغُلُوسُ ؟ - وَقَتَاش بْعَثْتْ جُوَابْ ؟ - كِيفَاش وْصِلْتْ لْنُوْنِسْ ؟ د شُكُونْ سُمَعُ كَاثِي تِتْكَنِّمُ ؟ ي سيسي تينكيم - وبين **لعبنتو الكارط**ة ؟ - - -- كِيفَاشْ عْرَفْتْ آلدارْ ؟ ـ شَكُونَ قُعَدٌ فِي ٱلْقَسْمُ ؟

### (RP)

Pairs of students are asked to play the roles of a doctor and a patient in different situations where the patient is affering from a specific disease.

- 190 -

lesson 13		
	<u>-</u>	
	-	
	LESSON 13	
A. OBJECT	VES	
By the	end of the lesson students will be able to:	
1. Get	a Carte de Séjour at the local police station	-7
	with police identity Cecking	÷
3. Exp	ain clearly what Peace Corps is	Ŧ
	lle an emergency	
	for and get help	
6. Exp	ess request, command, obligation and advice	
B. CONTEN	<u></u>	
1. <u>The</u>		
2. <u>Gra</u>	mmar: a. <u>Point 1</u> : Request, Command, Obligation and Advice b. Point 2: The Possessive (the three forms)	
-		
C. <u>MATERI</u>	ALS NEEDED	
1. Vis	al Aids: a. pictures of a Police Office and a Guarde Nationale	e Off:
	b. a picture of a policeman	
	c. a copy of a Carte de Séjour	
	- 191 -	

درس عدد 13

طُوم مَنَاح الْخِيرَ البوليس نهارك زِين...الِتْفَضَّلْ طُوم نَحِبَّ نطَلَّعْ «كَارط دُ سِيجُورَ» البوليس جِبْت لَوْرَاق اللَّازَمِين؟ البوليس جِبْت لَوْرَاق اللَّازَمِين؟ البوليس يلزمك أتَّسْتَسِيُون من خِدَمْتِك و الْكُنْتْرَاتُو مَنَاع الْكَرَا و پَسْپُورِك و أَرْبْعَة تَصَاوِرَ نُصَّ طوم آكَهُو؟

•

في مَركز الشرطة

البُوليس لاَ...فَمَّ أَوْرَاقُ أُخْرِينَ يِلْزَمِكَ تِمْشِي تَعَمَّرُهُمْ بعد ما تَجِيبَ لَوْرَاقُ الكُلَّ و ما تَنْسَاشُ الكُنْتُرَاتُو مْتَاع الكُرَا بِلْزَمِكَ تِمْشِي مع المَلاكَ تَعَرَّفُو بِالإِمْض و تُسَجَّلُوهُ في الْبَلَدِيَّة طوم بَاهِي... قَدَّاشُ يِلْزِمْهَا وَقَتْ بِشْ تَطْلَعْ البوليس جِمْعتِينَ وَلاَ ثَلاَنَة...و يِلْزِمِكَ تْجَدَّدْهَا بعد عَامْ طوم بَارك اللهُ فِيكَ...رَبِّي يْعِينِكُ البوليس يعيَشِكْ بِالسَّلَامَة.

lesso	n 12

\_

----

4

Service and the service service service service services and the service service service service service services and the service service service service services s

fi: markiz ishshurTa

-----

Tom	:	Sbā:W ilxi:r
ilbu:li:s	:	nha:rik zi:nitfadhdhil
Tom	:	nMib nTalla3'ka:rt du siju:r'
ilbu:li:s	:	jibt lawra:q illā:zmi:n ?
Tom	:	lā:mā:dābiyyā na3rif shnuwwā lawra:q illā:zmi:n 🚬
ilbu:li:s	:	yilzmik attāstasiun min xidmtik w-ilkuntra:tu: mtā:3
		ilkrā: w-paspu:rik w-arb3a tSa:wir nuSS 👘 🕴
Tom	:	a:kahaw ?
ilbu:li:s	:	lā:fāmmā awra:q uxri:n yilzmik t3ammirhum ba3d mā:
		tji:b lawra:q ilkull w-mā: tānsā: <u>sh</u> ilkuntra:tu: mtā:3
		ilkrā: yilzmik tim <u>sh</u> i: m3a ilmāllā:k t3arrfu: b-ilim <u>dh</u> a
		w-tsājjlu:h f-ilbālādiyyā.
Tom	:	bā:hi:qaddā: <u>sh</u> yilzimhā: waqt bi <u>sh</u> taTla3 ?
ilbu:li:s	:	jim3ti:n wāllā <u>th</u> lā: <u>th</u> āw-yilzmik ιjāddidhā: ba3d 3a:m
Tom	:	barakalla:hufi:krabbi: y3i:nik
ilbu:li:s	:	y3āyy <u>sh</u> ik bisslā:mā.

- 193 -

•,			
i			
ļ	1		
		·	
	_		

Questions on the dialogue :

درس عــدد 12

- 194 -

1 ـ ويسن مُشَمى طلبوم ؟

3 - شَنْهُو لَوْرَاق ٱللَّا زَمِينَ بِسَ يَطلَعُ "كَارُطُ دُسِيجُورٌ"

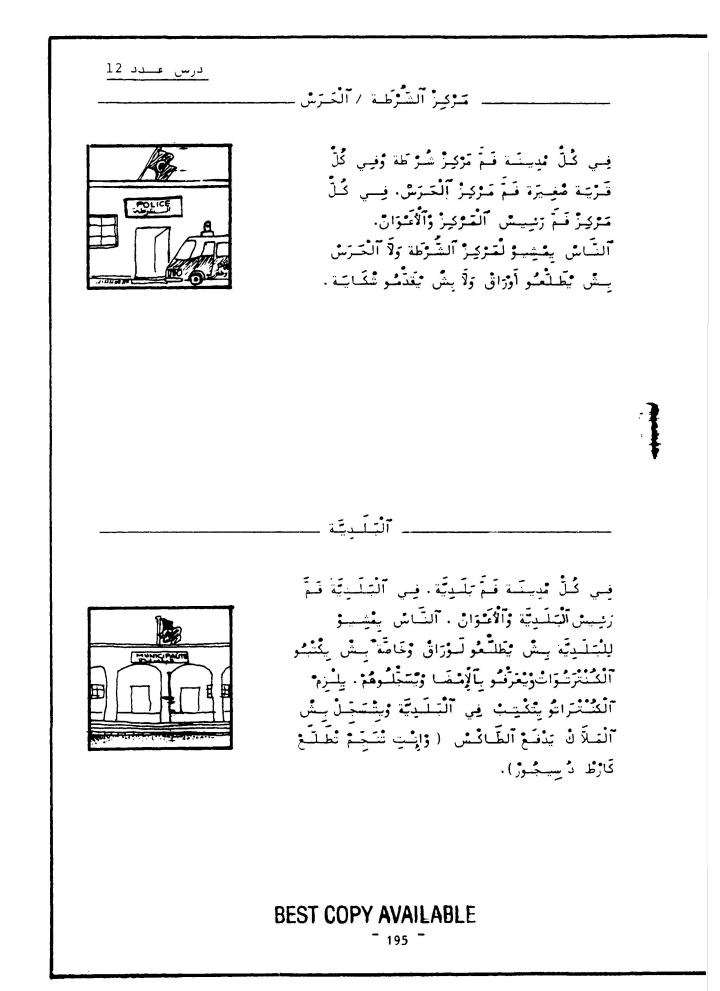
4 - مُنْسِينْ تَبَاخُو أَتُنَسْتَسِيُونَ ( شُهَادِةً عَمَلُ ) ؟

5 - وِينْ يَكْتِبْ ٱلْكُنْتَرَاتُو مْعَ ٱلْمُدَلَّانُ ؟

6 ـ قَدْاش تُغْمُدُ ٱلْكَارْطْ بِشْ تَخْضِرُ ؟

7 ـ وَقَشَاشٌ بِلْرُمِكْ تُجَدَّدُها؟

2 ـ عُـ لاً شْ ؟



lesson	12
--------	----

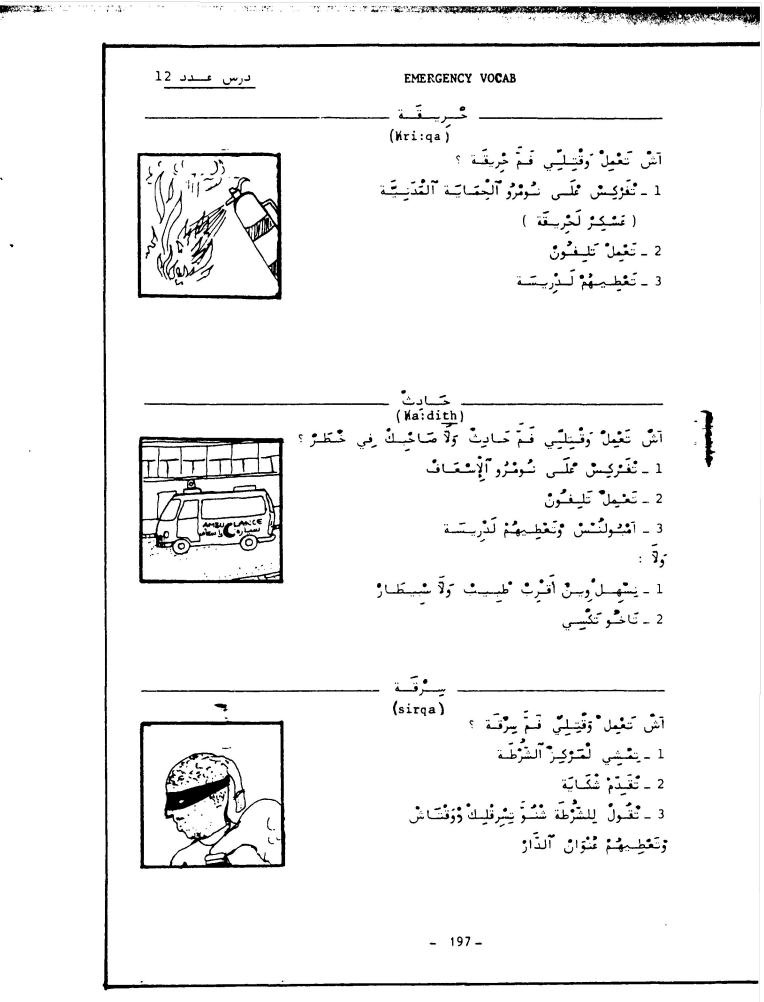
markiz ishshurTa/ilWaraS

Fi: kull mdi:nā fāmmā markiz <u>sh</u>urTa w-fi: kull qaryā S<u>gh</u>i:ra fāmmā markiz ilħaraS. fi: kull markiz fāmmā rai:s ilmarkiz w-ilā3wā:n. innā:s yim<u>sh</u>i:w l-markiz i<u>shsh</u>urTa wāllā ilħaraS bi<u>sh</u> yTall3u: awra:q walla bish yqaddmu: shka:ya.

- ilbālādiyyā —

fi: kull mdi:nā fāmmā bālādiyyā. f-ilbālādiyyā fāmmā rai:s ilbālādiyyā w-ilā3wā:n. innā:s yim<u>sh</u>i:w l-ilbālādiyyā bi<u>sh</u> yTall3u: lawra:q w-xa:Satan bi<u>sh</u> yiktbu: ilkuntra:tuwā:t w-y3arrfu: b-ilimdha: w-ysājjlu:hum. yilzim ilkuntra:tu: yitktib f-ilbālādiyyā w-yitsājjil bish ilmāllā:k yādfā3 iTTa:ks ( w-inti tnājjim iTTalla3 ka:rT du siju:r).

- 196 -



درس عــدد 12 Questions 1 - آشَ تَعْمِيلُ وَقَبِلِّي فَمَّ خُرِيقَة ؟ 2 - آش تعمل وقيتلي ماحيك يتجترع جرع خطير ؟ 3 - آش تعمل وقيتيك ماخبك يعمل حادث ؟ 4 - آشٌ تَعْلِمِلْ وَقُبْسَلِّي فَمَ سِرْقَهَ ؟ 5 - شُنَوْنُوْشُرُوَاتْ آلتَلِغُونَ آلْهَامِمَينَ؟ - 198 -

درس عـــد ـ 12

EMERGENCY CLOSSARY

English -Transliteration Arabic ijri:wli: Help ! إجريوليسي Sa: Wbi: 3mal Wa:dith My friend had an صاحب غمل حادث accident My friend is hurt Sa: Mbi: madhru:b ضامجيسي مضروب My friend is injured Sa: Wbi: majru: W صاخبس مَجْرُوع A serious wound jur# xTi:r جرح خطير صَاحبْ دَمَّو قَاعِدٌ بِنْبِرْفَ My friend is bleeding Sa: Wbi: dammu: qa: 3id yinzif Where is the nearest wi:n agrib Tbi:b ? ويت أقر البيت ؟ doctor ? وين أقرب شيطار ؟ Where is the nearest wi:n agrib Sbi:Ta:r ? hospital ? أطلب أمت لينس Call an ambulance uTlub ambuluns أُطْلُبْ تَبَاكُسِي Call a taxi uTlub taksi: Call the neighbors 3ayyiT 1-ijji:rā:n لم للجيران تَوَ سُومُ رُو ٱلتَلِغُلُونَ مُتَعَ عَ Hhat's the hospital's shnuwa nu:mru: ittāli fu:n mta:3 phone number ? iSSbi:Ta:r ? سطاري The house is on fire famma Wri:qa f-idda:r لقَمة فِلْ ٱلدَّارْ Call the firemen 3ayyiT 1-ilkimā:yā ط للحماتة ألمدنت ilmādāniyyā (3askir laWri:qa) عَسْدُ لَحْ سَعَّة ) what's the firemen phone shnuwwa nu:mru: مَرُو ٱلْحِمَايَة ٱلْمَدَنِيَة ، number ? There's a thief in the famma sa:riq إرق فسى آلدار house f-idda:r Call the police 3ayyiT 1-ishshurTa وَ نَوْسُرُو ٱلذَّ سُونَ مُتَاعً آل What's the police phone shnuwwa nu:mru: ittālifd:n number ? mtā:3 ishshurTa ? سر قية A theft sirqa

\_ 199 \_

درس عــدد 12 GRAMMAR : Point 1 : Request, Command, Obligation And Advice mā:dā:b .... ----( Would like )\_\_\_\_\_\_ mā:dā:biyyā ā:nā: mā:dā:bi:k inti mā:dā:bi:h huwwa hiyyă mā:dā:bi:hà: mā:dā:bi:nā: aMnā: mā:dā:bi:kum intu:mã ma:da:bi:hum hu:ma . 1 verb + ..... mā:dā:b.., + verb Example : مَسَاذَابِسَ يَعْشِبِي لْغُرّانْسَبَا mā:dā:biyyā nímshi: l-fra:nSa مآذابيك تُشرُب حاجة بآردة mā:dā:bi:k tushrub Ma:já bā:rdā . 2 مَاذَار... + عَلَى + تَعَافَرُهُ ma:da:b...+ 31a: + object mā: dā: biyyā 31ā: māshyā 1-fra. مَسْبَيَة لْغُرّانْت mā:dā:bi:k 3lā: Va:jā bā:rdā مَسَاذَابَسِكُ عُلَسى حَاجَبة تِسَارُدَة \_\_\_\_ ( Must, Need, Should )\_\_\_\_\_ la:zim/yilzim..... ā:nā: yilzimni: inti yilzmik yi ....: huwwa hiyyā yi ziuma: alinā: · 11zimna: yilzimkum intu:mã hu:mā yilzimhum - 200 -

درس عــدد 12 NB. The word 'y' is used interchangeally with to convey obligation (ulizim) (yilzim) 1 . إِنْتِ مُرِيضٌ يَسَاسِرُ بِلْزُمِكُ تِمْسَنِي لِلطِّبِيبُ 2 . أَنْتِ مُرَيض يَاسِرُ لا زَمْ يَعْشِى لِلطَّبِيبَ 1. inti mri: dh yā: sir yilzmik timshi: :-iTTbi: b 2. inti mri: dh yā: sir lā: zim timshi: l-iTbi: b NB. In the case of the example (la:zim/yilzim) ... بلزف. or بلزم. means "should" ( above ) rather than "must" ( command or obligation) Example : inti tā: 3ib yilzmik tā:xu: ra: الله تَاخُو رَاحَة. jinti tā: 3ib yilzmik tā:xu: ra: الم "can convey the meaning of "need " لأَزَمْ / يَلْزَمْ .... NB. Example : يِلْزِسْنِي لَحَمْ عَلَوُشْ وْبَتَرْشَ خُضْرَة بِسْ نَطَيِّبْ كُسْكُسِي بْنِينْ. yilzimmi: 1Mam 3allu:sh w-barsha xudhra bish nTayyib kusksi: bni:n VERB PAST + VERB PAST Maqq... ā:nā: Maqqni: mshi:t inti Maqqik mshi:t huwwā Maqqu: msha: hiyyā Maqqha: mshā:t alinā: Maggna: mshi:nā: intu:mã Maqqkum mshi:tu: hu:mā msha:w Maqqhum \_ 201 \_

<sup>01 2</sup> 

l

ľ

درس عــد 12 GRAMMAR : Point 2 : THE POSSESSIVE There **THE** 3 ways of expressing the possessive in Tunisian Arabic. I. THE JUXTAPOSITION OF NOUNS : Object + Name of possessor . س : کتّـاب شکُون ؟ Example : Q: ktā:b shku:n ? ج : كُتَّـابْ مُخَمِّمٌ. A: ktā:b mukammid The feminime objects are pronounced differently in that they generally take an [i] vowel on their penultimate consonant and their final[t]' \_\_ ' is pronounced. س : كَرَّاسِة شْكُونْ ؟ Q: karra:sit shku:n ? Example : ج : كَرَّاسِة عْلِبِي . A: karra:sit 31i: <u>تعريبن</u> : 1 . كَرَّابِيةْ شْكُونْ ؟ (QAP) 2 . قُـلَمْ شْكُونْ ؟ 3 . شتِ يل أو شكرون ؟ 4 . كُتْسَابْ شْكُنُونْ ؟ 5 . شِيفُونِهُ شَكُونَ ؟ 6 . مُسْقَالِةً شَكْونَ ؟ 7 . بسيبرو شكرون ؟ 8 . كُرْسِى شْكُونْ ؟ 9 . طَـاوِلْـة شْكُونْ ؟ 10 . قَسْمَ شَكْون ؟ - 203 -

درس عــدد 12 mtā:3) FORM " ("mtā:") عُتَّاعً II. THE A. Definite article + object + • • name of possessor (mta:3) Example : س : مُتَاعٌ شَكُونُ القَبْلَمُ ؟ Q: mtā:3 shku:n ilqlam ? ج : ٱلْقَلْمُ مُتَاعً ٱلْهَادِي. A: ilqlam mtā:3 ilhā:di: (SC) تمريس : Ask questions and provide answers using the following information. 1 . ستيلو / دْجُونْ س : ..... ؟ ····· 2 . دَارْ / لِنْدَة س : ..... ؟ .... ج : .... 3 . آليبيرو / أَلْمُعَلِّمُ س : .....؟ ج : ..... 4 . أَلْغُلُوسْ / ٱلْقَهْوَاجِي س : ..... ج : .... 5 . ٱلْبِيتْ / مُنْصُفْ وْرِضَا س: .....؟ ج : ..... 6 . ٱلْكَرْهْبَة / نَعِيمَة س : .....؟ ج : ..... 7 ، ٱلْكَاش / . إِمَالَة س : ..... چ ؛ ..... 8 . آلكرسي / لَمْيَة س : .....؟ ح : ..... - 204 -

درس عبيدد 12 Β. mta:3 فتتساع SUFFIX i: mtā:3 mtā:3 ik • <u>U</u> ٠, mtā:3 u: mta:3 ha: mtā:3 na: mtā:3 kum mtā:3 hum Example : س : مُتَاع شَكُون ٱلْكَرْهْبَة ؟ ? ? Q: mtā:3 shku:n ilkarhba A: mtā:3i: ج : مُتَـاعِـي. (QAP) <u>تمریـن :</u> س : مْتَـاعْ شْكُونْ ٱلدَّارْ ؟ ( آنَـَا ) <del>ج</del> : ... س : مْتَاغ شْكُونْ ٱلْقُلْلَمْ ؟ ( هُدُومَ ) ج : ... س : مُنّاغ شُكُون ٱلْكُنْتْرَانِدُو ؟ ( هِسَيّ ) ۔ س : مُتّباغ سُكُونُ ٱلْبِسِيرُو ؟ ( هُسوَّ ) ••••• \* æ س : مُنَّاع شُكُون آلْيَسَبُورَاتُ ؟ ( أَحْنَا ) •••••• ÷ <del>,</del> • س : مُتَاع نُكُون ٱلتَصَارِر ؟ ( إِنْتِ ) ं ह س : مُتَّاع مُكُون لَوْرَانَ ؟ ( إِنْشُومَ ) - 205 -

درس عبيدت 12

## III. THE POSSESSIVE ADJECTIVES :

The possessive adjectives are suffixes that are attached to objects to convey possession. These suffixes have 4 forms that vary according to themending of the object.

mefter an object ending in a consonant

Object	Suffix	Object
ktā:b ktā:b ktā:b ktā:b ktā:b ktā:b ktā:b ktā:b	i: ik u: hā: nā: kum hum hum	

Examples: ktã:b, bã:b, kã:s, qlam, Sa:Wib, etc.

2. After an object ending in a long vowel

Object	Suffix	Object
kursi kursi: kursi: kursi: kursi: kursi: kursi:	yyā	کنر

Examples: 🐄 sbi:dri:, ma:SSu:, si:ga:ru:, bā:qi:, etc.

-

\_ 206 \_

110

3. After a feminine object ending with consonant + consonant and final [a]

'	+ c + a		
Example T	ساحیتیة	، کَرْهْـبَـة ، صَ	منسفة

mānshfā, karhba, Sa:Kba

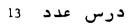
Object	Suffix	Object
Sa:Nib Sa:Nib Sa:Nib Sa:Nb Sa:Nb Sa:Nb Sa:Nb	ti: بــــــــــــــــــــــــــــــــــــ	مَـادِـــــــــــــــــــــــــــــــــــ

4. After a feminine object ending in a long vowel, a consonant and a final [a]'a---' ----v: + c + a Example :

	0		-	
2	يسمَة، ذ	<.	· ·	
xdimā.	kri:mā,	ini	: nā	
xdima,	kr1:ma,	jni	na	

Object	Suffix	Object
jni:n jni:n jni:n jni:n jni:n jni:n jni:n	اti: اtik لنــــــــــــــــــــــــــــــــــــ	

دد 12	درس عب
	-
	تمريــن :
	The whole class interviews the students one by one
	1 . آش إسبيك ؟
	2 . قَبدالش عُمَرِكَ ؟
	3 . وِيَــنْ دَارِكْ ؟
	4 . وِينْ تُسْكُنْ عَايِلْتِكْ ؟
	5 . أَشْ إِلَيْمُ مَاجِبْتِكْ / مَاحْيِبَكْ ؟
	6 . وِينْ جَـاتْ دَارِكْ ؟
	7 . آش إِسْمُ بُعَلاً دِكْ ؟
	· 8 · لِسَّكُونُ تَبْعَثُ جَوَابِتَاتِكُ؟
	9 . شُنُو لُونْ عِينِيكَ ؟
	10 ، بْقَدَّاشْ شْرِيتْ مْنْقَالْتِكْ ؟
	تمريس: : (TD)
	Change these sentences using possessive adjectives 1 . ٱلدَّارُ هَـذِي مُتَـاعِي.
	<ol> <li>٢ - ١ - ٢٠ معدي مساعي.</li> <li>٢ - ١ - ٢ - ٢ - ٢ - ٢ - ٢ - ٢ - ٢ - ٢ -</li></ol>
	2 · البارد مت معالية . 3 · البدار متاعكم شعبيرة .
	<ul> <li>۲۰۰۰ میکندم معیدر۰۰۰</li> <li>۲۰۰۰ آلیدار کیلیر۰۰۰</li> </ul>
	<ul> <li>٢٠ ١٩ ١٠ ٢٠ ٢٠ ٢٠ ٢٠</li> <li>٢٠ ١٩ ٢٠</li> <li>٢٠ ٢٠</li> <li>٢٠</li> <li< td=""></li<></ul>
	<ul> <li>٥ إسم العرا ميدون</li> <li>٥ أَلْكُمَرْهُبَة مُتَاعً عُليهي فِي ٱلْقَارَاحُ مُتَاعُو.</li> </ul>
	<ul> <li>٥ - الشرهبة مناع عليهي قبي العاراج مناعو.</li> <li>٦ - ٱلْمُنْسَقَـالَة مُتَاعَ صَالَحْ مُكَشَّرَة .</li> </ul>
	<ul> <li>٢ . المسلحانة مناع صالح مدسرة .</li> <li>8 . ٱلْغَطَّوتَة مُتَاع قَاطَمَة فِي دَارْ مَحْمُودْ.</li> </ul>
	9 . ٱلجنبينة متتاغ ٱلهادي وٱلجنبينة مناغ متمود تحدًا تعضمُة.
	10 . ٱلْبُدلاً دُمَّتَاعْنَدًا بْعِيدَة مِنْ هُونِدِي.
	- 208 -



E.

شنُوَّ هَيئة السَّلاَم؟

هَيْئَة السَّلاَم الأَمَرِيكِيَّة مُنَظَّمة تَوَّ مَوْجُودَة فِي 65 بِلاَد أَسِّسْهَا دَجُونُ كِندِي عام <sup>1961</sup> و بدات تِخْدِم فِي تونس من عام <sup>1962</sup> . هَيْئَة السَّلاَم يَخْدِم فِيْنَ تَحَقِّق ثَلاَثَة أَهْدَافُ:

أَتْعَاوِنْ الْبُلْدَانْ النَّامِيَة على تَكْوِينْ البِدَّ الْعَامْلَة المُخْتَصَّة إلى تَحْتَاجِلْهَا
 ثَعَرِّفْ الشُعُوب الأُخْرَى على الْحَضَارَة الأمريكيَّة و

تعرّف الشّعب الأمريكي على حَضَارات الشُعُوب الأخرى.

و بش تْحَقِّقْ الأَهْدَافُ هَذِي تْجِيبْ هَيئة السَّلام لتونس مُتَطَوَّعين بَعْمَلُو سُطَاجْ يِتْعَلَّمُو فيه العَرَبِيَّة و بعد يِتْوَزَّعُو في كُلّ جِهَاتْ البلاَدْ بِشْ بِخْدْمُو مع مُؤَسَّسَاتْ حُكُومِيَّة في مَجَالاَتْ الْفَلاَحَة و التربيَة المُخْتَصَّة و تَعْلِيمْ لاَنْقَليزِيَّة و التنمية الرِّيغِيَّة وغيرْهَا مِالمَجَالاَتْ. الخِدْمة تْدُومْ عامين وَ بعد برجع الْمَطَوَّعْ لأمريكيا و يْعَوَّضُو متطوّع جديد.

Lesson 13

shnuwwa hay'it issa.a:m?

hay'it is the ilamari: kiyya munadhdhma tawwa mawju: da fi: 65 bla:d assisha: dju:n kinidi: 3a:m 1961 w bda:t tixdim fi: tu:nis min 3a:m 1962. hay'lt issala:m tixdim bish tMaqqiq thla:tha ahda:f :

- 1. t3a:win ilbulda:n inna:mya 31a: takwi:n ilyidd il3a:mla ilmuxtaSSa
  illi: tawta:jilha:,
- 2. t3arrif ishshu3u:b luxra: 31a; ilMdha:ra ilamri:kiyya, w
- 3. t3arrif ishsha3b ilamari:ki: 31a: Madha:ra:t ishshu3u:b luxra:.

w bish thaqqiq lahda:f ha:di: tji:b hay'it issala:m iltu:nis miTTaw3i:n ya3mlu: STa:j yit3allmu: fi:h il3arabiyya w ba3d yitwazz3u: fi: kull ji:ha:t ilbla:d bish yixdmu: m3a mu'assasa:t Muku:miyya fi: maja:la:t ilfla:Ma w-ittarbya ilmuxtaSSa w ta3li:m ilangli:ziyya w-ittanmya irri:fiyya w ghi:rha: m-ilmaja:la:t. ilxidma tdu:m 3a:mi:n w ba3d yarja3 ilmuTTawwa3 l-ama:ri:kya: w-y3awwdhu: miTTawwa3 jdi:d.

- 5

SID DES FRONTIERES	الدرابع العات للدرالية
طَلْبَ تَأْشِيرَة بِطَاقَهُ إِقَامَهُ	
DEMANDE DE VISA_CARTE SEJOUI	२
-	
Prénom L	ſ
Prénom du Père Nom du Grand Père	الاب الجد (ن م
Sexe: Féminin 💽 😾 Etat Matrimonial	لةالدنية ١ بنسية
السينة الشهر اليوم ليل Année ليل Dote de Noissonce Jour	<u> </u> <u></u> چالولادة
013 Lieu de Naissance	انالولادة
Adresse en Tunisie	نوان بتونس المملما الما
Profession en Tunisie	ىنة بتونىن
014 Lieu nais père	ان ولادة الغيب
Nationalité du père	سيته
Nom et Prénam de la mêre	ا <b>ولقب الأم</b> عدالالادق
	يدارودن نولادة الأم
Notionalité de la mêre	سيتها
المربعة الجواز للما الما الما الما الما الما الما ال	ة تسليم جوازالسفر أ <u>لما المالي</u>
Nom et Prénom du Conjoint	مولقب الزوج
Nationalité du Conjoint	سبنه
Durée de Séjour	ةالاقامة
المريد شوعة حداسة عدى شيالة من المعالي المسالة من	بالاقابة
Nombre d'Enfants	دالابناء
Enfants de moins de 16ans	لمغال لدين لميتجاوز سنهم 16هاما
	'سم
	نالولادة بتونس مالخارج
	بالخارج سم بالخارج
Dote de Naissance Lieu en Tunisie T diétronger E	انالولادة بتونس
6 Jour Prince I I I I I I I I I I I I I I I I I I I	ن الوردة
Dote de Naissance	نالولادة بتونيد
Fort d le	

<u>le</u>	sson 14
	LESSON 14
A.	OBJECTIVES
	By the end of the lesson students will be able to:
	<ol> <li>Give and get information about professional background, present situation and future plans</li> <li>Recognize and establish work relationships with supervisors and counterpart</li> <li>Give and get information about academic background, qualifications and future plans</li> </ol>
В.	. CONTENTS
	1. Theme: Professional and Academic Background and Work Relations
	2. <u>Grammar</u> : a. <u>Point 1</u> : Relative Pronouns b. Point 2: PREPOSITIONS
C.	MATERIALS NEEDED
	1. Visual Aids: a. a plan of an agricultural office
	b. a picture of a farm, a farmer
	- 212 -
	226

2.27

BEST COPY AVAILABLE - 213 -

lesson 14

I

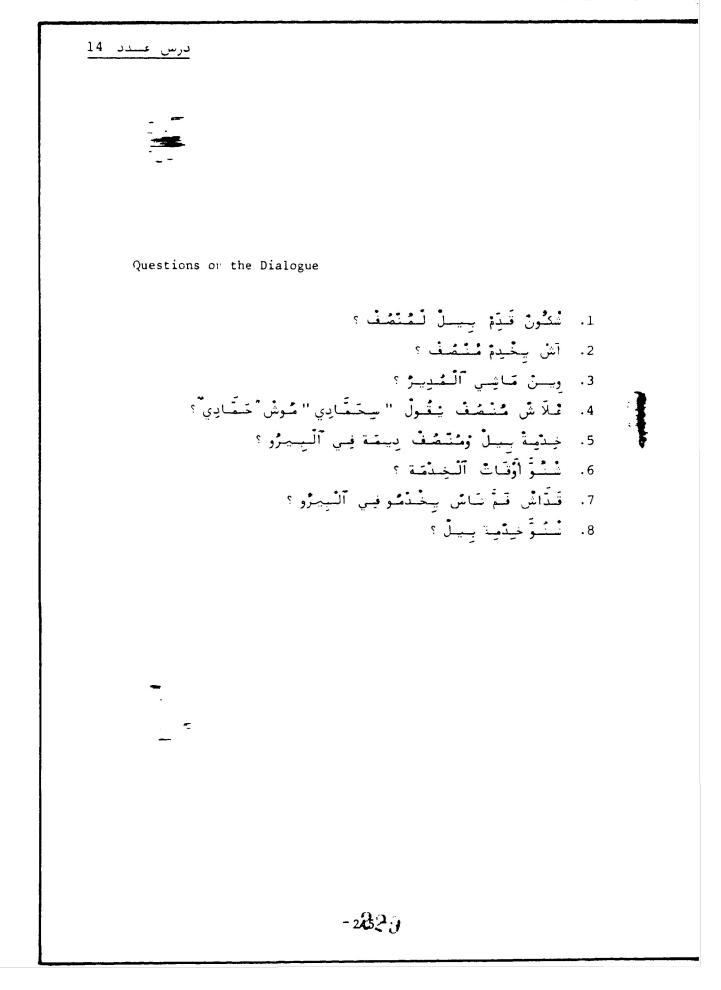
Í

\_\_\_\_\_

uwwil nha:r f-ilxidmā

ilmudi:r	:	Sbā:M ilxi:r
munSuf	:	nha:rik zi:n si-Mamma:di:
ilmudi:r	:	nqaddimlik bi:l zāmi:lik ijjdi:d illi: bi <u>sh</u> yixdim m3a:k
		hizzu: ya3mil du:ra f-ilbi:ru: w-yit3arrif 31ā: innā:s
		ā:nā: 3andi: ijtimā:3 m3a il-P.D.G. yilzimni: nim <u>sh</u> i:
		tāwwāin <u>sh</u> a:lla ghudwā nitqa:blu: yā: bi:l w-nitkādd <u>th</u> u:
		31ā: ilbarnā:mij mtā:3ik
munSuf	:	Ma: <u>dh</u> ir si-Mamma:di:fāmmā: <u>sh</u> Ma:jā uxra: twaSSi: 31i:hā: ?
ilmudi:r	:	lā: Māttā <u>sh</u> āyyfi:lāmā:n
Bill	:	bisslā:mā Mamma:di:
munsuf	:	"si-Mamma:di:" mu: <u>sh</u> "Mamma:di:"mudi:rnā: S3i:b yā:st
		w-il-P.D.G. aS3ib minnu:bā:hi: hā;dā: ilbi:ru: mtā: nā:
		illi: bi <u>sh</u> nixdmu· fi:h
Bill	:	ilxidmā di:mā f-ilbi:ru: ?
munSuf	:	muk <u>th</u> ir ilwaqt n3addi:wu:h ilbarra m3a ilfāllā:Mi:n
Bill	:	bā:hi:w- <u>sh</u> nuwwā āwqa:t ilxidmā ?
munSuf	:	f-i <u>shsh</u> tā: nixdmu: m-i <u>thth</u> mānyā l-ma: <u>dh</u> i: sā:3a
		w-m-iththlā:thā l-issittāthmānyā swā:yi3 kā:n nha:r
		ijjim3a w-issibt nuSS nha:r barkw-f-iSSi:f "siunsu:ni:k"
		m-issab3a l-ma: <u>dh</u> i: sā:3a
Bill	:	w-ilbi:ru: illi: bijnābnā: shku:n fi:h ?
munSuf	:	fā:righkā:nit fi:h sikriti:ra lā:kin tāwwā mā: 3a:di <u>sh</u>
-		hnā:
Bill	:	qadd <b>ā:<u>sh</u> fāmmā nā:s yixdmu: hnā: ?</b>
munSuf	÷.	thmānyā m-innā:szu:z 3assā:sāw-shi:fu:rmāgāzi:ni:
		zu:z mur <u>sh</u> di:nmuhāndisw-ilmudi:rw-bi:k inti wālli:nā:
		tis3ahayyā:nqaddmik li:hum
Bill	:	hayyā:

- 214 -



درس عبدد 14 ۔ آش تِـخْـدِمْ٢۔ (? a:sh tixdin) 1. mu3allim/mu**يَّ**ا / مُعَالِمَة / مُعَالِمُهِمَ مُسَاغ مِسْخَالِيْ مِنْ ذِهْبِ مُعَالَمَة / مُعَالَمَة / مُعَالً mu3allmi:n (teacher) سُرَبْسَى / سُرَبْسَة / سُرَبْصَنْ (educator-s) مُرَبْسَة / سُرَبْسَة / ustā:d/ustā:dā/asa:tda (teacher-s) أُسْتَاذً / أُسْتَاذَة /أَسَاتُذَة 2. murshid/murshda
 .2 مُرْشَدَة فِيلاً حِيتَة / مُرْشَدِبْ فِيلاً حِتِّيقَ مُرْشَدِبْ فِيلاً murshdi:n xabi:r/xabi:ra تَسِيرُ فِلاً حِيَّية / خُمَرَا فِلاً حَيَّينُ xubara: (specialist=s) سُهَنْدِسْ / مُهَنْدْسَة / مُهَنْدُسِينْ muhāndis/muhāndsā/muhāndsi:n (engineer-s) ـــــ ويـــن تِـحَـدِمْ ٢ ــــــ (wi:n tixdim ?) 1. مَكْسَبْ / مْكَاسَتْ 1. maktib/mka:tib (school/schools) ma3hid/ma3a:hid (institute/lycée) مُعْسَهَدْ / مُعَاهِدْ مَرْكُرْ / مَرَاكُرْ markiz/mara:kiz (center-s) 2. بيمرو / بيمروات الفلاحة 2. bi:ru:/bi:ruwā:t flā:Ka di:wa:n ... (office/agricultural office) ٱلْبَرَ مِلْسِيرُو مْعَ ٱلْغَلَّا حِينَ ilbarra m3a ilfāllā:Mi:n (out with the farmers) ــــــوقْـتَـاش تِيخْـدِمْ؟ــ (waqta:sh tixdim ?) bikri: (early) f-ilwaqt qadd qadd/b-idhdhabT فِي ٱلْوَقْتْ قَدَّ قَدَّ لَهُ (exactly on time) (i)mmaxmir (late) مُسْخَسَر نهار كامل nha:r ka:mr1 (all day) nuSS nha:r (half a day) ئص نهار حَتَّى أَ مـڻ ــ min (from) ...... Watta: 1- (until)...... 216 -234

درس عــدد 14 خِدْمُتَكْ بَافْيَة؟ (xidmtik ba:hya?) أُخْلُصُ / خَللاً صَ (xidmtik ba:hya?) ku:njiyā:t Sla:3a/3uTla صَلاً عَة / عُطَلَة (salary) (holidays) tājrbā/xibro شَــاكْ / شِيكَاتْ <u>shā:k/shi:kā:t تَجْرَبَة / خِبْرَة </u> tājrbā/xibra (experience) C - 217 -

-----

درس عدد 14 عندي مُشكُل آش بلزمني نَعمل ؟ السمى نانسى، تَوَّ عندى عام ملى بديت نخدم في تُونس، نخدم في مَركز ْ ۰ĭ مِتْخَلّْغين ذِهْنِيًّا. نَاعْدَة نْقَرِّي في لَوْلاَد لكن ما عنديش زَمِيل ولاّ زَميلة تُونْسِيَّة بِخَدِم معايَ. بعد ما نُرَوَّح لَوْلاَد بش يَرْجعُو كيف ما كانو. آش نَعْمل؟ إسمى إريك. نخدم في مركز متخلَّفين ذهنيًّا. شُغْتُ إليَّ المُعَلَّمين يَضُرُّبُو • 2 لَولاد و حَبِّيت نْغَهّْمُهُمْ إِلَيَّ الضَّرْبْ موش طَرِيعَة بَاهْيَة لَكِن لولاد ما بيغهمُو إلاَّ بالضَّرب. آش نَعمل ؟ إسمي برندة. نِخدم مُرشدَة فِلاَحِيَّة مع دِيوَان تَربِية المَاشِيَة. حَضَّرت بَرْنَامِجْ الْخِدْمَة لكن المدير متاعى دِيمَة يَعُلِي بِشْ نِمْشِيوْ نْزُورُو الفَلاَّحِينُ مَع بْعَضْنَا على خاطِرُ ما إنَّجْمَشْ نِمْشِي وَحْدِي لكن المدير عَنْدُو بَرْشَ إِجْتِمَاعَاتْ و قَلِيلْ وِبِن يَجِي لِلْبِيرُو. آش نَعْمِلْ؟ ، ، إسمى دُجَافٌ، نخدم في بيرو متاع فلاَحَة. زَميلي ما يحبِّش خدمتُو و يجي مَّخُرْ. عَندُو الْحَقّ على خاطر عندو برش خدمة لكن يُخْلُص شُويَّ. زَميلي ما يُخْرُجْشْ مْعَايَ لِلْفَلاَّحِينِ و ديمة يْكَلّْمْنِي كَيِنُو الْدِيرْ مْتَاعِي. أش نَعمل؟ تمرين : GROUP DISCUSSION A group discussion between teacher and students ذمت قبل ولاً لاً؟ آش خدمت؟ 2 . آش بش تَعْمَلُ بعد السَّطَاج؟ - 218 -

lesson 14	
Problem Solving (PS)	
	<b>5</b> 2 (1 )
3andi: mu <u>sh</u> kul. ā: <u>sh</u> yilzimni: m	na3mii :
l. ismi: Nancy. tāwwā 3andi: 3a:m milli:	bdi:t nixdim fi: tu:nis.
nixdim fi: markiz mitxallfi:n <b>d</b> ihniyya	
ilāwlā:d lā:kin mā: 3andi:sh zāmi:l w	· ·
yixdim m3a:yā. ba3d mā: nrawwa∦ ilāwla	ā:d bi <u>sh</u> yarj3u: ki:f mā:
kā:nu:. ā: <u>sh</u> na3mil ?	
2. ismi: Eric nixdim fi: markiz mitxallf:	i:n dihniyyān. <u>sh</u> uft illi:
ilmu3allmi:n ya <u>dh</u> rbu: il <b>āwlā:</b> d w-Mabb:	· · · · · · · · · · · · · · · · · · ·
i <u>dhdh</u> arb mu: <u>sh</u> Tari:qa bā:hyā lā:kin	ilāwlā:d <u>mā: yifhmu: illā:</u>
<u>b-idhdharb</u> . ā: <u>sh</u> na3mil ?	
3. ismi: Brenda. nixdim murshdā filā:Ņiy	yā m3a di:wā:n tarbiyyit
ilmā:shyā. Maddhirt barnā:mij ilxidma	
di:mā yqulli: bi <u>sh</u> nim <u>sh</u> i:w nzu:ru: i	lfāllā: <b>Mi:</b> n m3a b3a <u>dh</u> na:
31a: xa:Tir mā: innājjim <u>sh</u> nim <u>sh</u> i: wā	Mdi: lā:kin ilmudi:r 3andu:
bar <u>sh</u> a ijtimã:3a:t w- <u>qli:l wi:n yji:</u>	lilbi:ru:. ā: <u>sh</u> na3mil ?
4. ismi: Jeff. nixdim fi: bi:ru: mtā:3 f	lā:Na, zāmi:li: mā: vNihhish
xidmtu: w-yji: mmaxxir. 3andu: il¥aqq	·
lā:Kīm yuxluS shwāyyā. zāmi:li: mā: y	
w-di:mā ykāllimni: kāyinnu: ilmudi:r	
	—
Pattern Practice (PP)	
l. tāwwā 3andi: + time adverbial + milli	: + verb in the past (since)
2. mā: + verb/adj + illā: + noun/adj/adv	
3. qli:1 + wi:n + verb in the present	(seldom/rarely)
4. 3andu: 11 <b>Ma</b> qq	(he is right)
5. kāyin + object pronoun - 219 -	( as if + pronoun)

•

درس عبندد 14 إَشْ قُرِيتْ / سُنُو إِخْتِمَامِكْ ؟ (ā:sh qrīt/shnuwwā ixtiSaSik?) psi:ku:lu:ji:/ innāfs(psychology) پْسِيكُولُوجِــي / عِلْــمْ ٱلنَّفْـسْ سُوسْيَولُوجِيسِ / عِلْسَمْ الإجْتِمَاغُ (sociology)su:syu:lu:ji:/Jilm ilijtimā:3 مُسْلُسومُ سَيَاسيَة (Sciences politiques) 3ulu:m siyā:siyyā عُـلُـومْ إِقْبَصَادِيَة ( Sciences economiques ) 3ulu:m iqtiSa:diyyā tārbyā muxTaSSa (Education speciale) إِخْتِصَاصْ / إِخْتِصَاتْ (n) ixtiSa:S/ixtiSa:Sit (specialty-ies) مُخْتَضَ / مُخْتَصَّة / مُخْتَصِّه (adj) muxTaSS (specialized) muxTaSS fi: ..... (specialized in ....) مُخْتَصْ فِي حَسَاتُ اللَّهُ \_\_\_ویــن قریـــن؟\_\_\_ ( ? wi:n qri:t) māktib/mkā:tib مَكْتِبْ / مَكَاتِبْ madrsa/mda:ris مَدْرْسَة / مُدْارِش لِسِسِي / لِسِسِيَاتُ - كُلَّا حُ. li:si:/li:siyā:t - kullā:j jā:m3a/jā:m3a:t (university-ies) قانغة / قانعاتُ madrsa/mádā:ris 3ulyā: (hig' astitute-s) مَكْرْسَة / مَدَارِسُ عُلْبَا قَداش مِنْ عَامَ قُرِيتَ؟ ــ (qadda:sh min 3a:m qri:t ?) shhā:dā/shhā;yid شْهَادَة / شَهَايِدُ (degree-s) ۔ المُسْتَبَوَى ilmustāwā: (level) ilibtida:i: (elementary) ا. آلسِيرْيام (issi:zyā: 1. آلٍ بْتِدَائِسِي 2. الدِيْنِيْلُومُ iddi:plu:m i<u>thth</u>a:nawi: (secondary) 2. آلشَّانتوي 3. ليسنش / بيتريز عند il3a:li: (higher) 3. العاليس mitri:z دُكْتُورًا بِ المَوْخِلَةِ الثَّالَيْهُ duktura:h ilmar¥la iththā:lthā (Masters) دكت ورا، دولية duktu:ra:h dāwlā (Ph.D) نْخَرْجْتْ عَامْ ـــــــ txarrijt 3a:m .... (Igraduated the year ...) بِشْ نُكَمِلْ قْرَابْتِي (I will continue my education) ballth/abla:th (research) تخت / أختات imtiWa:n/imtiWa:nā:t (exam-s) إستحان / إستحانات injak (to succeed) njā:k (success) (n) لَجَاعُ (v) المُجَاعُ (n) - 220 -

603

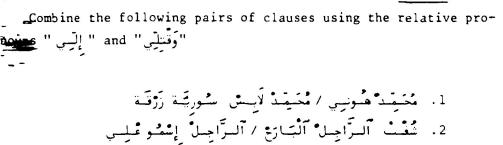
درس عسدد 14 (QAP) تمريـ<u>ن</u> : ا مَسَازَالُ ا Answer using 1. تُسريت كَرْش 15 وَلَا لَا ؟ 2. كَعَلْتُو ٱلسَّطَاجُ وَلا لا ؟ 3. شخّابُو كْرَاوْدْيّارْ ؟ 4. فديت يخدم وَلَا لا ؟ .
 .
 .
 .
 .
 .
 .
 .
 .
 .
 .
 .
 .
 .
 .
 .
 .
 .
 .
 .
 .
 .
 .
 .
 .
 .
 .
 .
 .
 .
 .
 .
 .
 .
 .
 .
 .
 .
 .
 .
 .
 .
 .
 .
 .
 .
 .
 .
 .
 .
 .
 .
 .
 .
 .
 .
 .
 .
 .
 .
 .
 .
 .
 .
 .
 .
 .
 .
 .
 .
 .
 .
 .
 .
 .
 .
 .
 .
 .
 .
 .
 .
 .
 .
 .
 .
 .
 .
 .
 .
 .
 .
 .
 .
 .
 .
 .
 .
 .
 .
 .
 .
 .
 .
 .
 .
 .
 .
 .
 .
 .
 .
 .
 .
 .
 .
 .
 .
 .
 .
 .
 .
 .
 .
 .
 .
 .
 .
 .
 .
 .
 .
 .
 .
 .
 .
 .
 .
 .
 .
 .
 .
 .
 .
 .
 .
 .
 .
 .
 .
 .
 .
 .
 .
 .
 .
 .
 .
 .
 .
 .
 .
 .
 .
 .
 .
 .
 .
 .
 . 6. فيطرِّبَ وَلاَ لا ؟ 7. تَبُو وَقُبْ غَشًا ؟ 8. غَمَلُتْ بَرْشَ شَحَابْ تُوَانْسَهَ ؟ 9. مشيت وللسيت ؟ 10. تَـوَّ خُبِرِيفُ ؟ ماعادش (mã: 3a:dish) ( no more / not any more ) ماعادش ١ : عَنْدَتَ سُكَرُ وَلاً لاً ؟ A: 3andnā: sukkur wāllā lā: ? ب : لا مَاعَادِشْ عَنَّا سُكُّرْ. B: lá: mā: 3a:dish 3andnā: sukkur A: tnājjim tsāllifni: <u>sh</u>wāyyā فَعَدُو سَنَ A: tnājjim tsāllifni: <u>sh</u>wāyyā flu:s ? ب : مَسَاعَسَادِشٌ عَنْسَدِي حَسَتَّى فُرَنْ كَMatta: frank، عنادِشْ عَنْسَدِي حَسَتَّى فُرَنْ كَMatta: frank مَاعَادِشْ ( no longer / not any longer ) A: fa: Tma mā: zā: lit tuskun ? : فَاطْمَة مَازَالِتْ تَسْكُنُ فَالْ ؟ fi: zaghwarn ? ب : لاَ مَسَا عَسَادِشْ تُسْكُنُ فِسِي رَغْـوَانْ. B: lā: mā: 🖣a:dish tuskun fi: zaghwa:n ا : سَدِكْشْ سَيْقَارُو ؟ A: 3andiksh si:ga:ru: ? ب : لا مَاعَادِشْ نِتْكَبْك. B: lā: mā: 3a:dish nitkāyyif - 222 -

じつい

<u>^ ~ ...</u>

<u>درس عسد</u>د 14 POINT 1 : GRAMMAR : RELATIVE PRONOUNS I. إنْــي يُعْــي ( Who / m ) 1. إلْــي ( Who / m ) (illi:) Examples : أَلْسُرَاجِسُ إَلَيْسِ قَاعِدْ عَالِمِينَ بَسَابًا hilli: qa: 3id 3allimi:n ba:ba: أَلْسُرَاجِسُ irra: jil w-ilmra: illi: آلسرَّاجِسلُ وَٱلْسُمَرَا إِلَيْ يَحَاوُ ٱلْبَسَارَةِ بِخْدَمُو مُعَايَ jā:w ilbā:ra¥ yixdmu: m3a:yā (That / Which ) المسير .2 Examples : نُسْكُنْ فِسِ ٱلسدَّارْ إِلَيِي بِجْنَبَ ٱلْحَانَتُوتْ (nuskun f-idda:r illi: bijnāb شُمُوَ إِلَيْسِي مُوشٌ عَاجْبِكْ ؟ il Ma:nu:t shnuwwā illi: mu:sh 3a:jbik ? ( Whoever / Whatever ) 3 المسي Examples : أَعْصِلُ إِلَيِي تَحْمِبُ تَتَخِبُمُ تَقَامِلُ إِلَيِي تُحِبُ a3mil illi: tWib tnājjim tqa:bil illı: t¥ib ('That' in reported speech ) .4 عَلِي قَالُ إِلَي مُحَمِّدُ مَا يُحِبِّشُ يُحِي. 31i: qa:1 illi: muMammid mā: ykibbish yj🙀 ٱلْمُحْدِيرْ قَالِتِي إلَيْي ٱلْمَرْنَامِينَ مُتَاعِي بَاهِينَ إِلَيْ الْتِي أَلْمَرْنَامِينَ مُتَاعِي بَاهِين ilbarnā:mij massi: ba:hi: II. وقي<u>ت آ</u>لي (When) (waqtilli:) Examples : تَوَ تَعْمَلِكُ تَلِيغُونَ وَفَيتِلِي سُوصِلُ لِلدَار tāww ta3millik tālifu:n شُعْتْ عْلِس كَتْنْتِلْتِي مْشْبَتْ لِلسُوق waqtilli: tu:Sil l-idda:r shuft 31i: waqtilli: mshit l-issu:q - 224 -

(SC)



ىريىن :

3. آنا وصلت للدار / عِنَى فِي ٱلدار
4. آلعِيلاً مْقَابُلَة ٱلْمُرْشِي / ٱلعِيلاً مْتَاعْناً
5. مُشِيت لِلْحَانُوت / ٱلْحَانُوت مُسَتِرً
6. ألدرش كُمِل / ٱلدَرْش عُدَد 13
7. آلاً سْتَاذ خَرَج مِلْقَسَم / ٱلتَّلاَ مُذَة خَرْجُو
8. مُشِيتُو زُرْتُو عْلِي / عَلِي كَان مُرِيضُ
9. نُحِبَ ٱلطَّاحِين / ٱلطَّاحِين مُوش حَارً
10. تُعَدِرُ العَامِين / ٱلعَارِمِين مُوس مَارِيسُ

GRAMMAR : POINT2:

## PREPOSITIONS

Most prepositions have more than one use and meaning depending on the context they are part of and the collocational meaning they carry. Most prepositions refer to direction in space, time, action and participation (i.e. who is the agent and who is the recipient, is there a one-way action or a two-way participation). Example :

> I am talking to Mohamed I am talking with Mohamed

1. آتا ننگیلم فی محمد
 2. آتا ننگیم منبع محمد

There is a one-way action (ā:nā: nkāllim fi: mukammid)
 There is a two-way involvement (ā:nā: nitkāllim m3a mukammid)

- 225 -

ا. مِنْ : ( From ) أَنَّا مِنْ سُوسَة (<u>min</u>) (ā:nā: min su:sā) مِنْ عَنْدُ (From a person) جَانِسي جُوَاتِ مِنْ عَنْدُ أَضِي. (jā:ni: jwā:b (min 3and) min 3and ummi (nistannā: fi:k m-issba: ۲) نِسْتَتَى فِيكَ مِالصَّتَاعَ. (Since ) (maa) 2. مُعَة : ( tith ) مُشِيبَتْ لِغْتَرَانْسَا مُعَ صَاحْبِي (mshi:t 1-fra:nSa m3a Sa: Mbi:) two-way participation بشكلم فيع محمد. (nitkāllim m3a muMammid) (ishshā:k yji: <u>m3a</u> المَشْهَرَ أَلَشْهَرَ time (by) ixxir ishshhar) المُشَاكُ يُجِي مُعَ إِخِرَ الشُّهَرَ (shuftu: <u>m3a</u> ittis3a أَلَص**ّلحَ السَّلحَ أَلَصَّلحَ أَلَصَّلحَ (b**abuttu: about ) mtā:3 iSSbā:M) ( To ) مُشِيبَتْ لَدُارِي / قُلْتْ لَمُحَمِّدَ بِشْ بِعْشِ (mshi:t 1-da:ri) : ـنــ : .3 <u>(۱-)</u> (xdimnā: 1-iSSbā: ) ( Till ) خَدِمْنَا لِلصِّبَاعَ (3andi: li:k hdiyyā) ( For ) عَنْدٍى هُدِيَّة لِسِيكُ (nitqa:blu: <u>gh</u>udwa <u>f</u>-ilqahwa) التَّهَدُوَة فِسِي ٱلْقَهَدُوَة (fi:4) Space (in) فِسِي : (nitqa:blu: <u>gh</u>udwa <u>f</u>-ilqahwa) Time يَتْقَابُلُو غُدُوة فِسِي ٱلْغُشِيَّة (nitqa:blu: ghdwa f-il3shiyya) (31i: f-ilmāktib) Space (at ) عُلِي أَلْمَكْتِبْ (nābdā:w ilxidmā تَبْدَاوُ ٱلْجِدْمَة فِي ٱلشَّمَنْيَة مُتَاعَ ٱلصَّبَاعِ Time (nābdā:w ilxidmā one-way action (To) نَكَلُّمُ فِسِي مُحَمِّمًا. (nkāllim <u>fi:</u> mu∦ammid) (31a:) 5. عَلَى : (on) Space (سَّتِيلُو عُلَى ٱلطَّوْلَة (issti:lu: 31ā: iTTa:wla) Other ٱلْقَبَّهُوَة عْلَمِي حْسَبَابِسِي (ilqahwa 31ā: ¥sā:bi:) (nitkällmu: <u>31ā:</u> نِتْكَلُّمُو عُلَي ٱلْمُشَاكِرُ فِي ٱلْخِدْمَةِ Subject (about) ilmāshā:kil f-ilxidmā Direction (To) دُورْ عَلَيْمِينْ (du:r <u>3</u>alli:mi:n) Direction (By) تْعَبِدَيتْ عْلَمِي سُوسَة وَقَبْلِلِّي مُشِيتْ لِصْفَاقِتْس (bi:3 iddillā:3 <u>b</u>-ilki:lu:) يَبِيعُ فِنِي ٱلبِدَلاَ : (bi:3 iddillā:3 <u>b</u>-ilki:lu) Means تَنْبَحْمُ تِعْشِس لِفْتَرَانْسَا بَالْبَطُو (tnājjim timshi: l-franSa) b-ilbaTTu:) (Manner (before an adverb بتكلُّم بِالعُبُونُ / بُصَوَرُ بِٱلعُبْدَا (yitkāllim <u>b</u>-ilqwiyy) NB. Notice that some preposition like على في فسي مس are kept as they are in front of a noun without a definite article and are reduced to only their first sounds when in front of a noun with a definite article. - 226 -

32 درس عــدد 14 <del>مرب\_ن</del> : Fill in the blanks with the appropriate preposition يسسن، فسبع، تسبع، بسب 1. عليي يعشِ للخدمة مسم ألكار. .2
 .2 3. عَنْدِي مَوْعِدْ ...... .4 بِشْ نِفْشِ ... ٱلْمَرْشِ ... آلمَتْ ... شيريت زربية --- أميي 6. حُطْ ٱلْكَاسَ ... ٱلطَّاوْلَة. بقشت جنواب خوي ومترطو. .8 جِيتْ ــــ سُوسَة ٱلْبَارَحْ. 9. تُنَجَمْ تِمْشِي .... أَلُمُ انْيَا ... أَلَطَبَ ازَة. 10. جَاتَنِي كَارُطْ پُوسُطَالْ \_\_\_ صَاحْيِي. 11. نُشْرُبُ ٱلْقَهْرَة محمد ٱلْحَليبَ. 12. بِآلْغَرْبِي تِكْتِبْ ... ٱللِمِينْ ... ٱللِّمِينْ 13. يَسْلُزُمِكُ يَتْتَعَدّى \_\_\_\_ أَوْرُوپَ بِسْ يَعْشِي \_\_ أَمَرِيكْيَا 14. أَغْسِلْ وِجْبِهكْ \_\_\_\_ ٱلصَّابُونُ وْحُكْ يِسَبِّيكْ \_\_\_ آلدُيْتِيغْرِيسُ 15. مَنْبِدِي إِجْتِمَاعُ .... ٱلْمُدِيرُ .... ٱلْعَشِرَة. - 227 -24 i

Lesson 14 SUPPLEMENTARY DIALOGUE (SD) قريني بالأنتليز مباح الخير برندة فاطمة نهارك زين...فَاشْ تَقْرَى؟ برندَة كْتاب بِالأَنْقْلِيزْ...ما فْهِمْتُوشْ...وَقْتَاشْ بِشْ تْقَرّْيْنِي بِالأَنْقْليز؟ فاطمة ما انْجْمش بر ندة علاش ؟... هَاكُ تَتْكَلُّم بالأنقليز ! فاطمة صحيح نتكلُّم بِالأنثليز آمًا وَقَتِلِيٌّ قُرِيتْ في الجَامِعَة ما برندة تْعَلّْمْتَشْ كَيْغَاشْ نْقَرِّي لَنْثْلِيز ...هَذَاكَ موش إِخْتِصَاصِي مَّالَة شُنُوَّ إخْتصاصكْ؟ فاطمة خَذِيت شُهَاداًة في عِلْم النَّغْس وندة في شُنُوً؟ واطمة بي الپسيکولوجي برندة و قدّاش من عام قريت؟ فاطمة أربعة سنين بر ند ة وین ؟ فاطمة في جَامعة وسْكَنْسَنْ و إنْتَ؟ برند آناً حَبِّيَت نَكَمِّل قَرايتي لكن ما نجّمتش ... بديت نِخدم بعد فاطمة ما خذيت الباكالورياً... و بش تَرْجَعْ لِلْجَامْعَة وَلَاً لا؟ برندة ظَاهِرْلِي ماعادِشْ انَّجَّمْ تَوَّ فاطمة خسارة \_\*\*\*\* \_\_\_\_ بر ندة مَّالة تَوَّ شْكُونْ بش يْقَرِّينِي بالأنڤليز؟ فاطمة عندي صَاحِبتِي تُونسِيَّة أُسْتَاذَة متَاع أنقليز توَّ نَكَلّمها و برندة نتأل بالمى . فاطمة - 228 -



\_\_\_\_

Supplementary Dralogue (SD)

qarri:ni: b-ilāngli:z

fa:Tma	:	Sbā:W ilxi:r brinda
Brenda	:	nha:rik zi:nfā: <u>sh</u> taqra: ?
fa:Tma	:	ktā:b b-ilāngli:zmā: fhimtu:shwāqtā:sh bish
		tqarri:ni: b-ilāngli:z ?
Brenda	:	mā: innājjim <u>sh</u>
fa:Tma	:	31ā: <u>sh</u> ?ha:k titkāllim b-ilāngli:z !
Brenda	:	SMi:M nitkāllim b-ilāngli:z ā:mā: waqtilli: qri:t
		f-iljā:m3a mā: t3allimti <u>sh</u> ki:fā: <u>sh</u> nqarri: ilāngli: <b>2</b> .
		ha:da:ka mu: <u>sh</u> ixtiSa:Si:
fa:Tma	:	mā:lā <u>sh</u> nuwwā ixtiSa:Sik ?
Brenda	:	x¢i:t <u>sh</u> hà:dā fi: 3ilm innâfs
fa:Tma	:	fi: <u>sh</u> nuwwā ?
Brenda	:	f-ilpsiculu:ji:
fa:Tma	:	w-qaddā: <u>sh</u> min 3a:m qri:t ?
Brenda	:	4 sni:n
fa:Tma	:	wi:n ?
Brenda	:	fi: jā:mi3t Wisconsin w-inti ?
fa:Tma	:	ā:nā: Mābbi:t nkāmmil qra:yti: lā:kin mā: nājjimti <u>sh</u>
-		bdi:t nixjim ba3d mā: x#i:t ilbakalu:ryā:
Brenda	:	w-bi <u>sh</u> tarja3 l-iljā:m3a wāllā lā: ?
fa:Tma	7	<u>dh</u> a:hirli: mā: 3a:di <u>sh</u> innājjim tāwwā
Brenda	:	xSa:ra
fa:Tma	:	mā:lā <u>sh</u> ku:n bi <u>sh</u> yqarri:ni: b-ilāngli:z ?
Brenda	:	3andi: Sa:Wibti: tu:nsiyyã ustā:dā mtā:3 āngli:z tāww
		nkällimhä: w-nqullik
fa:Tma	:	bā:hi:

- 229 -

درس عبدد 14		
SOME TUNISIAN PROVERBES :		
الحبينظ وأشرك	.1	
بَسَارَكَ اللَّسَبُهُ فِسِي مَسَنْ خَبِدِمْ خِسَدْمَة وَتَقْتِضْهَا	. 2	
صَنْعِية بُسُوة لا يُعَايَرُوه	.3	
خِيدْمِةْ ٱلنَّهَارُ مَافِيهَا عَارُ إِلِيِي يُحِبُّ إِلِيلُو يَسْهِرْ اللِّبِلْ بْكُلُو.	. 4	1
إِلِيتَي يُحِبُّ إِلِّلَه يَسْهِرْ ٱللِّبِل بْكُلُو.	. 5	Ţ
1. alfidh w-utruk		
2. ba:rakalla:hu fi: min xdim xidmā w-tqinhā:		
3. San3it bu:h lä: y3a:yru:h 4. xidmit innha:r mä: fi:hā: 3a:r		
5. illi: yMibb illillu: yashir illi:1 b-kullu: .		
- 230 -		

Ì

	į	4	1
1	-	-	4

Lesson 15 ملاة الجمعة مَا يَكُ السَّلاَم وَ عَلَيْكُمُ السَّلاَمُ وَ رَحْمَةُ اللهِ وَ بَرَكَانُهُ براهيم وين مَاشِي؟ ما يك الْبُومْ جِمْعَةٌ مَاشِي نْصَلِيٍّ...مَاكِشْ تِسْمَعْ فِي الْقُرْآنْ جَاي براهيم مِالجَّامَعْ؟ نسِيت إِنَّ اليوم الجَمعَة ... ديمة تمشى للجَّامَع؟ ليك خَمْسَة مَرَّات في النَّهَار و مَلاَة الجُمْعَة. و إِنت دينة تمشي <u>امیم</u> للكنيسيَّة ؟ لا ... مانم شي كان مراة في الجُمْعَة ... نهار لَحَد مايك عُنرِي ما دخَلتْ لِكْنِيسِيَّة براهيم و أَنَّا عمري ما دخلت لْجَامع مايك إِذَا كَانْ تُحْبِ إِنَّجِمُو نِمْشِيو نْزُورُو جَامَعُ الزِّيتُونَة نهار لَحَد براهيم اتْنَجّْم تمشى مُعَايَ تشوف الكنيسيَّة قبل ما نمشيو لِلجَّامع مايك لا مَيْسَالش ... إنشالله مَرَّة أَخْرَى براهيم اللهُ أَكْبَرْ...اللهُ أَكْبَرْ... المؤذن الآذَانْ بْدَا يِلْزِمْنِي نِمْشِي إِنْشَالُهُ عَلَاةً مَعَبُولَةً...هَكَاكَ تْقُولُو؟ براهيم مايك َرَحَمَّ مَعْوَمُونَ إِيَّى...وَلَا تَعْبَلُ الله...و آنَا بِلْزِمْنِي ذَتُولُ عْلِينَا وْعلى جَمِيع براهيم المو منين. - 232 -A ...

	9	
-		
	6	<u>Sla:t ijjim3a</u>
Mike	:	āssālā:m
bra:hi:m	:	wā 3alāykum āssálā:m wā raķīmātu alla:h wā barakā:tuhu
Mike	:	wi:n mā: <u>sh</u> i: ?
bra:hi:m	:	ilyu:m jim3a mā: <u>sh</u> i: nSalli:mā:ki <u>sh</u> tisma3 f-ilqurā:n jā:y m-ijjā:mā3 ?
Mike	:	nsi:t illi: ilyu:m jim3adi:mā tim <u>sh</u> i: l-ijjā:mā3 ?
bra:hi:m	:	xamsā marra:t f-innha:r w-Sla:t ijjim3a w-inti di:mā tim <u>sh</u> i: l-ilkni:siyyā ?
Mike	:	lā:mā: nim <u>sh</u> i: kā:n marra f-ijjim3anha:r la <b>k</b> ad 🖂
bra:hi:m	:	3umri: mā: dxalt l-kni:siyyā
Mike	:	w-ā:nā: 3umri: mā: dxalt 1-jā:mā3
bra:hi:m	:	idā: kā:n tMib innājjmu: nim <u>sh</u> i:w nzu:ru: jā:mā3 'izzi:tu:nā' nha:r laMad
Mike	:	tnājjim tim <u>sh</u> i: m3a:yā t <u>sh</u> u:f ilkni:siyyā qbāl mā: nimshi:w l-ijjā:mā3
bra:hi:m	:	lā: māysā:li <u>sh</u> in <u>sh</u> a:lla marra uxra:
ilmuaddin	:	alla:hu akbarallahu akbar
bra:hi:m	:	il <b>ā:</b> #ā:n bdā: yilzimni: nim <u>sh</u> i:
Mike	:	in <u>sh</u> a:lla Sla:t maqbu:lāhākkā:kā tqu:lu: ?
bra:hi:m	:	iyywāllā tqabbil alla:hw-ā:nā: yilzimni: nqu:l
		311:nā: w-31ā: jmi:3 ilmu:mni:n.
-	Ę	

- 233 -

درس عــدد 15 Questions on the dialogue : روين مَاشِي ابْرَاڥِيمْ ؟ 2. قَدَاش مِنْ مَرَة بِغَشِي لِلجَامَع ؟ .3 ويسن يغشِي مَاتِكُ نُمَارُ لَحَدْ ؟ 4. فَلاَش مَايَك مَايعُن مِلاَ مَعْ عَام مُ .5 دُخَلُشٍ مَايَكُ لَجَامَعُ قُبَرًا ؟ .6 دُخَلُسُ ابْرَاهِيمْ لِكْنِيسِيَّة تَبْتَلُ ؟ 7. آش بِـش تَعْمَلُو ابْرَاهِـم وْمَالِكْ نْهَارْ لَحَدْ ؟ 8. بِـشْ يِعْشِيـوْ يْرُورُو ٱلْكَنِيسِيَّة وَلَا لا ؟ 9. إِنَّتِ تِعُشِي لِلْكَنِيسِيَّة نْهَارْ لَحَدْ ؟ 10. زُرْسِشْ جَسَامَتُعْ قَبْسَلْ ؟ .- - **-**- 234 -248

درس عبندد 15

ľ

(GD)	
	تمريين :
The discussion between teacher and students.	
<ol> <li>آش تسغية لمدونيس تراش ألعتام فيسي شونيس ؟</li> </ol>	
<ol> <li>.2</li> <li>آش تتعشيل وني راس ألعتام في أميريكيتا ؟</li> </ol>	
2. اش تسعيمكنو ويني راس العنام ويني المريدين :	
ā: <u>sh</u> ta3mlu: fi: ra:s il3a:m fi: tu:nis ?	
ā:sh ta3mlu: fi: ra:s il3a:m fi: āmāri:kyā: ?	
	•

- 236 -

and the

<u>درس عــدد 15</u>

— <u> </u>	Political Vocabul	ary	
Politics	(issiyā:sā)	السِتْسَاتَة	
Country (ies)	(bla:d/bulda:n)	بِيلَا ڈ / بُـلْدَانْ	
State (s)	(dāwlā/duwāl)	دَولَــة / دُول	
Gouvernment (s)	(Nku:mā/Nuku:mā:t)	حْدَكُومَة / حُكُومَاتْ	
President (s)	(rai:s/ruāsā:)	رَئِيتِ / رُوَسَتَا *	
Ministrer (s)	(wzi:r/wuzra:-wizra:)	۔ وزیــــر / وَزَرَا،	
Ministry (ies)	(wza:ra/wza:ra:t)	- وزارة / وزارات	
The house of rep	presentati <b>ves</b> (mājlis innuwwā:b)	مجليس ألسواب	
Parliament	(ilbarlamā:n)	ٱلْبَرْلَحَانْ	
Election (s)	(ilintixa:b/intixa:bā:	آلٍ نيخَابُ / آلٍ نيخَابًا <sup>ت</sup>	1
Party (es)	(hizb/akzā:b)	حَسَرْب / أَحْسَرَاب	*
Law (s)	(qa:nu:n/qawā:ni:n)	قَـاندُونْ / قَـوَانِينْ	
Speech (es)	(xiTa:b/xiTa:bā:t)	خِطَابْ / خِطَابَاتْ	
Economy	(iliqtiSa:d)	آلإ قبيت صاد	
Crisis	(āzmā/āz(à)mā:t)	أَزْمَتُهُ / أَزْمَتُكُ	
Unemployment	(ilbTa:la)	آ <b>لب</b> ظ ل	
Middle <b>E</b> ast	(i <u>shsh</u> arq ilawSaT)	ٱلبَّتْ ةَ، ٱلأَبَّةُ بْسَط	
Foreign policy	(issiyā:sā ilxa:rijiyyā)	الستاسة الخارجية	
War (s)	(Marb/M(u)ru:b)	<u>ت</u> ث / د. <b>ب</b>	
		- ),	

(GD)

A Group discussion between teacher and students about the situation in the Middle-East.

- 237 -

---- Socio- Cultural Vocabulary -

ٱلْمُجْتَمَعَ / ٱلْمُجْتَعَاتُ Scherty (ies) (ilmujtāmā3/a:t) ٱلشَّقَافَة / ٱلشَّقَافَ Culture (s) (iththaqa:fā/:t) ٱلْحَضَارَة / ٱلْحَضَارَاتُ Civilization (s)(ilMadha:ra/:t) ٱلْبِعَادَاتُ / ٱلتَبَعَالِيدُ Tradition / Customs (il3a:dā:t/ ittāqa:li:d) آلأ خسلاق (iläxlä:q) Behavioral norms مْحَافِظ / مُحَافظة / مُحَافظين Conservative (muMa:fidh/a/i:n) Role (s) (dawr/adwa:r) دور / أدوار جيد / آجتار Generation (s) (ji:1/ājyā:1) The old generation (ijji:l ilqdi:m) - الجميل ٱلقديم - ٱلجَسِلْ ٱلجَدِيدُ آلتُرَاثُ آلتَاريخُ ألاً سُلْ The new generation (ijji:1 ijjdi:d) (ittura:th) Folklore (itta:ri:x) History (ilaS1) Origin فيقير / فيقيرة / فتقراع Poor (fqi:r/a/fuqara:) فْسَنِي الْفُنِية / أَغْنِيتَا Rich (ghniyy/a/aghniya:) (ilMayā:t/iddinyā:) Life

## (GD)

تصريان :

A Group discusion between students and teacher : شَنْسُوَ وَضَعْ ٱلْنَسْسَ فِي تُونِيسُ وَفِي أَمْرِيكُتْ ؟

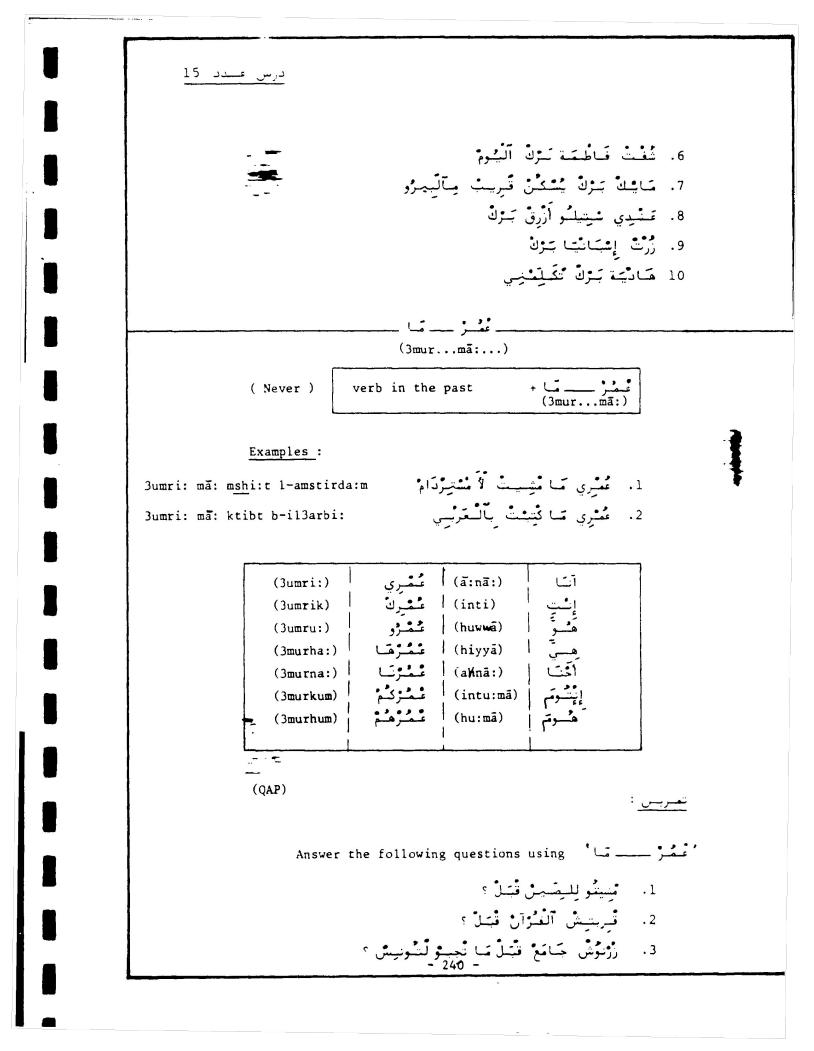
shnuwwa wadh3 innsā: fi: tu:nis w-fi: āmāri:kyā: ?

- 238 -

TANK THE CONTRACT OF A DARK THE PARTY AND A DARK

درس عــدد\_ 15 ... کَـانْ / مَـا ... کَـانْ ... kā:n/ mā:...kā:n..... (kā:n) 1، کار ( only ) كَانْ عْلِى عَنْدُو كَرْهْبَة kā:n 31i: 3andu: karhba كَانْ مُحَمَدْ جَا لِلْخِدْمَة kā:n muliammid jā: 1-ilxidmā كَانْ فَاطْمَة شْرِيضَة kā:n fa:Tma mri:dha 2. متا...كَانْ... ( only : except / no... but...) ضا+ Adverbal phrase + کان + (kā:n) (mā:) Object كَــانْ كُـوكَـا mā: fāmmā kā:n ku:kā: Subject + تَانَّ + Adjectival phrase + سَتَ (mā:) (kā:n) کًانْ فاطمة متسا mā: mri:dha kā:n fa:Tma Subject ، + تَانَّ + Verbal phrase + مَا (kā:n) (ma:) کَـانْ هَادِي مشمى 1 (ST) mā: mshā: kā:n hā:di: تعارينان Transform the following sentences using 'نَانْ and ' بَرْكْ ' Instead of 'مَا... كُانْ...' أراق برك من بنسليانيا. عليي بَـرْكْ يَجِي دِيمَـة بِـكْرِي. 3. كَنْدَى دِينَارُ بَرْكُ 4. أُمِّسي بَرْكُ فِني ٱلْعَايْلَة ٱلْكُلّْ بِعْشِي لِلتِّامَعْ. . 5. أَعْطِيبِنِي ٱلبِدِيسَارُ بَرْكُ. - 239 -

Per-



(FIB)

----

تمريين ؟

Fill in the blanks with the expressions prensented above.

بِلْزُصْكُ تِسْعَمَعُ ٱلْكِلْمَة حَصَدَ وَبَعَدْ تُعَاوِدُهَا.
 أَلْطَقْشُ سُخُونَ فِي تُونِسْ حَصَدَ فِي ٱلصَّحْرَا.
 أَلْضَقْشُ سُخُونَ فِي تُونِسْ حَصَدَ فِي ٱلصَّحْرَا.
 أَلْفَاقُدْ التَّوَانُسَة يَحِبُو ٱلْكُسْكَثِي .
 نُحِبُ آلْمَاكُلَة آلتُونُسِيَّة حَصَدَ الطَّاحِينَ.
 نُحِبُ آلْمَاكُلَة آلتُونُسِيَّة حَارَة.
 قُبْضُ تِسْكُرَة حَصَدَ وَتَعْدُ إِرْكِبْ فِي آلْكَانِ.
 قُبْضُ تِسْكَرَة حَصَدَ وَتَعْدًا إِنْحَانَة فَي آلْكَانِ.
 قُبْضُ تُعْمَعُونَ لِلْعُتَقَانِ اللَّحَطَة خَذِ حَدْ لُوَاجْ.
 مَنْ أَنْقُرْبُشْ حَصَدَ تَايَ حَصَدَة آعْلِيْنِ تَلْعَانَ أَنْتَقَاجَ.
 مَارَالْ بِحُرْنِ الْمَائِي لِلْمَعْطَة خَذِ حَدْ لُوَاجْ.
 مَارَالْ سُخُونَ.
 الطَّقُسْ مَازَالْ سُخُونْ.

- 242 -

Here and they want

درس عسدد 15

## SOME TUNISIAN PROVERBS

كُمانُ سُكتُ رَاكُ حَجْمِيتُ.
 كُملُ بُلاً دُوْرَطَالُهَا.
 كُملُ بُلاً دُوْرَطَالُها.
 إِلِي تُتَرَاهُ رَاكِبْ عُلَى فُرْكَة قُلَو مَبْرُوكُ ٱلْحْمَانْ.
 كمانُ ٱلْكُلاً مُومَنْ فُضَة يُكُونُ ٱلسُكَاتُ مِنْ نُعَتَبْ.
 كمانُ ٱلْكُلاً مُومَنْ فُضَة يُكُونُ ٱلسُكَاتُ مِنْ دَاخِعانُ.
 كمانُ مَزَيِّينْ مِنْ شُضَة يُكُونُ ٱلسُكَاتُ مِنْ دَاخِعانُ.

1. kā:n skitt ra:k Majji:t.

2. kull blā:d w-arTa:lha: .

3. illi: tra:h rā:kib 31ā: furka qullu: mabru:k ilMSa:n .

4. kā:n ilklā:m min fudhdha yku:n isskā:t min dhāb .

5. yālli: mzāyyin min barra shnuwwā Wwā:lik min dā:xil .

- 244 -